

BANK OF CHINA TURKEY ANONİM ŐİRKETİ

**31 MART 2020 TARİHİNDE SONA EREN ARA HESAP DÖNEMİNE
AİT SINIRLI DENETİM RAPORU,
KONSOLİDE OLMAYAN FİNANSAL TABLOLAR VE FİNANSAL
TABLOLARA İLİŐKİN DİPNOTLAR**

Ara Dönem Finansal Tablolara İlişkin Sınırlı Denetim Raporu

Bank Of China Turkey Anonim Şirketi Yönetim Kurulu'na

Giriş

Bank Of China Turkey Anonim Şirketi'nin ("Banka") 30 Mart 2020 tarihli ilişikteki konsolide olmayan finansal durum tablosu ile aynı tarihte sona eren üç aylık döneme ait konsolide olmayan kar veya zarar tablosunun, konsolide olmayan kar veya zarar ve diğer kapsamlı gelir tablosunun, konsolide olmayan özkaynaklar değişim tablosunun ve konsolide olmayan nakit akış tablosu ile önemli muhasebe politikalarının özetinin ve diğer açıklayıcı dipnotlarının sınırlı denetimini yürütmüş bulunuyoruz. Banka yönetimi, söz konusu ara dönem konsolide olmayan finansal bilgilerin 1 Kasım 2006 tarihli ve 26333 sayılı Resmi Gazete'de yayımlanan "Bankaların Muhasebe Uygulamalarına ve Belgelerin Saklanması İlişkin Usul ve Esaslar Hakkında Yönetmelik" ve Bankacılık Düzenleme ve Denetleme Kurulu tarafından bankaların hesap ve kayıt düzenine ilişkin yayımlanan diğer düzenlemeler ile Bankacılık Düzenleme ve Denetleme Kurumu ("BDDK") genelge ve açıklamaları ve bunlar ile düzenlenmeyen konularda Türkiye Muhasebe Standardı 34 "Ara Dönem Finansal Raporlama Standardı" hükümlerini içeren; "BDDK Muhasebe ve Finansal Raporlama Mevzuatı"na uygun olarak hazırlanmasından ve gerçeğe uygun bir biçimde sunumundan sorumludur. Sorumluluğumuz, yaptığımız sınırlı denetime dayanarak söz konusu konsolide olmayan ara dönem finansal bilgilere ilişkin bir sonuç bildirmektir.

Sınırlı Denetimin Kapsamı

Yaptığımız sınırlı denetim, Sınırlı Bağımsız Denetim Standardı (SBDS) 2410 "Ara Dönem Finansal Bilgilerin, İşletmenin Yıllık Finansal Tablolarının Bağımsız Denetimini Yürüten Denetçi Tarafından Sınırlı Bağımsız Denetimi"ne uygun olarak yürütülmüştür. Ara dönem finansal bilgilere ilişkin sınırlı denetim, başta finans ve muhasebe konularından sorumlu kişiler olmak üzere ilgili kişilerin sorgulanması ve analitik prosedürler ile diğer sınırlı denetim prosedürlerinin uygulanmasından oluşur. Ara dönem finansal bilgilerin sınırlı denetiminin kapsamı; Bağımsız Denetim Standartlarına uygun olarak yapılan ve amacı finansal tablolar hakkında bir görüş bildirmek olan bağımsız denetimin kapsamına kıyasla önemli ölçüde dardır. Sonuç olarak ara dönem finansal bilgilerin sınırlı denetimi, denetim şirketinin, bir bağımsız denetimde belirlenebilecek tüm önemli hususlara vâkıf olabileceğine ilişkin bir güvence sağlamamaktadır. Bu sebeple, bir bağımsız denetim görüşü bildirmemekteyiz.

Sonuç

Sınırlı denetimimize göre ilişikteki ara dönem konsolide olmayan finansal bilgilerin, Bank Of China Turkey Anonim Şirketi'nin 31 Mart 2020 tarihi itibarıyla konsolide olmayan finansal durumunun ve aynı tarihte sona eren üç aylık döneme ilişkin konsolide olmayan finansal performansının ve nakit akışlarının BDDK Muhasebe ve Finansal Raporlama Mevzuatı'na uygun olarak tüm önemli yönleriyle gerçeğe uygun bir biçimde sunulmadığı kanaatine varmamıza sebep olacak herhangi bir husus dikkatimizi çekmemiştir.

Mevzuattan Kaynaklanan Diğer Yükümlülüklerle İlişkin Rapor

Sınırlı denetimimiz sonucunda, ilişkide sekizinci bölümde yer verilen ara dönem faaliyet raporunda yer alan finansal bilgilerin sınırlı denetimden geçmiş ara dönem konsolide olmayan finansal tablolar ve açıklayıcı notlarda verilen bilgiler ile, tüm önemli yönleriyle, tutarlı olmadığına dair herhangi bir hususa rastlanılmamıştır.

Güney Bağımsız Denetim ve Serbest Muhasebeci Mali Müşavirlik Anonim Şirketi

A member firm of Ernst&Young Global Limited



Fatih Polat, SMMM
Sorumlu Denetçi

8 Mayıs 2020
İstanbul, Türkiye

**BANK OF CHINA TURKEY ANONİM ŞİRKETİ'NİN
31 MART 2020 TARİHİ İTİBARIYLA HAZIRLANAN ÜÇ AYLIK KONSOLİDE
OLMAYAN FİNANSAL RAPOR**

Banka'nın;

Yönetim merkezinin adresi : Esentepe Mahallesi Büyükdere Caddesi Tekfen Tower No: 209 Şişli-İstanbul
Telefon numarası : (0 212) 260 88 88
Faks numarası : (0 212) 279 88 66
Elektronik site adresi : www.bankofchina.com.tr
Elektronik posta adresi : contact@bankofchina.com.tr

Bankacılık Düzenleme ve Denetleme Kurumu tarafından düzenlenen Bankalarca Kamuya Açıklanacak Finansal Tablolar ile Bunlara İlişkin Açıklama ve Dipnotlar Hakkında Tebliğe göre hazırlanan üç aylık konsolide olmayan finansal rapor aşağıda yer alan bölümlerden oluşmaktadır:

- BANKA HAKKINDA GENEL BİLGİLER
- BANKA'NIN KONSOLİDE OLMAYAN FİNANSAL TABLOLARI
- İLGİLİ DÖNEMDE UYGULANAN MUHASEBE POLİTİKALARINA İLİŞKİN AÇIKLAMALAR
- BANKA'NIN MALİ BÜNYESİNE VE RİSK YÖNETİMİNE İLİŞKİN BİLGİLER
- KONSOLİDE OLMAYAN FİNANSAL TABLOLARA İLİŞKİN AÇIKLAMA VE DİPNOTLAR
- DİĞER AÇIKLAMALAR
- SINIRLI DENETİM RAPORUNA İLİŞKİN AÇIKLAMALAR
- ARA DÖNEM FAALİYET RAPORU

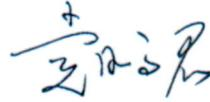
Bu raporda yer alan konsolide olmayan üç aylık finansal tablolar ile bunlara ilişkin açıklama ve dipnotlar Bankaların Muhasebe Uygulamalarına ve Belgelerin Saklanması İlişkin Usul ve Esaslar Hakkında Yönetmelik, Bankacılık Düzenleme ve Denetleme Kurumu (BDDK) mevzuatı, Türkiye Muhasebe Standartları, Türkiye Finansal Raporlama Standartları, bunlara ilişkin ek ve yorumlar ile Bankamız kayıtlarına uygun olarak, aksi belirtilmediği müddetçe bin Türk Lirası cinsinden hazırlanmış olup, sınırlı denetime tabi tutulmuş ve ilişikte sunulmuştur.



Bin CHEN
Yönetim Kurulu
Başkanı



Ruojie LI
Yönetim Kurulu Üyesi ve
Genel Müdür



Pengjun DANG
Yönetim Kurulu Başkan
Yardımcısı ve Denetim
Komitesi Üyesi



Özgür DALGIÇ
Yönetim Kurulu Üyesi ve
Denetim Komitesi Üyesi



Dalei DING
Genel Müdür
Yardımcısı



Fang LONG
Mali İşler ve Operasyonel
Kontrol Departmanı Direktörü



Elif GÜMRAH
Finansal Raporlama ve
Bütçe Planlama Müdürü

Bu finansal rapor ile ilgili olarak soruların iletilebileceği yetkili personele ilişkin bilgiler:

Ad-Soyad/Unvan : **Elif Gümrah** / Finansal Raporlama ve Bütçe Planlama Müdürü
Tel No : (0 212) 386 01 32

İÇİNDEKİLER

Birinci bölüm

Genel bilgiler

I.	Banka'nın kuruluş tarihi, başlangıç statüsü, anılan statüde meydana gelen değişiklikleri ihtiva eden Banka'nın tarihçesi	1
II.	Banka'nın sermaye yapısı, yönetim ve denetimini doğrudan veya dolaylı olarak tek başına veya birlikte elinde bulunduran ortakları, varsa bu hususlarda yıl içindeki değişiklikler ile dahil olduğu gruba ilişkin açıklamalar	1
III.	Banka'nın yönetim kurulu başkan ve üyeleri, denetim kurulu üyeleri ile genel müdür ve yardımcılarının, varsa Banka'da sahip oldukları paylara ve sorumluluk alanlarına ilişkin açıklamalar	1
IV.	Banka'da nitelikli pay sahibi olan kişi ve kuruluşlara ilişkin açıklamalar	2
V.	Banka'nın hizmet türü ve faaliyet alanlarını içeren özet bilgi	
VI.	Bankaların konsolide finansal tablolarının düzenlenmesine ilişkin tebliğ ile Türkiye Muhasebe Standartları gereği yapılan konsolidasyon işlemleri arasındaki farklılıklar ile tam konsolidasyona veya oransal konsolidasyona tabi tutulan, özkaynaklardan indirilen ya da bu üç yönetime dahil olmayan kuruluşlar hakkında kısa açıklama	2
VII.	Banka ile bağlı ortaklıkları arasında özkaynakların derhal transfer edilmesinin veya borçların geri ödenmesinin önünde mevcut veya muhtemel, fiili veya hukuki engeller	2

İkinci bölüm

Konsolide olmayan finansal tablolar

I.	Bilanço (Finansal durum tablosu)	3-6
II.	Nazım hesaplar tablosu	7
III.	Kar veya zarar tablosu	8-9
IV.	Kar veya zarar ve diğer kapsamlı gelir tablosu	10
V.	Özkaynak değişim tablosu	11
VI.	Nakit akış tablosu	12

Üçüncü bölüm

Muhasebe politikaları

I.	Sunum esaslarına ilişkin açıklamalar	13
II.	Finansal araçların kullanım stratejisi ve yabancı para cinsinden işlemlere ilişkin açıklamalar	14
III.	Vadeli işlem ve opsiyon sözleşmeleri ile türev ürünlere ilişkin açıklamalar	14
IV.	Faiz gelir ve giderine ilişkin açıklamalar	14
V.	Ücret ve komisyon gelir ve giderlerine ilişkin açıklamalar	14
VI.	Finansal varlıklara ilişkin açıklamalar	15
VII.	Finansal varlıklarda değer düşüklüğüne ilişkin açıklamalar	16
VIII.	Finansal araçların netleştirilmesine ve bilanço dışı bırakılmasına ilişkin açıklamalar	17
IX.	Satış ve geri alış anlaşmaları ve menkul değerlerin ödünç verilmesi işlemlerine ilişkin açıklamalar	17
X.	Satış amaçlı elde tutulan ve durdurulan faaliyetlere ilişkin duran varlıklar ile bu varlıklara ilişkin borçlar hakkında açıklamalar	17
XI.	Şerefiye ve diğer maddi olmayan duran varlıklara ilişkin açıklamalar	17-18
XII.	Maddi duran varlıklara ilişkin açıklamalar	18
XIII.	Kiralama işlemlerine ilişkin açıklamalar	18-19
XIV.	Karşılıklar, koşullu varlık ve yükümlülüklerle ilişkin açıklamalar	19
XV.	Çalışanların haklarına ilişkin yükümlülüklerle ilişkin açıklamalar	19
XVI.	Vergi uygulamalarına ilişkin açıklamalar	18-19
XVII.	Borçlanmalara ilişkin ilave açıklamalar	20-21
XVIII.	İhraç edilen hisse senetlerine ilişkin açıklamalar	21
XIX.	Aval ve kabullere ilişkin açıklamalar	21
XX.	Devlet teşviklerine ilişkin açıklamalar	22
XXI.	Kar yedekleri ve karın yeniden dağıtılmasına ilişkin açıklamalar	22
XXII.	Hisse başına kazançta ilişkin açıklamalar	22
XXIII.	İlişkili taraflara ilişkin açıklamalar	22
XXIV.	Nakit ve nakde eşdeğer varlıklara ilişkin açıklamalar	22
XXV.	Raporlamanın bölümlenmeye göre yapılmasına ilişkin açıklamalar	23
XXVI.	Sınıflandırma	23
XXVII.	Diğer hususlara ilişkin açıklamalar	23-24
XXVIII.	TFRS9 finansal araçlar standartına ilişkin açıklamalar	24-27
XXIV.	Cari dönemde geçerli olmayan önceki dönem muhasebe politikalarına ilişkin açıklamalar	27

Dördüncü bölüm

Mali bünyeye ve risk yönetimine ilişkin bilgiler

I.	Özkaynak kalemlerine ilişkin açıklamalar	28-30
II.	Kredi riskine ilişkin açıklamalar	30
III.	Kur riskine ilişkin açıklamalar	30-33
IV.	Faiz oranı riskine ilişkin açıklamalar	34-36
V.	Hisse senedi pozisyon riskine ilişkin açıklamalar	36
VI.	Likidite riski yönetimine ve likidite karşılama oranına ilişkin açıklamalar	36-40
VII.	Kaldıraç oranına ilişkin açıklamalar	41
VIII.	Menkul kıymetleştirme pozisyonlarına ilişkin açıklamalar	41
IX.	Risk yönetimine ilişkin açıklamalar	41-42
X.	Finansal varlık ve yükümlülüklerin gerçeğe uygun değeri ile gösterilmesine ilişkin açıklamalar	43
XI.	Başkalarının nam ve hesabına yapılan işlemler, inanca dayalı işlemlere ilişkin açıklamalar	43

Beşinci bölüm

Konsolide olmayan finansal tablolara ilişkin açıklama ve dipnotlar

I.	Bilançonun aktif hesaplarına ilişkin açıklama ve dipnotlar	44-50
II.	Bilançonun pasif hesaplarına ilişkin açıklama ve dipnotlar	51-55
III.	Nazım hesaplara ilişkin açıklama ve dipnotlar	56-57
IV.	Gelir tablosuna ilişkin açıklama ve dipnotlar	58-62
V.	Bankanın dahil olduğu risk grubu ile ilgili açıklamalar	63-64
VI.	Bankanın yurt içi, yurt dışı, kıyı bankacılığı bölgelerindeki şube veya iştirakler ile yurt dışı temsilciliklerine ilişkin açıklamalar	65

Altıncı bölüm

Diğer açıklamalar

I.	Banka'nın faaliyetine ilişkin diğer açıklamalar	66
II.	Bilanço sonrası hususlara ilişkin açıklama ve dipnotlar	66

Yedinci bölüm

Bağımsız denetim raporu

I.	Sınırlı denetim raporuna ilişkin olarak açıklanması gereken hususlar	67
II.	Bağımsız denetçi tarafından hazırlanan açıklama ve dipnotlar	67

Sekizinci bölüm

Ara dönem faaliyet raporuna ilişkin açıklamalar

I.	Banka yönetim kurulu başkanı ve genel müdürün ara dönem faaliyetlerine ilişkin değerlendirmelerini içeren ara dönem faaliyet raporu	68-69
II.	Banka hakkında finansal bilgiler ve değerlendirmeler	70

**BİRİNCİ BÖLÜM
GENEL BİLGİLER****I. Banka'nın Kuruluş Tarihi, Başlangıç Statüsü, Anılan Statüde Meydana Gelen Değişiklikleri İhtiva Eden Banka'nın Tarihçesi**

Bank of China Limited ("Ana Ortak"), 2011 yılında açılan Bank of China Limited Türkiye Temsilciliği aracılığıyla Türkiye'de temsilcilik faaliyeti göstermeye başlamıştır. Bankacılık Düzenleme ve Denetleme Kurulu ("BDDK") 'nun 2 Mayıs 2016 tarih ve 6880 sayılı kararı ile birlikte Bank of China Turkey Anonim Şirketi'ne ("Banka") Türkiye'de mevduat bankası kurması için izin verilmiştir. Banka'nın BDDK'dan kuruluş iznini alarak kurulmasını müteakip BDDK'nın 1 Aralık 2017 tarih ve 7612 sayılı kararının 7 Aralık 2017 tarih ve 30263 sayılı Resmi Gazete'de yayımlanması ile Banka'ya resmi olarak faaliyet izni verilmiştir. Ana Ortağın %99,99 pay sahipliği ile Banka, 10 Ocak 2017 tarihinde İstanbul Ticaret Sicil Müdürlüğü nezdinde tescil edilerek kurulmuş ve bu husus, Banka'nın Esas Sözleşmesi ile birlikte, 17 Ocak 2017 tarihli ve 9243 sayılı Türkiye Ticaret Sicili Gazetesi'nde ilan olunmuştur.

Banka, 9 Mayıs 2018 tarihinde bankacılık faaliyetlerine başlamıştır.

II. Banka'nın Sermaye Yapısı, Yönetim ve Denetimini Doğrudan veya Dolaylı Olarak Tek Başına Veya Birlikte Elinde Bulunduran Ortakları, Varsa Bu Hususlarda Yıl İçindeki Değişiklikler ile Dahil Olduğu Gruba İlişkin Açıklama

Banka'nın %99,99 oranında pay sahipliği ile Ana Ortağı konumunda olan Bank of China Limited, Çin Halk Cumhuriyeti'ndeki en büyük devlet bankalarından biri olmasının yanı sıra dünyanın da en büyük bankalarından biri konumundadır ve yüz yılı aşkın süredir saygın ve köklü bir tarihe sahiptir. 1929'da açtığı ilk denizaşırı şubesi olan Londra Şubesi'nin kuruluşundan bu yana; Bank of China, Çin Halk Cumhuriyeti'ni uluslararası alanda en iyi temsil eden banka olagelen Bank of China Limited, 2011 yılında İstanbul'da Türkiye Temsilciliği'ni kurmuştur. Banka'nın ortaklık yapısında, 2019 yılı içerisinde herhangi bir değişiklik olmamıştır.

III. Banka'nın Yönetim Kurulu Başkan ve Üyeleri, Denetim Kurulu Üyeleri ile Genel Müdür ve Yardımcılarının Varsa Banka'da Sahip Oldukları Paylara ve Sorumluluk Alanlarına İlişkin Açıklamalar

31 Mart 2020 tarihi itibarıyla Banka'nın Yönetim Kurulu Üyeleri, Denetim Komitesi Üyeleri ile Genel Müdür ve Yardımcıları aşağıda belirtilmiştir. Yönetim Kurulu üyelerinden (Genel Müdür dahil) hiçbirinin Banka'da pay sahipliği bulunmamaktadır.

Yönetim Kurulu Başkanı ve Üyeleri:

Adı Soyadı	Görevi	Göreve Atanma Tarihi	Tahsil
Bin CHEN	Yönetim Kurulu Başkanı	10 Ocak 2017	Doktora
Ruojie LI	Yönetim Kurulu Üyesi ve Genel Müdür	10 Ocak 2017	Yüksek Lisans
Xiaoyu LIU	Yönetim Kurulu Üyesi	10 Ocak 2017	Yüksek Lisans
Pengjun DANG	Yönetim Kurulu Başkan Yardımcısı ve Denetim Komitesi Üyesi	10 Ocak 2017	Yüksek Lisans
Özgür DALGIÇ	Yönetim Kurulu Üyesi	10 Ocak 2017	Yüksek Lisans

Denetim Komitesi Üyeleri:

Adı Soyadı	Görevi	Göreve Atanma Tarihi	Tahsil
Pengjun DANG	Denetim Komitesi Başkanı	4 Mayıs 2017	Yüksek Lisans
Özgür DALGIÇ	İç Sistemlerden Sorumlu Denetim Komitesi Üyesi	4 Mayıs 2017	Yüksek Lisans

Genel Müdür Yardımcıları:

Adı Soyadı	Görevi	Göreve Atanma Tarihi	Tahsil
Dalei DING	Genel Müdür Vekili ve Finansal Yönetim ve Operasyonel Kontrol, Bilgi Teknolojileri, Kredi Tahsis, İnsan Kaynakları ve İdari İşlerden Sorumlu Genel Müdür Yardımcısı	3 Haziran 2019	Lisans

BANK OF CHINA TURKEY ANONİM ŞİRKETİ

31 Mart 2020 tarihi itibarıyla konsolide olmayan finansal tablolara ilişkin açıklama ve dipnotlar (Para birimi: Tutarlar Bin Türk Lirası olarak ifade edilmiştir.)

IV. Banka'da Nitelikli Pay Sahibi Olan Kişi ve Kuruluşlara İlişkin Açıklamalar

5411 nolu Bankacılık Kanunu'nun nitelikli pay tanımı ve Bankaların İzne Tabi İşlemleri ile Dolaylı Pay Sahipliğine İlişkin Yönetmelik'in 13. Maddesi uyarınca Banka'nın sermayesinde söz konusu olan nitelikli pay sahipleri oranları aşağıda açıklanmıştır:

Ad Soyad/Ticari Unvanı	Pay Tutarları	Pay Oranları	Ödenmiş Paylar	Ödenmemiş Paylar
Bank of China Limited	1.051.229	%99,99	1.051.229	-

V. Banka'nın Hizmet Türü ve Faaliyet Alanlarına İlişkin Özet Bilgi

Genel Müdürlüğü İstanbul'da olan Banka'nın maksat ve mevzuu; esas sözleşmesinin 3. Maddesinde belirtilmiş olup, ana faaliyet alanı kurumsal bankacılıktır. 31 Mart 2020 tarihi itibarıyla Banka'nın personel sayısı 43 kişidir (31 Aralık 2019: 39).

VI. Bankaların Konsolide Finansal Tablolarının Düzenlenmesine İlişkin Tebliğ İle Türkiye Muhasebe Standartları Gereği Yapılan Konsolidasyon İşlemleri Arasındaki Farklılıklar İle Tam Konsolidasyona Veya Oransal Konsolidasyona Tabi Tutulan, Özkaynaklardan İndirilen Ya Da Bu Üç Yönteme Dahil Olmayan Kuruluşlar Hakkında Kısa Açıklama

Banka'nın konsolidasyona tabi iştirak veya bağlı ortaklığı bulunmamaktadır.

VII. Banka ile bağlı ortaklıkları arasında özkaynakların derhal transfer edilmesinin veya borçların geri ödenmesinin önünde mevcut veya muhtemel, fiili veya hukuki engeller

Bulunmamaktadır.

İKİNCİ BÖLÜM

KONSOLİDE OLMAYAN FİNANSAL TABLOLAR

- I. Konsolide olmayan bilanço (finansal durum tablosu)
- II. Konsolide olmayan nazım hesaplar tablosu
- III. Konsolide olmayan kar veya zarar tablosu
- IV. Konsolide olmayan kar veya zarar ve diğer kapsamlı gelir tablosu
- V. Konsolide olmayan özkaynak değişim tablosu
- VI. Konsolide olmayan nakit akış tablosu

31 Mart 2020 tarihi itibarıyla konsolide olmayan bilanço (finansal durum tablosu)
(Para birimi: Tutarlar Bin Türk Lirası olarak ifade edilmiştir.)

Varlıklar	Dipnot (beşinci bölüm)	Sınırlı Denetimden Geçmiş Cari Dönem 31.03.2020		
		TP	YP	Toplam
I. Finansal varlıklar (net)		848.569	91.504	940.073
1.1 Nakit ve nakit benzerleri		848.569	91.504	940.073
1.1.1 Nakit Değerler ve Merkez Bankası	(5.1.1)	5.073	73.469	78.542
1.1.2 Bankalar	(5.1.4)	844.418	18.035	862.453
1.1.3 Para Piyasalarından Alacaklar		-	-	-
1.1.4 Beklenen Zarar Karşılıkları (-)	(5.1.4)	922	-	922
1.2 Gerçeğe uygun değer farkı kar zarara yansıtılan finansal varlıklar		-	-	-
1.2.1 Devlet Borçlanma Senetleri		-	-	-
1.2.2 Sermayede Payı Temsil Eden Menkul Değerler		-	-	-
1.2.3 Diğer Finansal Varlıklar		-	-	-
1.3 Gerçeğe uygun değer farkı diğer kapsamlı gelire yansıtılan finansal varlıklar		-	-	-
1.3.1 Devlet Borçlanma Senetleri		-	-	-
1.3.2 Sermayede Payı Temsil Eden Menkul Değerler		-	-	-
1.3.3 Diğer Finansal Varlıklar		-	-	-
1.4 Türev finansal varlıklar	(5.1.3)	-	-	-
1.4.1 Türev Finansal Varlıkların Gerçeğe Uygun Değer Farkı Kar Zarara Yansıtılan Kısmı		-	-	-
1.4.2 Türev Finansal Varlıkların Gerçeğe Uygun Değer Farkı Diğer Kapsamlı Gelire Yansıtılan Kısmı		-	-	-
II. İtfa edilmiş maliyeti ile ölçülen finansal varlıklar (net)		466.586	348.128	814.714
2.1 Krediler	(5.1.6)	200.319	348.128	548.447
2.2 Kiralama işlemlerinden alacaklar		-	-	-
2.3 Faktoring alacakları		-	-	-
2.4 İtfa edilmiş maliyeti ile ölçülen diğer finansal varlıklar	(5.1.7)	272.362	-	272.362
2.4.1 Devlet Borçlanma Senetleri		272.362	-	272.362
2.4.2 Diğer Finansal Varlıklar		-	-	-
2.5 Beklenen Zarar Karşılıkları (-)	(5.1.6,7)	6.095	-	6.095
III. Satış amaçlı elde tutulan ve durdurulan faaliyetlere ilişkin duran varlıklar (net)		-	-	-
3.1 Satış Amaçlı		-	-	-
3.2 Durdurulan Faaliyetlere İlişkin		-	-	-
IV. Ortaklık yatırımları		-	-	-
4.1 İştirakler (Net)		-	-	-
4.1.1 Özkaynak Yöntemine Göre Değerlenenler		-	-	-
4.1.2 Konsolide Edilmeyenler		-	-	-
4.2 Bağlı Ortaklıklar (Net)		-	-	-
4.2.1 Konsolide Edilmeyen Mali Ortaklıklar		-	-	-
4.2.2 Konsolide Edilmeyen Mali Olmayan Ortaklıklar		-	-	-
4.3 Birlikte kontrol edilen ortaklıklar (İş ortaklıkları) (Net)		-	-	-
4.3.1 Özkaynak Yöntemine Göre Değerlenenler		-	-	-
4.3.2 Konsolide Edilmeyenler		-	-	-
V. Maddi duran varlıklar (net)	(5.1.13)	23.965	-	23.965
VI. Maddi olmayan duran varlıklar (net)	(5.1.14)	2.234	-	2.234
6.1 Şerefiye		-	-	-
6.2 Diğer		2.234	-	2.234
VII. Yatırım amaçlı gayrimenkuller (net)		-	-	-
VIII. Cari vergi varlığı		-	-	-
IX. Ertelenmiş vergi varlığı	(5.1.16)	12.845	-	12.845
X. Diğer aktifler	(5.1.18)	2.822	11.063	13.885
Aktif Toplamı		1.357.021	450.695	1.807.716

Not: TFRS 9 "Finansal Araçlar" Standardı'nın geçişi ilişkin hükümleri uyarınca önceki dönem finansal tablolarının yeniden düzenlenmemiş olması sebebiyle cari dönem finansal tablolarıyla karşılaştırılmalı olarak açıklanmamış olup, daha önce raporlanan halleriyle gösterilmiştir.

İlişikteki açıklama ve dipnotlar bu finansal tabloların tamamlayıcı parçalarıdır.

31 Mart 2020 tarihi itibarıyla konsolide olmayan bilanço (finansal durum tablosu)
(Para birimi: Tutarlar Bin Türk Lirası olarak ifade edilmiştir.)

Varlıklar	Dipnot (beşinci bölüm)	Bağımsız Denetimden Geçmiş Cari Dönem 31.12.2019		
		TP	YP	Toplam
I. Finansal varlıklar (net)		692.109	48.895	741.004
1.1 Nakit ve nakit benzerleri		671.665	48.895	720.560
1.1.1 Nakit Değerler ve Merkez Bankası	(5.1.1)	2.805	40.054	42.859
1.1.2 Bankalar	(5.1.4)	668.860	8.841	677.701
1.1.3 Para Piyasalarından Alacaklar		-	-	-
1.2 Gerçeğe uygun değer farkı kar zarara yansıtılan finansal varlıklar		-	-	-
1.2.1 Devlet Borçlanma Senetleri		-	-	-
1.2.2 Sermayede Payı Temsil Eden Menkul Değerler		-	-	-
1.2.3 Diğer Finansal Varlıklar		-	-	-
1.3 Gerçeğe uygun değer farkı diğer kapsamlı gelire yansıtılan finansal varlıklar		-	-	-
1.3.1 Devlet Borçlanma Senetleri		-	-	-
1.3.2 Sermayede Payı Temsil Eden Menkul Değerler		-	-	-
1.3.3 Diğer Finansal Varlıklar		-	-	-
1.4 Türev finansal varlıklar	(5.1.3)	20.444	-	20.444
1.4.1 Türev Finansal Varlıkların Gerçeğe Uygun Değer Farkı Kar Zarara Yansıtılan Kısmı		20.444	-	20.444
1.4.2 Türev Finansal Varlıkların Gerçeğe Uygun Değer Farkı Diğer Kapsamlı Gelire Yansıtılan Kısmı		-	-	-
II. İtfa edilmiş maliyeti ile ölçülen finansal varlıklar (net)		537.558	359.875	897.433
2.1 Krediler	(5.1.6)	208.137	359.875	568.012
2.2 Kiralama işlemlerinden alacaklar		-	-	-
2.3 Faktoring alacakları		-	-	-
2.4 İtfa edilmiş maliyeti ile ölçülen diğer finansal varlıklar	(5.1.7)	329.421	-	329.421
2.4.1 Devlet Borçlanma Senetleri		329.421	-	329.421
2.4.2 Diğer Finansal Varlıklar		-	-	-
2.5 Donuk alacaklar		-	-	-
2.6 Özel Karşılıklar (-)		-	-	-
III. Satış amaçlı elde tutulan ve durdurulan faaliyetlere ilişkin duran varlıklar (net)		-	-	-
3.1 Satış Amaçlı		-	-	-
3.2 Durdurulan Faaliyetlere İlişkin		-	-	-
IV. Ortaklık yatırımları		-	-	-
4.1 İştirakler (Net)		-	-	-
4.1.1 Özkaynak Yöntemine Göre Değerlenenler		-	-	-
4.1.2 Konsolide Edilmeyenler		-	-	-
4.2 Bağlı Ortaklıklar (Net)		-	-	-
4.2.1 Konsolide Edilmeyen Mali Ortaklıklar		-	-	-
4.2.2 Konsolide Edilmeyen Mali Olmayan Ortaklıklar		-	-	-
4.3 Birlikte kontrol edilen ortaklıklar (İş ortaklıkları) (Net)		-	-	-
4.3.1 Özkaynak Yöntemine Göre Değerlenenler		-	-	-
4.3.2 Konsolide Edilmeyenler		-	-	-
V. Maddi duran varlıklar (net)	(5.1.13)	24.746	-	24.746
VI. Maddi olmayan duran varlıklar (net)	(5.1.14)	2.648	-	2.648
6.1 Şerefiye		-	-	-
6.2 Diğer		2.648	-	2.648
VII. Yatırım amaçlı gayrimenkuller (net)		-	-	-
VIII. Cari vergi varlığı		-	-	-
IX. Ertelenmiş vergi varlığı	(5.1.16)	5.228	-	5.228
X. Diğer aktifler	(5.1.18)	1.994	3.917	5.911
Aktif Toplamı		1.264.283	412.687	1.676.970

Not: TFRS 9 "Finansal Araçlar" Standardı'nın geçişe ilişkin hükümleri uyarınca önceki dönem finansal tablolarının yeniden düzenlenmemiş olması sebebiyle cari dönem finansal tablolarıyla karşılaştırmalı olarak açıklanmamış olup, daha önce raporlanan halleriyle gösterilmiştir.

İlişikteki açıklama ve dipnotlar bu finansal tabloların tamamlayıcı parçalarıdır.

BANK OF CHINA TURKEY A.Ş.**31 Mart 2020 tarihi itibarıyla konsolide olmayan bilanço (finansal durum tablosu)***(Para birimi: Tutarlar Bin Türk Lirası olarak ifade edilmiştir.)*

Yükümlülükler	Dipnot (beşinci bölüm)	Sınırlı Denetimden Geçmiş Cari Dönem 31.03.2020		
		TP	YP	Toplam
I. Mevduat	(5.II.1)	120.498	4.094	124.592
II. Alınan krediler	(5.II.3)	-	98.163	98.163
III. Para piyasalarına borçlar		-	-	-
IV. İhraç edilen menkul kıymetler (net)		-	-	-
4.1 Bonolar		-	-	-
4.2 Varlığa Dayalı Menkul Kıymetler		-	-	-
4.3 Tahviller		-	-	-
V. Fonlar		-	-	-
5.1 Müstakrizlerin Fonları		-	-	-
5.2 Diğer		-	-	-
VI. Gerçeğe uygun değer farkı kar zarara yansıtılan finansal yükümlülükler		-	-	-
VII. Türev finansal yükümlülükler	(5.II.2)	17.120	-	17.120
7.1 Türev Finansal Yükümlülüklerin Gerçeğe Uygun Değer Farkı Kar Zarara Yansıtılan Kısmı		17.120	-	17.120
7.2 Türev Finansal Yükümlülüklerin Gerçeğe Uygun Değer Farkı Diğer Kapsamlı Gelire Yansıtılan Kısmı		-	-	-
VIII. Faktoring yükümlülükleri		-	-	-
IX. Kiralama işlemlerinden yükümlülükler	(5.II.5)	492	23.696	24.188
X. Karşılıklar	(5.II.7)	10.975	-	10.975
10.1 Yeniden Yapılanma Karşılığı		-	-	-
10.2 Çalışan Hakları Karşılığı		6.816	-	6.816
10.3 Sigorta Teknik Karşılıkları (Net)		-	-	-
10.4 Diğer Karşılıklar		4.159	-	4.159
XI. Cari vergi borcu	(5.II.8)	15.565	-	15.565
XII. Ertelenmiş vergi borcu		-	-	-
XIII. Satış amaçlı elde tutulan ve durdurulan faaliyetlere ilişkin duran varlık borçları (net)		-	-	-
13.1 Satış Amaçlı		-	-	-
13.2 Durdurulan Faaliyetlere İlişkin		-	-	-
XIV. Sermaye benzeri borçlanma araçları		-	-	-
14.1 Krediler		-	-	-
14.2 Diğer Borçlanma Araçları		-	-	-
XV. Diğer yükümlülükler	(5.II.4)	10.177	378	10.555
XVI. Özkaynaklar	(5.II.11)	1.506.558	-	1.506.558
16.1 Ödenmiş Sermaye		1.051.230	-	1.051.230
16.2 Sermaye Yedekleri		-	-	-
16.2.1 Hisse Senedi İhraç Primleri		-	-	-
16.2.2 Hisse Senedi İptal Karları		-	-	-
16.2.3 Diğer Sermaye Yedekleri		-	-	-
16.3 Kar veya Zararda Yeniden Sınıflandırılmayacak Birikmiş Diğer Kapsamlı Gelirler veya Giderler		(19)	-	(19)
16.4 Kar veya Zararda Yeniden Sınıflandırılacak Birikmiş Diğer Kapsamlı Gelirler veya Giderler		-	-	-
16.5 Kar Yedekleri		200.820	-	200.820
16.5.1 Yasal Yedekler		10.041	-	10.041
16.5.2 Statü Yedekleri		-	-	-
16.5.3 Olağanüstü Yedekler		190.779	-	190.779
16.5.4 Diğer Kar Yedekleri		-	-	-
16.6 Kar veya Zarar		254.527	-	254.527
16.6.1 Geçmiş Yıllar Kar veya Zararı		221.580	-	221.580
16.6.2 Dönem Net Kar veya Zararı		32.947	-	32.947
16.7 Azınlık Payları		-	-	-
Pasif Toplamı		1.681.385	126.331	1.807.716

Not: TFRS 9 'Finansal Araçlar' Standardı'nın geçişe ilişkin hükümleri uyarınca önceki dönem finansal tablolarının yeniden düzenlenmemiş olması sebebiyle cari dönem finansal tablolarıyla karşılaştırılmalı olarak açıklanmamış olup, daha önce raporlanan halleriyle gösterilmiştir.

İlişikteki açıklama ve dipnotlar bu finansal tabloların tamamlayıcı parçalarıdır.

BANK OF CHINA TURKEY A.Ş.**31 Mart 2020 tarihi itibarıyla konsolide olmayan bilanço (finansal durum tablosu)***(Para birimi: Tutarlar Bin Türk Lirası olarak ifade edilmiştir.)*

Yükümlülükler	Dipnot (beşinci bölüm)	Bağımsız Denetimden Geçmiş Önceki Dönem 31.12.2019		
		TP	YP	Toplam
I. Mevduat	(5.II.1)	75.677	8	75.685
II. Alınan krediler	(5.II.3)	-	59.423	59.423
III. Para piyasalarına borçlar		-	-	-
IV. İhraç edilen menkul kıymetler (net)		-	-	-
4.1 Bonolar		-	-	-
4.2 Varlığa Dayalı Menkul Kıymetler		-	-	-
4.3 Tahviller		-	-	-
V. Fonlar		-	-	-
5.1 Müstakrizlerin Fonları		-	-	-
5.2 Diğer		-	-	-
VI. Gerçeğe uygun değer farkı kar zarara yansıtılan finansal yükümlülükler		-	-	-
VII. Türev finansal yükümlülükler	(5.II.2)	-	-	-
7.1 Türev Finansal Yükümlülüklerin Gerçeğe Uygun Değer Farkı Kar Zarara Yansıtılan Kısmı		-	-	-
7.2 Türev Finansal Yükümlülüklerin Gerçeğe Uygun Değer Farkı Diğer Kapsamlı Gelire Yansıtılan Kısmı		-	-	-
VIII. Faktoring yükümlülükleri		-	-	-
IX. Kiralama işlemlerinden yükümlülükler	(5.II.5)	330	22.082	22.412
X. Karşılıklar	(5.II.7)	40.626	-	40.626
10.1 Genel Karşılıklar		35.589	-	35.589
10.2 Yeniden Yapılanma Karşılığı		-	-	-
10.3 Çalışan Hakları Karşılığı		5.037	-	5.037
10.4 Sigorta Teknik Karşılıkları (Net)		-	-	-
10.5 Diğer Karşılıklar		-	-	-
XI. Cari vergi borcu	(5.II.8)	19.484	-	19.484
XII. Ertelemiş vergi borcu		-	-	-
XIII. Satış amaçlı elde tutulan ve durdurulan faaliyetlere ilişkin duran varlık borçları (net)		-	-	-
13.1 Satış Amaçlı		-	-	-
13.2 Durdurulan Faaliyetlere İlişkin		-	-	-
XIV. Sermaye benzeri borçlanma araçları		-	-	-
14.1 Krediler		-	-	-
14.2 Diğer Borçlanma Araçları		-	-	-
XV. Diğer yükümlülükler	(5.II.4)	10.996	1.909	12.905
XVI. Özkaynaklar	(5.II.11)	1.446.435	-	1.446.435
16.1 Ödenmiş Sermaye		1.051.230	-	1.051.230
16.2 Sermaye Yedekleri		-	-	-
16.2.1 Hisse Senedi İhraç Primleri		-	-	-
16.2.2 Hisse Senedi İptal Karları		-	-	-
16.2.3 Diğer Sermaye Yedekleri		-	-	-
16.3 Kar veya Zararda Yeniden Sınıflandırılmayacak Birikmiş Diğer Kapsamlı Gelirler veya Giderler		(19)	-	(19)
16.4 Kar veya Zararda Yeniden Sınıflandırılacak Birikmiş Diğer Kapsamlı Gelirler veya Giderler		-	-	-
16.5 Kar Yedekleri		200.820	-	200.820
16.5.1 Yasal Yedekler		10.041	-	10.041
16.5.2 Statü Yedekleri		-	-	-
16.5.3 Olağanüstü Yedekler		190.779	-	190.779
16.5.4 Diğer Kar Yedekleri		-	-	-
16.6 Kar veya Zarar		194.404	-	194.404
16.6.1 Geçmiş Yıllar Kar veya Zararı		-	-	-
16.6.2 Dönem Net Kar veya Zararı		194.404	-	194.404
16.7 Azınlık Payları		-	-	-
Pasif Toplamı		1.593.548	83.422	1.676.970

Not: TFRS 9 'Finansal Araçlar' Standardı'nın geçişe ilişkin hükümleri uyarınca önceki dönem finansal tablolarının yeniden düzenlenmemiş olması sebebiyle cari dönem finansal tablolarıyla karşılaştırılmalı olarak açıklanmamış olup, daha önce raporlanan halleriyle gösterilmiştir.

İlişikteki açıklama ve dipnotlar bu finansal tabloların tamamlayıcı parçalarıdır.

BANK OF CHINA TURKEY A.Ş.

31 Mart 2020 tarihi itibarıyla nazım hesaplar tablosu

(Para birimi: Tutarlar Bin Türk Lirası olarak ifade edilmiştir.)

	Dipnot (beşinci bölüm)	Sınırlı Denetimden Geçmiş Cari Dönem 31.03.2020			Bağımsız Sınırlı Denetimden Geçmiş Önceki Dönem 31.12.2019		
		TP	YP	Toplam	TP	YP	Toplam
A. BİLANÇO DIŞI YÜKÜMLÜLÜKLER (I+II+III)	(5.III.1)	480.491	1.386.991	1.867.482	514.047	1.295.976	1.810.023
I. Garanti ve kefaletler		245.594	1.106.575	1.352.169	245.594	999.883	1.245.477
1.1 Teminat mektupları		245.594	11.024	256.618	245.594	26.289	271.883
1.1.1 Devlet ihale kanunu kapsamına girenler		-	-	-	-	-	-
1.1.2 Dış ticaret işlemleri dolayısıyla verilenler		-	-	-	-	-	-
1.1.3 Diğer teminat mektupları		245.594	11.024	256.618	245.594	26.289	271.883
1.2 Banka kredileri		-	-	-	-	-	-
1.2.1 İthalat kabul kredileri		-	-	-	-	-	-
1.2.2 Diğer banka kabulleri		-	-	-	-	-	-
1.3 Akreditifler		-	-	-	-	-	-
1.3.1 Belgeli akreditifler		-	-	-	-	-	-
1.3.2 Diğer akreditifler		-	-	-	-	-	-
1.4 Garanti verilen prefinansmanlar		-	-	-	-	-	-
1.5 Cirolar		-	-	-	-	-	-
1.5.1 T.C. merkez bankasına cirolar		-	-	-	-	-	-
1.5.2 Diğer cirolar		-	-	-	-	-	-
1.6 Menkul kıy. İh. Satın alma garantilerimizden		-	-	-	-	-	-
1.7 Faktoring garantilerinden		-	-	-	-	-	-
1.8 Diğer garantilerimizden		-	1.095.551	1.095.551	-	973.594	973.594
1.9 Diğer kefaletlerimizden		-	-	-	-	-	-
II. Taahhütler		-	-	-	-	-	-
2.1 Cayılamaz taahhütler		-	-	-	-	-	-
2.1.1 Vadeli aktif değerler alım satım taahhütleri		-	-	-	-	-	-
2.1.2 Vadeli mevduat alım satım taahhütleri		-	-	-	-	-	-
2.1.3 İştir. Ve Bağ. Ort. Ser. İst. Taahhütleri		-	-	-	-	-	-
2.1.4 Kul. Gar. Kredi tahsis taahhütleri		-	-	-	-	-	-
2.1.5 Men. Kıy. İhr. Aracılık taahhütleri		-	-	-	-	-	-
2.1.6 Zorunlu karşılık ödeme taahhüdü		-	-	-	-	-	-
2.1.7 Çekler için ödeme taahhütleri		-	-	-	-	-	-
2.1.8 İhracat Taahhütlerinden Kaynaklanan Vergi ve Fon Yükümlülükleri		-	-	-	-	-	-
2.1.9 Kredi kartı harcama limit taahhütleri		-	-	-	-	-	-
2.1.10 Kredi Kartları ve Bankacılık Hizmetlerine İlişkin Promosyon Uyg. Taah.		-	-	-	-	-	-
2.1.11 Açığa menkul kıymet satış taahhütlerinden alacaklar		-	-	-	-	-	-
2.1.12 Açığa menkul kıymet satış taahhütlerinden borçlar		-	-	-	-	-	-
2.1.13 Diğer cayılamaz taahhütler		-	-	-	-	-	-
2.2 Cayılabilir taahhütler		-	-	-	-	-	-
2.2.1 Cayılabilir kredi tahsis taahhütleri		-	-	-	-	-	-
2.2.2 Diğer cayılabilir taahhütler		-	-	-	-	-	-
III. Türev finansal araçlar	(5.III.2)	234.897	280.416	515.313	268.453	296.093	564.546
3.1 Riskten Korunma Amaçlı Türev Finansal Araçlar		-	-	-	-	-	-
3.1.1 Gerçeğe Uygun Değer Riskinden Korunma Amaçlı İşlemler		-	-	-	-	-	-
3.1.2 Nakit Akış Riskinden Korunma Amaçlı İşlemler		-	-	-	-	-	-
3.1.3 Yurtdışındaki Net Yatırım Riskinden Korunma Amaçlı İşlemler		-	-	-	-	-	-
3.2 Alım Satım Amaçlı İşlemler		234.897	280.416	515.313	268.453	296.093	564.546
3.2.1 Vadeli Döviz Alım-Satım İşlemleri		-	-	-	-	-	-
3.2.1.1 Vadeli Döviz Alım İşlemleri		-	-	-	-	-	-
3.2.1.2 Vadeli Döviz Satım İşlemleri		-	-	-	-	-	-
3.2.2 Para ve Faiz Swap İşlemleri		234.897	280.416	515.313	268.453	296.093	564.546
3.2.2.1 Swap Para Alım İşlemleri		234.897	-	234.897	268.453	-	268.453
3.2.2.2 Swap Para Satım İşlemleri		-	280.416	280.416	-	296.093	296.093
3.2.2.3 Swap Faiz Alım İşlemleri		-	-	-	-	-	-
3.2.2.4 Swap Faiz Satım İşlemleri		-	-	-	-	-	-
3.2.3 Para, Faiz ve Menkul Değer Opsiyonları		-	-	-	-	-	-
3.2.3.1 Para Alım Opsiyonları		-	-	-	-	-	-
3.2.3.2 Para Satım Opsiyonları		-	-	-	-	-	-
3.2.3.3 Faiz Alım Opsiyonları		-	-	-	-	-	-
3.2.3.4 Faiz Satım Opsiyonları		-	-	-	-	-	-
3.2.3.5 Menkul Değerler Alım Opsiyonları		-	-	-	-	-	-
3.2.3.6 Menkul Değerler Satım Opsiyonları		-	-	-	-	-	-
3.2.4 Futures Para İşlemleri		-	-	-	-	-	-
3.2.4.1 Futures Para Alım İşlemleri		-	-	-	-	-	-
3.2.4.2 Futures Para Satım İşlemleri		-	-	-	-	-	-
3.2.5 Futures Faiz Alım-Satım İşlemleri		-	-	-	-	-	-
3.2.5.1 Futures Faiz Alım İşlemleri		-	-	-	-	-	-
3.2.5.2 Futures Faiz Satım İşlemleri		-	-	-	-	-	-
3.2.6 Diğer		-	-	-	-	-	-
B. EMANET REHİNLİ KIYMETLER (iv+v+vi)		-	144.531	144.531	-	130.680	130.680
IV. Emanet kıymetler		-	-	-	-	-	-
4.1 Müşteri Fon ve Portföy Mevcutları		-	-	-	-	-	-
4.2 Emanete Alınan Menkul Değerler		-	-	-	-	-	-
4.3 Tahsile Alınan Çekler		-	-	-	-	-	-
4.4 Tahsile Alınan Ticari Senetler		-	-	-	-	-	-
4.5 Tahsile Alınan Diğer Kıymetler		-	-	-	-	-	-
4.6 İhracına Aracı Olunan Kıymetler		-	-	-	-	-	-
4.7 Diğer Emanet Kıymetler		-	-	-	-	-	-
4.8 Emanet Kıymet Alanlar		-	-	-	-	-	-
V. Rehinli kıymetler		-	144.531	144.531	-	130.680	130.680
5.1 Menkul Kıymetler		-	-	-	-	-	-
5.2 Teminat Senetleri		-	-	-	-	-	-
5.3 Emtia		-	-	-	-	-	-
5.4 Varant		-	-	-	-	-	-
5.5 Gayrimenkul		-	144.531	144.531	-	130.680	130.680
5.6 Diğer Rehinli Kıymetler		-	-	-	-	-	-
5.7 Rehinli Kıymet Alanlar		-	-	-	-	-	-
VI. Kabul edilen avaller ve kefaletler		-	-	-	-	-	-
BİLANÇO DIŞI HESAPLAR TOPLAMI (A+B)		480.491	1.531.522	2.012.013	514.047	1.426.656	1.940.703

İlişikteki açıklama ve dipnotlar bu finansal tabloların tamamlayıcı parçalarıdır.

BANK OF CHINA TURKEY A.Ş.**31 Mart 2020 tarihi itibarıyla konsolide olmayan bilanço (finansal durum tablosu)***(Para birimi: Tutarlar Bin Türk Lirası olarak ifade edilmiştir.)*

Gelir ve Gider Kalemleri	Dipnot (beşinci bölüm)	Sınırlı Denetimden Geçmiş
		Cari Dönem 01.01.2020- 31.03.2020
I. Faiz gelirleri	(5.IV.1)	43.193
1.1 Kredilerden alınan faizler		10.635
1.2 Zorunlu karşılıklardan alınan faizler		-
1.3 Bankalardan alınan faizler		22.150
1.4 Para piyasası işlemlerinden alınan faizler		-
1.5 Menkul değerlerden alınan faizler		10.408
1.5.1 Gerçeğe uygun değer farkı kar zararına yansıtılanlar		-
1.5.2 Gerçeğe uygun değer farkı diğer kapsamlı gelire yansıtılanlar		-
1.5.3 İtfa edilmiş maliyeti ile ölçülenler		10.408
1.6 Finansal kiralama gelirleri		-
1.7 Diğer faiz gelirleri		-
II. Faiz giderleri (-)	(5.IV.2)	5.149
2.1 Mevduata verilen faizler		4.433
2.2 Kullanılan kredilere verilen faizler		453
2.3 Para piyasası işlemlerine verilen faizler		-
2.4 İhraç edilen menkul kıymetlere verilen faizler		-
2.5 Kiralama Faiz Giderleri		251
2.6 Diğer Faiz Giderleri		12
III. Net faiz geliri/gideri (I - II)		38.044
IV. Net ücret ve komisyon gelirleri/giderleri		8.537
4.1 Alınan ücret ve komisyonlar		8.563
4.1.1 Gayri nakdi kredilerden		8.251
4.1.2 Diğer		312
4.2 Verilen ücret ve komisyonlar (-)		26
4.2.1 Gayri nakdi krediler		-
4.2.2 Diğer		26
V. Temettü gelirleri	(5.IV.3)	-
VI. Ticari kar/zarar (net)	(5.IV.4)	7.357
6.1 Sermaye piyasası işlemleri karı/zararı		-
6.2 Türev finansal işlemlerden kar/zarar		(16.502)
6.3 Kambiyo işlemleri karı/zararı		23.859
VII. Diğer faaliyet gelirleri	(5.IV.5)	3
VIII. Faaliyet brüt kari (III+IV+V+VI+VII)		53.941
IX. Beklenen zarar karşılıkları giderleri(-)	(5.IV.6)	389
X. Diğer karşılık giderleri (-)		-
XI. Personel giderleri (-)		4.924
XII. Diğer faaliyet giderleri (-)	(5.IV.7)	6.350
XIII. Net faaliyet karı/zararı (VIII-IX-X-XI-XII)		42.278
XIV. Birleşme işlemi sonrasında gelir olarak kaydedilen fazlalık tutarı		-
XV. Özkaynak yöntemi uygulanan ortaklıklardan kar/zarar		-
XVI. Net parasal pozisyon karı/zararı		-
XVII. Sürdürülen faaliyetler vergi öncesi k/z (XIII+...+XVI)	(5.IV.8)	42.278
XVIII. Sürdürülen faaliyetler vergi karşılığı (±)	(5.IV.9)	(9.331)
18.1 Cari Vergi Karşılığı		(14.575)
18.2 Ertelenmiş vergi gider etkisi (+)		(2.711)
18.3 Ertelenmiş vergi gelir etkisi (-)		7.955
XIX. Sürdürülen faaliyetler dönem net k/z (XVII±XVIII)	(5.IV.10)	32.947
XX. Durdurulan faaliyetlerden gelirler		-
20.1 Satış amaçlı elde tutulan duran varlık gelirleri		-
20.2 İştirak, bağlı ortaklık ve birlikte kontrol edilen ortaklıklar (İş Ort.) satış karları		-
20.3 Diğer Durdurulan Faaliyet Gelirleri		-
XXI. Durdurulan faaliyetlerden giderler (-)		-
20.1 Satış amaçlı elde tutulan duran varlık giderleri		-
20.2 İştirak, bağlı ortaklık ve birlikte kontrol edilen ortaklıklar (İş Ort.) satış zararları		-
20.3 Diğer durdurulan faaliyet giderleri		-
XXII. Durdurulan faaliyetler vergi öncesi k/z (XX-XXI)		-
XXIII. Durdurulan faaliyetler vergi karşılığı (±)		-
23.1 Cari Vergi Karşılığı		-
23.2 Ertelenmiş Vergi Gider Etkisi (+)		-
23.3 Ertelenmiş Vergi Gelir Etkisi (-)		-
XXIV. Durdurulan faaliyetler dönem net k/z (XXII±XXIII)		-
XXV. Net dönem kârı / zararı (XIX+XXIV)	(5.IV.11)	32.947
Hisse Başına Kâr/Zarar		0,03134

Not: TFRS 9 "Finansal Araçlar" Standardı'nın geçişe ilişkin hükümleri uyarınca önceki dönem finansal tablolarının yeniden düzenlenmemiş olması sebebiyle cari dönem finansal tablolarıyla karşılaştırmalı olarak açıklanmamış olup, daha önce raporlanan halleriyle gösterilmiştir.

İlişikteki açıklama ve dipnotlar bu finansal tabloların tamamlayıcı parçalarıdır.

BANK OF CHINA TURKEY A.Ş.**31 Mart 2020 tarihinde sona eren ara hesap dönemine ait kar veya zarar tablosu***(Para birimi: Tutarlar Bin Türk Lirası olarak ifade edilmiştir.)*

Gelir ve Gider Kalemleri	Dipnot (beşinci bölüm)	Sınırlı Denetimden Geçmiş
		Önceki Dönem 01.01.2019- 31.03.2019
I. Faiz gelirleri	(5.IV.1)	58.394
1.1 Kredilerden alınan faizler		3.184
1.2 Zorunlu karşılıklardan alınan faizler		-
1.3 Bankalardan alınan faizler		55.210
1.4 Para piyasası işlemlerinden alınan faizler		-
1.5 Menkul değerlerden alınan faizler		-
1.5.1 Gerçeğe uygun değer farkı kar zararına yansıtılanlar		-
1.5.2 Gerçeğe uygun değer farkı diğer kapsamlı gelire yansıtılanlar		-
1.5.3 İfta edilmiş maliyeti ile ölçülenler		-
1.6 Finansal kiralama gelirleri		-
1.7 Diğer faiz gelirleri		-
II. Faiz giderleri (-)	(5.IV.2)	958
2.1 Mevduata verilen faizler		702
2.2 Kullanılan kredilere verilen faizler		-
2.3 Para piyasası işlemlerine verilen faizler		-
2.4 İhraç edilen menkul kıymetlere verilen faizler		-
2.5 Kiralama Faiz Giderleri		256
2.6 Diğer Faiz Giderleri		-
III. Net faiz geliri/gideri (I - II)		57.436
IV. Net ücret ve komisyon gelirleri/giderleri		586
4.1 Alınan ücret ve komisyonlar		593
4.1.1 Gayri nakdi kredilerden		388
4.1.2 Diğer		205
4.2 Verilen ücret ve komisyonlar (-)		7
4.2.1 Gayri nakdi krediler		-
4.2.2 Diğer		7
V. Temettü gelirleri		-
VI. Ticari kar/zarar (net)		(9.145)
6.1 Sermaye piyasası işlemleri karı/zararı		-
6.2 Türev finansal işlemlerden kar/zarar		(24.087)
6.3 Kambiyo işlemleri karı/zararı		14.942
VII. Diğer faaliyet gelirleri	(5.IV.5)	34
VIII. Faaliyet brüt kari (III+IV+V+VI+VII)		48.911
IX. Kredi karşılıkları (-)	(5.IV.6)	3.507
X. Personel giderleri (-)		3.837
XI. Diğer faaliyet giderleri (-)	(5.IV.7)	5.402
XII. Net faaliyet karı/zararı (VIII-IX-X-XI)		36.165
XIII. Birleşme işlemi sonrasında gelir olarak kaydedilen fazlalık tutarı		-
XIV. Özkaynak yöntemi uygulanan ortaklıklardan kar/zarar		-
XV. Net parasal pozisyon karı/zararı		-
XVI. Sürdürülen faaliyetler vergi öncesi k/z (XII+...+XV)	(5.IV.8)	36.165
XVII. Sürdürülen faaliyetler vergi karşılığı (±)	(5.IV.9)	(9.420)
17.1 Cari Vergi Karşılığı		(17.280)
17.2 Ertelenmiş vergi gider etkisi (+)		-
17.3 Ertelenmiş vergi gelir etkisi (-)		7.860
XVIII. Sürdürülen faaliyetler dönem net k/z (XVI±XVII)	(5.IV.10)	26.745
XIX. Durdurulan faaliyetlerden gelirler		-
19.1 Satış amaçlı elde tutulan duran varlık gelirleri		-
19.2 İştirak, bağlı ortaklık ve birlikte kontrol edilen ortaklıklar (İş Ort.) satış karları		-
19.3 Diğer Durdurulan Faaliyet Gelirleri		-
XX. Durdurulan faaliyetlerden giderler (-)		-
20.1 Satış amaçlı elde tutulan duran varlık giderleri		-
20.2 İştirak, bağlı ortaklık ve birlikte kontrol edilen ortaklıklar (İş Ort.) satış zararları		-
20.3 Diğer durdurulan faaliyet giderleri		-
XXI. Durdurulan faaliyetler vergi öncesi k/z (XIX-XX)		-
XXII. Durdurulan faaliyetler vergi karşılığı (±)		-
22.1 Cari Vergi Karşılığı		-
22.2 Ertelenmiş Vergi Gider Etkisi (+)		-
22.3 Ertelenmiş Vergi Gelir Etkisi (-)		-
XXIII. Durdurulan faaliyetler dönem net k/z (XXI±XXII)		-
Net dönem kârı / zararı (xviii+xxiii)	(5.IV.11)	26.745
Hisse Başına Kâr/Zarar		0,02544

Not: TFRS 9 "Finansal Araçlar" Standardı'nın geçişe ilişkin hükümleri uyarınca önceki dönem finansal tablolarının yeniden düzenlenmemiş olması sebebiyle cari dönem finansal tablolarıyla karşılaştırılmalı olarak açıklanmamış olup, daha önce raporlanan halleriyle gösterilmiştir.

İlişikteki açıklama ve dipnotlar bu finansal tabloların tamamlayıcı parçalarıdır.

BANK OF CHINA TURKEY A.Ş.**31 Mart 2020 tarihinde sona eren ara hesap dönemine ait
kar veya zarar ve diğer kapsamlı gelir tablosu***(Para birimi: Tutarlar Bin Türk Lirası olarak ifade edilmiştir.)*

	Bağımsız Sınırlı Denetimden Geçmiş	Bağımsız Sınırlı Denetimden Geçmiş
	01.01.2020-31.03.2020	01.01.2019-31.03.2019
I. Dönem kar/zararı	32.947	26.745
II. Diğer kapsamlı gelirler	-	-
2.1 Kar veya Zararda Yeniden Sınıflandırılmayacaklar	-	-
2.1.1 Maddi Duran Varlıklar Yeniden Değerleme Artışları/Azalışları	-	-
2.1.2 Maddi Olmayan Duran Varlıklar Yeniden Değerleme Artışları/Azalışları	-	-
2.1.3 Tanımlanmış Fayda Planları Yeniden Ölçüm Kazançları/Kayıpları	-	-
2.1.4 Diğer Kar veya Zarar Olarak Yeniden Sınıflandırılmayacak Diğer Kapsamlı Gelir Unsurları	-	-
2.1.5 Kar veya Zararda Yeniden Sınıflandırılmayacak Diğer Kapsamlı Gelire İlişkin Vergiler	-	-
2.2 Kar veya Zararda Yeniden Sınıflandırılacaklar	-	-
2.2.1 Yabancı Para Çevirim Farkları	-	-
2.2.2 Gerçeğe Uygun Değer Farkı Diğer Kapsamlı Gelire Yansıtılan Finansal Varlıkların Değerleme ve/veya Sınıflandırma Gelirleri/Giderleri	-	-
2.2.3 Nakit Akış Riskinden Korunma Gelirleri/Giderleri	-	-
2.2.4 Yurtdışındaki İşletmeye İlişkin Yatırım Riskinden Korunma Gelirleri/Giderleri	-	-
2.2.5 Diğer Kar veya Zarar Olarak Yeniden Sınıflandırılacak Diğer Kapsamlı Gelir Unsurları	-	-
2.2.6 Kar veya Zararda Yeniden Sınıflandırılacak Diğer Kapsamlı Gelire İlişkin Vergiler	-	-
III. Döneme ilişkin muhasebeleştirilen toplam kar/zarar (I±II)	32.947	26.745

İlişikteki açıklama ve dipnotlar bu finansal tabloların tamamlayıcı parçalarıdır.

BANK OF CHINA TURKEY A.Ş.

31 Mart 2020 tarihinde sona eren hesap dönemine ait konsolide olmayan özkaynaklar değişim tablosu

(Para birimi: Tutarlar Bin Türk Lirası olarak ifade edilmiştir.)

CARİ DÖNEM (31.03.2020)	Bölüm 5 Dipnot V	Ödenmiş Sermaye	Hisse Senedi İhraç Primleri	Hisse Senedi İptal Kârları	Diğer Sermaye Yedekleri	Kâr veya Zararda Yeniden Sınıflandırılmayacak Birikmiş Diğer Kapsamlı Gelirler ve Giderler			Kâr veya Zararda Yeniden Sınıflandırılacak Birikmiş Diğer Kapsamlı Gelirler ve Giderler			Kar Yedekleri	Geçmiş Dönem Kârı / (Zararı)	Dönem Net Kârı / (Zararı)	Toplam Özkaynak
						1	2	3	4	5	6				
I. Dönem Başı Bakiyesi		1.051.230	-	-	-	-	(19)	-	-	-	-	200.820	194.404	-	1.446.435
II. TMS 8 Uyarınca Yapılan Düzeltmeler		-	-	-	-	-	-	-	-	-	-	-	27.176	-	27.176
2.1.Hataların Düzeltilmesinin Etkisi		-	-	-	-	-	-	-	-	-	-	-	-	-	-
2.2.Muhasebe Politikasında Yapılan Değişikliklerin Etkisi		-	-	-	-	-	-	-	-	-	-	-	27.176	-	27.176
III. Yeni Bakiye (I+II)		1.051.230	-	-	-	-	(19)	-	-	-	-	200.820	221.580	-	1.473.611
IV. Toplam Kapsamlı Gelir		-	-	-	-	-	-	-	-	-	-	-	-	32.947	32.947
V. Nakden Gerçekleştirilen Sermaye Artırımı		-	-	-	-	-	-	-	-	-	-	-	-	-	-
VI. İç Kaynaklardan Gerçekleştirilen Sermaye Artırımı		-	-	-	-	-	-	-	-	-	-	-	-	-	-
VII. Ödenmiş Sermaye Enflasyon Düzeltme Farkı		-	-	-	-	-	-	-	-	-	-	-	-	-	-
VIII. Hisse Senedine Dönüştürülebilir Tahviller		-	-	-	-	-	-	-	-	-	-	-	-	-	-
IX. Sermaye Benzeri Borçlanma Araçları		-	-	-	-	-	-	-	-	-	-	-	-	-	-
X. Diğer Değişiklikler Nedeniyle Artış /Azalış		-	-	-	-	-	-	-	-	-	-	-	-	-	-
XI. Kâr Dağıtımı		-	-	-	-	-	-	-	-	-	-	-	-	-	-
11.1.Dağıtılan Temettü		-	-	-	-	-	-	-	-	-	-	-	-	-	-
11.2.Yedeklere Aktarılan Tutarlar		-	-	-	-	-	-	-	-	-	-	-	-	-	-
11.3.Diğer		-	-	-	-	-	-	-	-	-	-	-	-	-	-
Dönem Sonu Bakiyesi (III+IV+.....+X+XI)		1.051.230	-	-	-	-	(19)	-	-	-	-	200.820	221.580	32.947	1.506.558

Not: TFRS 9 "Finansal Araçlar" Standardı'nın geçişe ilişkin hükümleri uyarınca önceki dönem finansal tablolarının yeniden düzenlenmemiş olması sebebiyle cari dönem finansal tablolarıyla karşılaştırmalı olarak açıklanmamış olup, daha önce raporlanan halleriyle gösterilmiştir.

ÖNCEKİ DÖNEM (31.03.2019)	Bölüm 5 Dipnot V	Ödenmiş Sermaye	Hisse Senedi İhraç Primleri	Hisse Senedi İptal Kârları	Diğer Sermaye Yedekleri	Kâr veya Zararda Yeniden Sınıflandırılmayacak Birikmiş Diğer Kapsamlı Gelirler ve Giderler			Kâr veya Zararda Yeniden Sınıflandırılacak Birikmiş Diğer Kapsamlı Gelirler ve Giderler			Kar Yedekleri	Geçmiş Dönem Kârı / (Zararı)	Dönem Net Kârı / (Zararı)	Toplam Özkaynak
						1	2	3	4	5	6				
I. Dönem Başı Bakiyesi		1.051.230	-	-	-	-	(4)	-	-	-	-	86.086	114.734	-	1.252.046
II. TMS 8 Uyarınca Yapılan Düzeltmeler		-	-	-	-	-	-	-	-	-	-	-	-	-	-
2.1.Hataların Düzeltilmesinin Etkisi		-	-	-	-	-	-	-	-	-	-	-	-	-	-
2.2.Muhasebe Politikasında Yapılan Değişikliklerin Etkisi		-	-	-	-	-	-	-	-	-	-	-	-	-	-
III. Yeni Bakiye (I+II)		1.051.230	-	-	-	-	-	-	-	-	-	86.086	114.734	-	1.252.046
IV. Toplam Kapsamlı Gelir		-	-	-	-	-	-	-	-	-	-	-	-	26.745	26.745
V. Nakden Gerçekleştirilen Sermaye Artırımı		-	-	-	-	-	-	-	-	-	-	-	-	-	-
VI. İç Kaynaklardan Gerçekleştirilen Sermaye Artırımı		-	-	-	-	-	-	-	-	-	-	-	-	-	-
VII. Ödenmiş Sermaye Enflasyon Düzeltme Farkı		-	-	-	-	-	-	-	-	-	-	-	-	-	-
VIII. Hisse Senedine Dönüştürülebilir Tahviller		-	-	-	-	-	-	-	-	-	-	-	-	-	-
IX. Sermaye Benzeri Borçlanma Araçları		-	-	-	-	-	-	-	-	-	-	-	-	-	-
X. Diğer Değişiklikler Nedeniyle Artış /Azalış		-	-	-	-	-	-	-	-	-	-	-	-	-	-
XI. Kâr Dağıtımı		-	-	-	-	-	-	-	-	-	-	114.734	(114.734)	-	-
11.1.Dağıtılan Temettü		-	-	-	-	-	-	-	-	-	-	-	(114.734)	-	-
11.2.Yedeklere Aktarılan Tutarlar		-	-	-	-	-	-	-	-	-	-	-	-	-	-
11.3.Diğer		-	-	-	-	-	-	-	-	-	-	-	-	-	-
Dönem Sonu Bakiyesi (III+IV+.....+X+XI)		1.051.230	-	-	-	-	(4)	-	-	-	-	200.820	-	26.745	1.278.791

1. Duran varlıklar birikmiş yeniden değerlendirme artışı/azalışları,
2. Tanımlanmış fayda planlarının birikmiş yeniden ölçüm kazançları/kayıpları,
3. Diğer (Özkaynak yöntemiyle değerlendirilen yatırımların diğer kapsamlı gelirlerinden kâr/zararda sınıflandırılmaya cak payları ile diğer kâr veya zarar olarak yeniden sınıflandırılmayacak diğer kapsamlı gelir unsurlarının birikmiş tutarları)
4. Yabancı para çevrim farkları,
5. Gerçeğe uygun değer farkı diğer kapsamlı gelire yansıtılan finansal varlıkların birikmiş yeniden değerlendirme ve/veya sınıflandırma kazançları/kayıpları,
6. Diğer (Nakit akış riskinden korunma kazançları/kayıpları, özkaynak yöntemiyle değerlendirilen yatırımların diğer kapsamlı gelirlerinden kâr/zararda sınıflandırılacak payları ve diğer kâr veya zarar olarak yeniden sınıflandırılacak diğer kapsamlı gelir unsurlarının birikmiş tutarları).

Not: TFRS 9 "Finansal Araçlar" Standardı'nın geçişe ilişkin hükümleri uyarınca önceki dönem finansal tablolarının yeniden düzenlenmemiş olması sebebiyle cari dönem finansal tablolarıyla karşılaştırmalı olarak açıklanmamış olup, daha önce raporlanan halleriyle gösterilmiştir.

İlişikteki açıklama ve dipnotlar bu finansal tabloların tamamlayıcı parçalarıdır.

31 Mart 2020 tarihi itibarıyla konsolide olmayan finansal tablolara ilişkin açıklama ve dipnotlar
(Para birimi: Tutarlar Bin Türk Lirası olarak ifade edilmiştir.)

Nakit akış tablosu	Dipnot (beşinci bölüm)	Bağımsız Sınırlı Denetimden Geçmiş	Bağımsız Sınırlı Denetimden Geçmiş
		Cari Dönem 01.01.2020-31.03.2020	Önceki Dönem 01.01.2019-31.03.2019
A. Bankacılık faaliyetlerine ilişkin nakit akımları			
1.1 Bankacılık Faaliyet Konusu Aktif ve Pasiflerdeki Değişim Öncesi Faaliyet Karı (+)	5.IV.3	39.078	52.900
1.1.1 Alınan Faizler (+)		65.126	49.717
1.1.2 Ödenen Faizler (-)		4.692	959
1.1.3 Alınan Temettüleri (+)		-	-
1.1.4 Alınan Ücret ve Komisyonlar (+)		7.779	10.236
1.1.5 Elde Edilen Diğer Kazançlar (+)		-	-
1.1.6 Zarar Olarak Muhasebeleştirilen Donuk Alacaklardan Tahsilatlar (+)		-	-
1.1.7 Personele ve Hizmet Tedarik Edenlere Yapılan Nakit Ödemeler (-)		6.846	5.634
1.1.8 Ödenen Vergiler (-)		22.114	460
1.1.9 Diğer (+/-)		(175)	-
1.2 Bankacılık Faaliyetleri Konusu Aktif ve Pasiflerdeki Değişim		123.893	(156.205)
1.2.1 Gerçeğe Uygun Değer Farkı K/Z'a Yansıtılan FV'lerde Net (Artış) Azalış (+/-)		-	-
1.2.2 Bankalar Hesabındaki Net (Artış) Azalış (+/-)		-	(200.000)
1.2.3 Kredilerdeki Net (Artış) Azalış (+/-)		36.921	669
1.2.4 Diğer Varlıklarda Net (Artış) Azalış (+/-)		(856)	-
1.2.5 Bankaların Mevduatlarında Net Artış (Azalış) (+/-)		-	-
1.2.6 Diğer Mevduatlarda Net Artış (Azalış) (+/-)		49.088	51.401
1.2.7 Gerçeğe Uygun Değer Farkı K/Z'a Yansıtılan FY'lerde Net Artış (Azalış) (+/-)		-	-
1.2.8 Alınan Kredilerdeki Net Artış (Azalış) (+/-)		38.740	-
1.2.9 Vadesi Gelmiş Borçlarda Net Artış (Azalış) (+/-)		-	-
1.2.10 Diğer Borçlarda Net Artış (Azalış) (+/-)		-	(8.275)
I. Bankacılık faaliyetlerinden kaynaklanan net nakit akımı (+/-)		162.971	(103.305)
B. Yatırım faaliyetlerine ilişkin nakit akımları			
II. Yatırım faaliyetlerinden kaynaklanan net nakit akımı (+/-)		54.916	
2.1 İktisap Edilen İştirakler, Bağlı Ortaklık ve Birlikte Kontrol Edilen Ortaklıklar (İş Ortaklıkları) (-)		-	-
2.2 Elden Çıkarılan İştirakler, Bağlı Ortaklık ve Birlikte Kontrol Edilen Ortaklıklar (İş ortaklıkları) (+)		-	-
2.3 Satın Alınan Menkuller ve Gayrimenkuller (-)		413	-
2.4 Elden Çıkarılan Menkul ve Gayrimenkuller (+)		-	-
2.5 Elde Edilen Gerçeğe Uygun Değer Farkı Diğer Kapsamlı Gelire Yansıtılan Finansal Varlıklar (-)		-	-
2.6 Elden Çıkarılan Gerçeğe Uygun Değer Farkı Diğer Kapsamlı Gelire Yansıtılan Finansal Varlıklar (+)		-	-
2.7 Satın Alınan İfa Edilmiş Maliyeti ile Ölçülen Finansal Varlıklar (-)		-	-
2.8 Satılan İfa Edilmiş Maliyeti ile Ölçülen Finansal Varlıklar (+)		55.329	-
2.9 Diğer (+/-)		-	-
C. Finansman faaliyetlerine ilişkin nakit akımları			
III. Finansman faaliyetlerinden sağlanan net nakit (+/-)			
3.1 Krediler ve İhraç Edilen Menkul Değerlerden Sağlanan Nakit (+)		-	-
3.2 Krediler ve İhraç Edilen Menkul Değerlerden Kaynaklanan Nakit Çıkışı (-)		-	-
3.3 İhraç Edilen Sermaye Araçları (+)		-	-
3.4 Temettü Ödemeleri (-)		-	-
3.5 Finansal Kiralamaya İlişkin Ödemeler (-)		-	-
3.6 Diğer (+/-)		-	-
IV. Döviz kurundaki değişimin nakit ve nakde eş değer varlıklar üzerindeki etkisi		2.957	1.112
V. Nakit ve nakde eş değer varlıklardaki net artış (azalış) (I + II + III + IV)		220.844	(102.193)
VI. Dönem başındaki nakit ve nakde eş değer varlıklar	5.IV.2	716.744	963.359
VII. Dönem Sonundaki Nakit ve Nakde Eşdeğer Varlıklar (V+VI)	5.IV.2	937.588	861.166

ÜÇÜNCÜ BÖLÜM
MUHASEBE POLİTİKALARINA İLİŞKİN AÇIKLAMALAR

I. SUNUM ESASLARINA İLİŞKİN AÇIKLAMALAR

a. Finansal tablolar ile bunlara ilişkin açıklama ve dipnotların Türkiye Muhasebe Standartları ve Bankaların Muhasebe Uygulamalarına ve Belgelerin Saklanması İlişkin Usul ve Esaslar Hakkında Yönetmeliğe uygun olarak hazırlanması:

Konsolide olmayan finansal tablolar, 5411 Sayılı Bankacılık Kanunu'na ilişkin olarak 1 Kasım 2006 tarih ve 26333 sayılı Resmi Gazete'de yayımlanan Bankaların Muhasebe Uygulamalarına ve Belgelerin Saklanması İlişkin Usul ve Esaslar Hakkında Yönetmelik hükümleri ve Bankacılık Düzenleme ve Denetleme Kurumu ("BDDK") tarafından muhasebe ve finansal raporlama esaslarına ilişkin yayımlanan diğer yönetmelik, tebliğ, açıklama ve genelgelere ve bunlar ile düzenlenmeyen konularda Kamu Gözetimi, Muhasebe ve Denetim Standartları Kurumu ("KGK") tarafından yürürlüğe konulmuş olan Türkiye Finansal Raporlama Standartları ("TFRS") hükümlerini içeren "BDDK Muhasebe ve Finansal Raporlama Mevzuatı"na uygun olarak hazırlanmıştır.

Düzenlenen kamuya açıklanacak konsolide olmayan finansal tabloların biçim ve içerikleri ile bunların açıklama ve dipnotları "Bankalarca Kamuya Açıklanacak Finansal Tablolar ile Bunlara İlişkin Açıklama ve Dipnotlar Hakkında Tebliğ" ve "Bankalarca Risk Yönetimine İlişkin Kamuya Yapılacak Açıklamalar Hakkında Tebliğ" ile bunlara ek ve değişiklikler getiren tebliğlere uygun olarak hazırlanmıştır. Banka, muhasebe kayıtlarını Türk parası olarak, Bankacılık Kanunu, Türk Ticaret Kanunu ve Türk vergi mevzuatına uygun olarak tutmaktadır.

Finansal tablolar, gerçeğe uygun değerleri ile gösterilen finansal varlık ve yükümlülüklerin ve türev işlemlerin dışında, tarihi maliyet esaslı baz alınarak Türk Lirası ("TL") olarak hazırlanmıştır.

Banka, 2 Mayıs 2016 tarihinde BDDK'dan mevduat bankası olarak kurulması için iznini almıştır. Bankacılık faaliyet iznini 7 Aralık 2017 tarihinde almış ve bankacılık faaliyetlerine 9 Mayıs 2019 tarihinde başlamıştır.

b. Finansal tabloların hazırlanmasında izlenen muhasebe politikaları ve kullanılan değerlendirme esasları:

Finansal tabloların hazırlanmasında izlenen muhasebe politikaları ve kullanılan değerlendirme esasları TMS/TFRS kapsamında yer alan esaslara göre belirlenmiş ve uygulanmıştır. Söz konusu muhasebe politikaları ve değerlendirme esasları aşağıda yer alan II. ile XXII. no'lu dipnotlar arasında açıklanmaktadır.

Finansal tabloların TMS/TFRS'ye göre hazırlanmasında Banka yönetiminin bilançodaki varlık ve yükümlülükler ile bilanço tarihi itibarıyla koşullu konular hakkında varsayımlar ve tahminler yapması gerekmektedir. Söz konusu varsayımlar ve tahminler düzenli olarak gözden geçirilmekte, gerekli düzeltmeler yapılmakta ve bu düzeltmelerin etkilerinin detayları ilgili dipnotlarda açıklandığı şekilde gelir tablosuna yansıtılmaktadır.

c. Muhasebe politikasındaki değişiklikler

Banka'nın, 1 Ocak 2018 tarihinde yürürlüğe girmiş olan "TFRS 9 Finansal Araçlar" standardının karşılık hesaplamaları kısmına yönelik geçiş için istisna talebi, BDDK tarafından 32521522-101.02.02[68]-E.4652 sayılı ve 3 Nisan 2018 tarihli yazısı ile olumlu karşılanmıştır. Bu doğrultuda Banka, "Kredilerin Sınıflandırılması ve Bunlar İçin Ayrılacak Karşılıklara İlişkin Usul ve Esaslar Hakkında Yönetmelik" in 10 uncu, 11 inci, 13 üncü ve 15 inci maddeleri kapsamında genel ve özel karşılık ayırmakta iken, ilişikteki konsolide olmayan finansal tablolarında, 22 Haziran 2016 tarih ve 29750 sayılı Resmi Gazete'de yayımlanan ve 1 Ocak 2018 tarihi itibarıyla yürürlüğe giren "Kredilerin Sınıflandırılması ve Bunlar İçin Ayrılacak Karşılıklara İlişkin Usul ve Esaslar Hakkında Yönetmelik" uyarınca, KGK tarafından yayınlanan "TFRS 9 Finansal Araçlar" (TFRS 9) standardını 1 Ocak 2020 tarihinden itibaren ilk kez uygulamaya başlamıştır. TFRS 9'un geçiş hükümleri uyarınca önceki dönem finansal tablo ve dipnotları yeniden düzenlenmemiştir. Dolayısıyla standartın ilk uygulama etkileri geçmiş dönem karlarına yansıtılmış ve ilişikteki finansal tablolar karşılaştırmalı değil ayrı ayrı sunulmuşlardır. TFRS 9 1 Ocak 2020 tarihi itibarıyla uygulanmaya başlamış olup açılış bilançosuna etkileri Üçüncü Bölüm XXIII nolu dipnotta açıklanmıştır.

II. FİNANSAL ARAÇLARIN KULLANIM STRATEJİSİ VE YABANCI PARA CİNSİNDEN İŞLEMLERE İLİŞKİN AÇIKLAMALAR

Banka, Türkiye’de kurumsal bankacılık ve hazine bankacılığı alanlarında faaliyet göstermektedir. Banka, kurumsal bankacılık çatısı altında kurumsal müşterilerine nakdi, gayrinakdi kredi, proje finansmanı ve kurumsal finansman hizmetleri sunmaktadır.

Banka’nın en önemli fonlama kaynağı sermayesidir. Sermaye, kaliteli finansal aktiflerde değerlendirilirken, faiz, likidite ve döviz kuru risklerini belirli sınırlar dahilinde tutacak bir aktif-pasif yönetimi stratejisi izlenmektedir. Bilanço ve bilanço dışı varlık ve yükümlülüklerde taşınan kur, faiz ve likidite riskleri Banka tarafından benimsenen çeşitli risk limitleri ve yasal limitler çerçevesinde yönetilmektedir. Banka’nın yabancı para cinsinden faaliyetleri neticesinde oluşan pozisyonlar minimum seviyede tutulmakta, maruz kalınan döviz kuru riski Bankacılık Kanunu çerçevesinde belirlendiği limitler dahilinde takip edilmektedir.

Yabancı para cinsinden işlemlere ilişkin açıklamalar:

Yabancı para işlemlerden doğan kur farkı gelirleri ve giderleri işlemin yapıldığı dönemde kayıtlara intikal ettirilmiştir. Dönem sonlarında, yabancı para aktif ve pasif hesapların bakiyeleri, dönem sonu Banka cari döviz alış kurlarından evalüasyona tabi tutularak TL’ye çevrilmiş ve oluşan kur farkları kambiyo işlemleri karı veya zararı olarak kayıtlara yansıtılmıştır.

III. VADELİ İŞLEM VE OPSİYON SÖZLEŞMELERİ İLE TÜREV ÜRÜNLERE İLİŞKİN AÇIKLAMALAR

Banka’nın türev ürünleri “TFRS 9 Finansal Araçlar” (“TFRS 9”) gereğince “Türev Finansal Varlıkların Gerçeğe Uygun Değer Farkı Kar Zarara Yansıtılan” veya “Türev Finansal Varlıkların Gerçeğe Uygun Değer Farkı Diğer Kapsamlı Gelire Yansıtılan” olarak sınıflandırılmaktadır.

TFRS 9 hükümleri uyarınca vadeli döviz alım-satım sözleşmeleri, swap, opsiyon ve futures işlemleri “Gerçeğe Uygun Değer Farkı Kar Zarara Yansıtılan” işlemler olarak sınıflandırılmaktadır. Türev işlemler, sözleşme tarihindeki gerçeğe uygun değerleri ile kayıt altına alınmaktadır. Ayrıca, türev işlemlerden doğan yükümlülük ve alacaklar sözleşme tutarları üzerinden nazım hesaplara kaydedilmektedir.

31 Mart 2020 tarihi itibarıyla Banka’nın 17.120 TL “Türev Finansal Yükümlüklerin Gerçeğe Uygun Değer Farkı Kar Zarara Yansıtılan Kısmı” olarak sınıflandırılan türev finansal borcu bulunmaktadır (31 Aralık 2019: 20.444 TL).

IV. FAİZ GELİR VE GİDERİNE İLİŞKİN AÇIKLAMALAR

Faiz gelirleri ve giderleri gerçeğe uygun değerleri ile kayıtlara yansıtılmakta olup, mevcut anapara tutarı göz önünde bulundurularak etkin faiz (finansal varlığın ya da yükümlülüğün gelecekteki nakit akımlarını bugünkü net defter değerine eşitleyen oran) yöntemi ile tahakkuk esasına göre muhasebeleştirilmektedir.

V. ÜCRET VE KOMİSYON GELİR VE GİDERLERİNE İLİŞKİN AÇIKLAMALAR

Ücret ve komisyon niteliğine göre; herhangi bir vadeli işleme ilişkin olarak tahsil edilen/ödenen ücret ve komisyon gelir/giderleri tahakkuk esasına göre kaydedilmekte, diğer ücret ve komisyon gelir/giderleri ise gerçekleştikleri dönemlerde TFRS 15’e uygun olarak muhasebeleştirilmektedir.

VI. FİNANSAL VARLIKLARA İLİŞKİN AÇIKLAMALAR

Banka iş planı çerçevesinde, finansal varlıklarını “Gerçeğe Uygun Değer Farkı Kar/Zarara Yansıtılan Finansal Varlıklar”, “Gerçeğe Uygun Değer Farkı Diğer Kapsamlı Gelire Yansıtılan Finansal Varlıklar” veya “İtfa Edilmiş Maliyeti ile Ölçülen Finansal Varlıklar” olarak sınıflandırmakta ve muhasebeleştirilmektedir. Söz konusu finansal varlıklar, KGK tarafından 19 Ocak 2017 tarihli ve 29953 sayılı Resmi Gazete’de yayımlanan finansal araçların sınıflandırılması ve ölçümüne ilişkin TFRS 9 standardının üçüncü bölümünde yer alan “Finansal Tablolara Alma ve Finansal Tablo Dışı Bırakma” hükümlerine göre kayıtlara alınmakta veya çıkarılmaktadır. Finansal varlıklar ilk kez finansal tablolara alınması esnasında gerçeğe uygun değerinden ölçülmektedir.

“Gerçeğe Uygun Değer Farkı Kar/Zarara Yansıtılan Finansal Varlıklar” dışındaki finansal varlıkların ilk ölçümünde işlem maliyetleri de gerçeğe uygun değere ilave edilmekte veya gerçeğe uygun değerden düşülmektedir.

Banka, finansal bir varlığı sadece finansal araca ilişkin sözleşme hükümlerine taraf olduğunda finansal durum tablosuna almaktadır. Finansal bir varlığın ilk kez finansal tablolara alınması sırasında, Banka yönetimi tarafından belirlenen iş modeli ve finansal varlığın sözleşmeye bağlı nakit akışlarının özellikleri dikkate alınmaktadır. Banka yönetimi tarafından belirlenen iş modeli değiştirildiğinde, bu değişiklikten etkilenen tüm finansal varlıklar yeniden sınıflandırılmakta ve yeniden sınıflandırma ileriye yönelik olarak uygulanmaktadır. Bu tür durumlarda, daha önce finansal tablolara alınmış olan kazanç, kayıp veya faizler için herhangi bir düzeltme yapılmamaktadır.

31 Mart 2020 itibarıyla Banka’nın gerçeğe uygun değer farkı diğer kapsamlı gelire yansıtılan finansal varlığı bulunmamaktadır (31 Aralık 2019: Bulunmamaktadır).

Krediler ve alacaklar:

Krediler, sabit veya belirlenebilir nitelikte ödemeleri olan ve aktif bir piyasada kote olmayan finansal varlıklardır. Söz konusu krediler ilk olarak gerçeğe uygun değerini yansıtan elde etme maliyet bedellerine işlem maliyetlerinin eklenmesi ile kayda alınmakta ve kayda alınmalarını takiben “Etkin faiz (iç verim oranı) yöntemi” kullanılarak itfa edilmiş bedelleri ile ölçülmektedir.

İtfa edilmiş maliyeti ile ölçülen finansal varlıklar:

Finansal varlığın, sözleşmeye bağlı nakit akışlarının tahsil edilmesini amaçlayan bir iş modeli kapsamında elde tutulması ve finansal varlığa ilişkin sözleşme şartlarının, belirli tarihlerde sadece anapara ve anapara bakiyesinden kaynaklanan faiz ödemelerini içeren nakit akışlarına yol açması durumunda finansal varlık itfa edilmiş maliyeti ile ölçülen finansal varlık olarak sınıflandırılmaktadır. İtfa edilmiş maliyeti ile ölçülen finansal varlıklar ilk olarak gerçeğe uygun değerlerini yansıtan elde etme maliyet bedellerine işlem maliyetlerinin eklenmesi ile kayda alınmakta ve kayda alınmalarını takiben “Etkin faiz (iç verim oranı) yöntemi” kullanılarak “İtfa edilmiş maliyeti” ile ölçülmektedir. İtfa edilmiş maliyeti ile ölçülen finansal varlıklar ile ilgili faiz gelirleri gelir tablosuna yansıtılmaktadır.

VII. FİNANSAL VARLIKLARDA DEĞER DÜŞÜKLÜĞÜNE İLİŞKİN AÇIKLAMALAR

Banka, 22 Haziran 2016 tarih ve 29750 sayılı Resmi Gazete’de yayımlanarak yürürlüğe giren “Kredilerin Sınıflandırılması ve Bunlar için Ayrılacak Karşılıklara İlişkin Usul ve Esaslar Hakkında Yönetmelik (Karşılık Yönetmeliği)” uyarınca 1 Ocak 2020 tarihinden itibaren finansal araçlar, krediler ve diğer alacaklar için TFRS 9 uygulaması kapsamında değer düşüş karşılığı hesaplamaya başlamıştır. Bu çerçevede 31 Aralık 2019 tarihi itibarıyla BDDK’nın ilgili mevzuatı çerçevesinde ayrılan kredi karşılıkları ayırma yöntemi, TFRS 9’un uygulanmaya başlanması ile beklenen kredi zararları modeli uygulanarak değiştirilmiştir. Beklenen kredi zararları tahmini tarafsız, olasılıklara göre ağırlıklandırılmış ve geçmiş olaylar, mevcut şartlar ve gelecekteki ekonomik şartlara ilişkin tahminler hakkında desteklenebilir bilgiler içermektedir.

Banka, itfa edilmiş maliyetiyle ve gerçeğe uygun değer farkı diğer kapsamlı gelire yansıtılarak ölçülen finansal varlıkları için beklenen zarar karşılığı ayırmaktadır.

Bu finansal varlıklar finansal tablolara ilk alındıkları andan itibaren gözlemlenen kredi risklerindeki artışa bağlı olarak aşağıdaki üç kategoriye ayrılmıştır:

Aşama 1:

Finansal tablolara ilk alındıkları anda veya finansal tablolara ilk alındıkları andan sonra kredi riskinde önemli bir artış olmayan finansal varlıklardır. Bu varlıklar için kredi riski değer düşüklüğü karşılığı 12 aylık beklenen kredi zararları tutarında muhasebeleşmektedir.

Aşama 2:

Finansal tablolara ilk alındığı andan sonra kredi riskinde önemli bir artış olması durumunda, ilgili finansal varlık 2. Aşamaya aktarılmaktadır. Kredi riski değer düşüklüğü karşılığı ilgili finansal varlığın ömür boyu beklenen kredi zararına göre belirlenmektedir.

Aşama 3:

Aşama 3, raporlama tarihi itibarıyla değer düşüklüğüne uğradıklarına dair tarafsız kanıtı bulunan finansal varlıkları içermektedir. Bu varlıklar için ömür boyu beklenen kredi zararı kaydedilmektedir.

Mevcut koşulların, geçmişteki olayların ve makroekonomik tahminlerin kullanımı:

Banka alacağın karşı tarafına göre segment ayırımı yaptıktan sonra, beklenen zarar hesaplamalarında Kurumsal portföy için geçmiş olaylar, mevcut koşullar ve geleceğe yönelik ekonomik beklentiler kullanılarak oluşturulmuş farklı makroekonomik senaryolar dikkate almaktadır. Banka, geleceğe yönelik tahminler için baz, olumlu ve olumsuz olmak üzere üç ayrı makroekonomik senaryo kullanmaktadır. Makroekonomik model, beklenen kredi zararı hesaplamasında kullanılan parametrelerin geleceğe yönelik bakışı yansıtması amacı ile uygulanmaktadır.

Beklenen kredi zarar karşılığı hesaplaması:

Banka, beklenen kredi zararı hesaplamasında paranın zaman değerini de dikkate alan “Temerrüt Olasılığı x Temerrüt Halinde Kayıp x Temerrüt Tutarı” metodunu kullanmaktadır. Birinci aşama alacaklar için geleceğe yönelik bilgilerin dikkate alındığı 12 aylık beklenen kredi zarar hesaplaması uygulanmaktadır. İkinci aşama alacaklar için ise kredinin beklenen ömrü için hesaplama yapılmaktadır. Beklenen ömür beklenen kredi zararı vadeye kadar olan her 12 aylık dilimde muhtemel kredi zararlarının iskontolanıp toplanması ile bulunmaktadır. Donuk alacaklar için temerrüt olasılığı %100 olarak alınmakta ve beklenen kredi zararları karşılığı beklenen ömür yaklaşımına uygun olarak hesaplanmaktadır. Metodolojik olarak hesaplama yöntemleri belirlenmiş olmakla birlikte mevcutta Banka portföyünde ikinci ve üçüncü aşamada sınıflandırılan kredi bulunmamaktadır. Tüm kredi portföyü birinci aşamada yer almaktadır.

VIII. FİNANSAL ARAÇLARIN NETLEŞTİRİLMESİNE VE BİLANÇO DIŞI BIRAKILMASINA İLİŞKİN AÇIKLAMALAR

Finansal araçların netleştirilmesine ilişkin açıklamalar:

Finansal aktifler ile pasifler, yasal olarak netleştirmenin uygulanabilir olması veya Banka tarafından aktif ve pasiflerin netleştirme yöntemiyle gerçekleştirilmesi öngörüldüğü durumda netleştirilmekte ve finansal tablolarda net tutarları üzerinden gösterilmektedir. Aksi takdirde, finansal varlık ve yükümlülüklerle ilgili herhangi bir netleştirme yapılmamaktadır.

IX. SATIŞ VE GERİ ALIŞ ANLAŞMALAR VE MENKUL DEĞERLERİN ÖDÜNÇ VERİLMESİ İŞLEMLERİNE İLİŞKİN AÇIKLAMALAR

Tekrar geri alımları öngören anlaşmalar çerçevesinde satılan menkul kıymetler ("Repo") karşılığında Banka'nın sağladığı fonlar yasal kayıtlarda "Repo İşlemlerinden Sağlanan Fonlar-TP" ve "Repo İşlemlerinden Sağlanan Fonlar-YP" hesaplarında izlenmektedir.

Repoya konu menkul kıymetler, finansal araçların sınıflandırılmasına paralel olarak, gerçeğe uygun değer farkı kar zarara yansıtılan, Gerçeğe uygun değer farkı diğer kapsamlı gelire yansıtılan varlıklar finansal varlık olarak sınıflandırılır. Repo konusu menkul değerlere ait gelirler faiz gelirleri içerisinde, repo anlaşmaları çerçevesinde ödenen giderler ise faiz giderleri hesaplarında muhasebeleştirilmektedir.

Geri satım taahhüdü ile alınmış menkul kıymet ("Ters repo") işlemleri bilançoda "Ters repo işlemlerinden alacaklar" kalemi altında muhasebeleştirilir. Ters repo karşılığı verilen fonlar bilançonun aktifinde "Ters Repo İşlemlerinden Alacaklar" hesabında takip edilmektedir. Ters repo anlaşmaları ile belirlenen alım ve geri satım fiyatları arasındaki farkın döneme isabet eden kısmı için "Etkin faiz (iç verim) oranı yöntemi"ne göre faiz gelir reeskontu hesaplanır.

31 Mart 2020 tarihi itibarıyla Banka'nın repo, ters repo ve ödünce konu edilmiş menkul değeri bulunmamaktadır (31 Aralık 2019: Bulunmamaktadır).

X. SATIŞ AMAÇLI ELDE TUTULAN VE DURDURULAN FAALİYETLERE İLİŞKİN DURAN VARLIKLAR İLE BU VARLIKLARA İLİŞKİN BORÇLAR HAKKINDA AÇIKLAMALAR

Satış amaçlı elde tutulan duran varlıklar, donuk alacaklardan dolayı edinilen maddi duran varlıklardan oluşmakta olup, finansal tablolarda "TFRS 5 Satış Amaçlı Elde Tutulan Duran Varlıklar ve Durdurulan Faaliyetlere İlişkin Türkiye Finansal Raporlama Standardı" hükümlerine uygun olarak muhasebeleştirilmektedir.

Durdurulan bir faaliyet, bir bankanın elden çıkarılan veya satış amacıyla elde tutulan olarak sınıflandırılan bir kısımdır. Ayrı bir ana iş kolunu veya faaliyetlerin coğrafi bölgesini ifade eder. Ayrı bir ana iş kolunun veya faaliyetlerin coğrafi bölgesinin tek başına koordine edilmiş bir plan çerçevesinde satışının bir parçasıdır veya sadece yeniden satış amacı ile elde edilen bir bağlı ortaklıktır.

Banka'nın 31 Mart 2020 tarihi itibarıyla satış amaçlı duran varlıkları ve durdurulan faaliyeti bulunmamaktadır (31 Aralık 2019: Bulunmamaktadır).

XI. ŞEREFİYE VE DİĞER MADDİ OLMAYAN DURAN VARLIKLARA İLİŞKİN AÇIKLAMALAR

Şerefiye, satın alma maliyeti ile, satın alınan işletmenin/operasyonun tanımlanabilir varlık, yükümlülük ve koşullu yükümlülüklerinin gerçeğe uygun değeri arasındaki farktır ve satın alan işletmenin tek başına tanımlanabilir ve ayrı ayrı muhasebeleştirilebilir olmayan varlıklardan gelecekte fayda elde etme beklentisi ile yaptığı ödemeyi temsil eder. İşletme birleşmelerinde satın alınan işletmenin finansal tablolarında yer almayan; ancak şerefiyenin içerisinden ayrılabilme özelliğine sahip varlıklar, maddi olmayan duran varlıklar (Kredi kartı marka değeri ve müşteri portföyü gibi) ve/veya şarta bağlı yükümlülükler makul değerleri ile finansal tablolara yansıtılır.

"TFRS 3 - İşletme Birleşmelerine İlişkin Standart" uyarınca hesaplanan şerefiye, amortismanına tabi tutulmaz, bunun yerine, yıllık olarak veya koşullardaki değişikliklerin değer düşüklüğü olabileceğini işaret ettiği durumlarda daha sık aralıklarla "TMS 36 - Varlıklarda Değer Düşüklüğü" standardına göre değer düşüklüğü testine tabi tutulur.

XI. ŞEREFİYE VE DİĞER MADDİ OLMAYAN DURAN VARLIKLARA İLİŞKİN AÇIKLAMALAR(devamı)

Maddi olmayan duran varlıklar tahmini faydalı ömürleri boyunca doğrusal amortisman yöntemi kullanılarak itfa edilmektedir. Varlığın faydalı ömrünün tespiti, varlığın beklenen kullanım süresi, teknik, teknolojik veya diğer türdeki eskime ve varlıktan beklenen ekonomik faydayı elde etmek için gerekli olan bakım masrafları gibi hususların değerlendirilmesi suretiyle yapılmıştır.

Banka'nın maddi olmayan duran varlıklar olarak sınıfladığı başlıca varlıklar Banka'nın kullandığı sistemler için ödediği lisans ve geliştirme bedelleridir. Maddi olmayan duran varlıklar normal amortisman yöntemine göre faydalı ömürleri dikkate alınarak amortismanına tabi tutulur. Amortisman yöntemi ve dönemi her yılın sonunda periyodik olarak gözden geçirilir.

Banka'nın 31 Mart 2020 tarihi itibarıyla finansal tablolarında şerefiye bulunmamaktadır (31 Aralık 2019: Bulunmamaktadır).

XII. MADDİ DURAN VARLIKLARA İLİŞKİN AÇIKLAMALAR

"Maddi Duran Varlıkların Muhasebeleştirilmesi Standardı" ("TMS 16") uyarınca maddi duran varlıkların ilk kayıtları elde etme tutarları ve varlığın kullanılabilir hale getirilebilmesi için gerekli diğer doğrudan giderlerin ilavesi suretiyle bulunmuş maliyet bedeli üzerinden yapılmıştır. Maddi duran varlıklar, kayda alınmalarını izleyen dönemde maliyet bedelinden birikmiş amortismanların ve varsa birikmiş değer azalışlarının düşülmesinden sonra kalan tutarları üzerinden değerlendirilmiştir.

Aktifte bir hesap döneminden daha az bir süre bulunan varlıklara ilişkin olarak, bir tam yıl için öngörülen amortisman tutarının, varlığın aktifte kalış süresiyle oranlanması suretiyle bulunan tutar kadar amortisman ayrılmaktadır.

Maddi duran varlıkların defter değerlerinin cari değerlerinin üzerinde olması durumunda aşan tutarlar için değer düşüş karşılığı ayrılmakta ve tespit edilen tutarlar finansal tablolara yansıtılmaktadır. Maddi duran varlıkların elden çıkarılmasından doğan kazanç veya kayıplar ilgili dönemin kar zarar hesaplarına aktarılmaktadır.

Maddi duran varlıklara yapılan normal bakım ve onarım harcamaları gider olarak muhasebeleştirilmektedir.

Maddi duran varlıkların amortismanında kullanılan oranlar ve tahmini ekonomik ömür olarak öngörülen süreler aşağıdaki gibidir.

Maddi Duran Varlıklar	Tahmini Ekonomik Ömür (Yıl)	Amortisman Oranı (%)
Faaliyet kiralaması geliştirme maliyetleri	8-9	11,11-12,5
Mobilya ve mefruşat	5	20
Büro makineleri	4-10	10-25
Kasa	50	2
Taşıt	5	20

Maddi duran varlıklar üzerindeki rehin, ipotek ve benzeri herhangi bir takyidat bulunmamaktadır.

XIII. KİRALAMA İŞLEMLERİNE İLİŞKİN AÇIKLAMALAR

Banka, faaliyet alanı hizmetlerinin pazarlaması ve operasyonların sürdürülmesi için kullandığı ofislerinde kiracı durumunda olup finansal kiralama işlemleri bulunmamaktadır.

TFRS 16 Kiralamalar Standardına İlişkin Açıklamalar:

"TFRS 16 Kiralamalar" Standardı 1 Ocak 2019 tarihinden itibaren geçerli olmak üzere 16 Nisan 2019 tarihli ve 29826 sayılı Resmi Gazete'de yayımlanmıştır. Bu Standart, kiralamaların finansal tablolara alınması, ölçümü, sunumu ve açıklanmasına ilişkin ilkeleri belirler. Standartın amacı, kiracı ve kiraya verenlerin bu işlemleri gerçeğe uygun bir biçimde göstererek, ihtiyaca uygun bilgiler sunmasını sağlamaktır. Bu bilgiler, kiralamaların işletmenin finansal durumu, finansal performansı ve nakit akışları üzerindeki etkisinin finansal tablo kullanıcıları tarafından değerlendirilmesinde esas teşkil eder. Banka, ilgili standardı 1 Ocak 2019 tarihinde uygulamaya başlamıştır.

XIII. KİRALAMA İŞLEMLERİNE İLİŞKİN AÇIKLAMALAR(devamı)

Kiralamaların finansal tabloya alınması, ölçümü ve sunumu:

Kira yükümlülüğü tutarı bilançonun pasifinde sözleşme kapsamındaki tüm nakit ödemelerin toplamına eşit olarak brüt haliyle gösterilir ve sözleşmeden doğan faiz gideri ile netleştirilir. Kiralama işlemlerinden doğan kullanım hakkı, kiralamanın fiilen başladığı tarihte, kira yükümlülüğünün o tarihte ödenmemiş olan kira ödemelerinin bugünkü değeri ölçülerek aktifleştirilir. Bu ölçümde, kolaylıkla belirlenebilmesi durumunda, kiralamadaki zımnî faiz oranı kullanılır. Bu oranın kolaylıkla belirlenememesi durumunda, Hazine Birimi tarafından ilan edilen Bankanın alternatif borçlanma faiz oranı kullanılır.

XIV. KARŞILIKLAR, KOŞULLU VARLIK VE YÜKÜMLÜLÜKLERE İLİŞKİN AÇIKLAMALAR

TFRS 9 kapsamındaki finansal araçlar ve TMS 12 ile TMS 19 gibi başka bir standartta karşılıkların muhasebeleştirilmesine ilişkin hüküm bulunan işlemler haricindeki karşılıklar ve koşullu yükümlülükler, "Karşılıklar, Koşullu Borçlar ve Koşullu Varlıklara İlişkin Türkiye Muhasebe Standardı"na (TMS 37) uygun olarak muhasebeleştirilmektedir

Geçmiş olaylardan kaynaklanan mevcut bir yükümlülüğün bulunması, yükümlülüğün yerine getirilmesinin muhtemel olması ve yükümlülük tutarının güvenilir bir şekilde ölçülebilmesi durumunda finansal tablolarda karşılık ayrılır. Karşılıklar, bilanço tarihi itibarıyla yükümlülüğün yerine getirilmesi için yapılacak harcamanın Banka yönetimi tarafından yapılan en iyi tahminine göre hesaplanır ve etkisinin önemli olduğu durumlarda bugünkü değerine indirmek için iskonto edilir.

Geçmiş dönemlerdeki olayların bir sonucu olarak ortaya çıkan yükümlülükler için bu yükümlülüklerin ortaya çıktığı dönemde, gerçekleşme olasılığının yüksek olması durumunda ve tutarı güvenilir olarak tahmin edilebiliyorsa, karşılık ayrılmaktadır.

Koşullu varlıklar, genellikle, ekonomik yararların işletmeye girişi olasılığını doğuran, planlanmamış veya diğer beklenmeyen olaylardan oluşmaktadır. Koşullu varlıkların finansal tablolarda gösterilmeleri, hiçbir zaman elde edilemeyecek bir gelirin muhasebeleştirilmesi sonucunu doğurabileceğinden, sözü edilen varlıklar finansal tablolarda yer almamaktadır. Koşullu varlıklar, ekonomik faydaların işletmeye girişleri olası ise finansal tablo dipnotlarında açıklanmaktadır. Koşullu varlıklar ilgili gelişmelerin finansal tablolarda doğru olarak yansıtılmalarını teminen sürekli olarak değerlendirmeye tabi tutulur. Ekonomik faydanın Banka'ya girmesinin neredeyse kesin hale gelmesi durumunda ilgili varlık ve buna ilişkin gelir, değişikliğin olduğu dönemin finansal tablolarına yansıtılır.

XV. ÇALIŞANLARIN HAKLARINA İLİŞKİN YÜKÜMLÜLÜKLERE İLİŞKİN AÇIKLAMALAR

Türkiye'de mevcut kanunlar ve toplu iş sözleşmeleri hükümlerine göre kıdem tazminatı, emeklilik veya işten çıkarılma durumunda ödenmektedir. Güncellenmiş olan TMS 19 Çalışanlara Sağlanan Faydalar Standardı ("TMS 19") uyarınca söz konusu türdeki ödemeler tanımlanmış emeklilik fayda planları olarak nitelendirilir.

Bilançoda muhasebeleştirilen kıdem tazminatı yükümlülüğü, tüm çalışanların emeklilikleri dolayısıyla ileride doğması beklenen yükümlülük tutarlarının net bugünkü değerine göre hesaplanmış ve finansal tablolara yansıtılmıştır. TMS 19'a yapılan değişiklikler tanımlanmış fayda planları ve işten çıkarma tazminatının muhasebesini değiştirmektedir. Değişiklikler, bilançolarda gösterilecek net emeklilik varlığı veya yükümlülüğünün plan açığı ya da fazlasının tam değerini yansıtabilmesi için, tüm aktüeryal kayıp ve kazançların anında diğer kapsamlı gelir olarak muhasebeleştirilmesini gerektirmektedir. TMS 19'a yapılan değişiklikler geriye dönük olarak uygulanmalıdır.

a. Tanımlanmış fayda planları:

Türkiye'de mevcut kanunlar ve toplu iş sözleşmeleri hükümlerine göre kıdem tazminatı, emeklilik veya işten çıkarılma durumunda ödenmektedir. Banka çalışanlarının haklarına ilişkin karşılığı, emeklilik veya işten çıkarılma durumunda gelecekteki muhtemel yükümlülüğünün bugünkü değerini tahmin etmek suretiyle kayda almaktadır. Banka çalışanlarının üyesi olduğu vakıf, sandık ve benzeri kuruluşlar bulunmamaktadır.

XV. ÇALIŞANLARIN HAKLARINA İLİŞKİN YÜKÜMLÜLÜKLERE İLİŞKİN AÇIKLAMALAR(devamı)

b. Tanımlanmış katkı planları:

Banka, çalışanları adına Sosyal Güvenlik Kurumu'na (SGK) yasa ile belirlenmiş tutarlarda katkı payı ödemek zorundadır. Banka'nın ödemekte olduğu katkı payı dışında, çalışanlarına veya SGK'ya yapmak zorunda olduğu başka bir ödeme mecburiyeti yoktur. Bu primler tahakkuk ettikleri dönemde personel giderlerine yansıtılmaktadır.

c. Çalışanlara sağlanan kısa vadeli faydalar:

TMS 19 kapsamında "Çalışanlara kısa vadeli faydalar" olarak tanımlanan izin tazminatlarından doğan yükümlülükler hak kazanıldıkları dönemlerde tahakkuk edilir ve iskonto edilmez.

XVI. VERGİ UYGULAMALARINA İLİŞKİN AÇIKLAMALAR

a. Cari vergi:

5520 sayılı Kurumlar Vergisi Kanunu'na, 7061 sayılı Kanunun 91 inci maddesiyle eklenen geçici madde ile kurumların 2019, 2019 ve 2020 yılı vergilendirme dönemlerine (özel hesap dönemi tayin edilen kurumlar için ilgili yıl içinde başlayan hesap dönemlerine) ait kurum kazançları için vergi oranının %22 olarak uygulanacağı belirlenmiştir. 1 Ocak 2020 tarihinden itibaren TFRS 9 hükümleri ile birlikte geçici fark teşkil eden beklenen zarar karşılıkları üzerinden ertelenmiş vergi varlığı hesaplanmaya başlanmıştır. Serbest karşılıklar için ise ertelenmiş vergi hesaplaması yapılmamaktadır.

1 Ocak 2019 tarihinden itibaren 2 yıl için geçerli vergi oranı %22 olarak değiştiği için, 31 Aralık 2019 tarihi itibarıyla ertelenmiş vergi hesaplamasında, 2 yıl içinde (2020 ve 2021 yılları içinde) gerçekleşmesi/kapanması beklenen geçici farklar için %22 vergi oranı kullanılmıştır. Ancak, 2020 yılından sonrası için geçerli kurumlar vergisi oranı %20 olduğu için, 2020 sonrası gerçekleşmesi / kapanması beklenen geçerli farklar için %20 vergi oranı kullanılmıştır.

Kurumlar vergisi beyannamesi, ilgili olduğu hesap döneminin kapandığı ayı izleyen dördüncü ayın birinci gününden yirmibeşinci günü akşamına kadar beyan edilerek bu ayın sonuna kadar tek taksitte ödenir.

Dönem karı üzerinden hesaplanan kurumlar ve gelir vergisi karşılıkları pasifte "Cari Vergi Borcu" hesabına ve gider olarak da gelir tablosunda "Cari Vergi Karşılığı" hesabına kaydedilmektedir.

Kurumlar Vergisi Kanunu'na göre beyanname üzerinde gösterilen mali zararlar 5 yılı aşmamak kaydıyla dönemin kurumlar vergisi matrahından indirilebilir. Beyanlar ve ilgili muhasebe kayıtları vergi dairesince beş yıl içerisinde incelenebilmekte ve vergi hesapları kontrol edilebilmektedir.

Türkiye'deki bir işyeri ya da daimi temsilcisi aracılığı ile gelir elde eden kurumlar ile Türkiye'de yerleşik kurumlara ödenen kar paylarından (temettüler) stopaj yapılmaz. 23 Temmuz 2006 tarih ve 26237 sayılı Resmi Gazete'de yayımlanan 2006/10731 sayılı Bakanlar Kurulu kararı ile 5520 Sayılı Kurumlar Vergisi Kanunu'nun 15 ve 30 nolu maddelerinde yer alan bazı tevkifat oranları yeniden belirlenmiştir. Bu bağlamda Türkiye'de bir işyeri ya da daimi temsilcisi aracılığı ile gelir elde eden dar mükellef kurumlar ile Türkiye'de yerleşik kurumlara yapılanlar dışındaki temettü ödemelerine uygulanan stopaj oranı %15'tir. Dar mükellef kurumlara ve gerçek kişilere yapılan kar dağıtımlarına ilişkin stopaj oranlarının uygulanmasında, ilgili Çifte Vergilendirmeyi Önleme Anlaşmalarında yer alan uygulamalar da göz önünde bulundurulur. Karın sermayeye ilavesi, kar dağıtımı sayılmaz ve stopaj uygulanmaz.

Doğrudan özkaynaklarda muhasebeleştirilen işlemler ile ilgili cari vergi etkileri de özkaynaklara yansıtılır.

XVI. VERGİ UYGULAMALARINA İLİŞKİN AÇIKLAMALAR(devamı)

b. Ertelemiş vergi:

Banka, uygulanan muhasebe politikaları ve değerlendirme esasları ile vergi mevzuatı uyarınca belirlenen vergiye esas değeri arasındaki geçici farkları için TMS 12 "Gelir Vergileri" standardı uyarınca ertelenmiş vergi hesaplamakta ve muhasebeleştirilmektedir.

Banka'nın ertelenmiş vergi varlık ve borçları konsolide olmayan bilançoda netleştirilerek gösterilmektedir. Bunun sonucunda 12.845 TL tutarında ertelenmiş vergi varlığı (31 Aralık 2019: 5.228 TL ertelenmiş vergi varlığı) finansal tablolara yansıtılmıştır.

Ertelenmiş vergi yükümlülüğü vergilendirilebilir geçici farkların tümü için hesaplanırken, indirilebilir geçici farklardan oluşan ertelenmiş vergi varlıkları, gelecekte vergiye tabi kâr elde etmek suretiyle bu farklardan yararlanmanın kuvvetle muhtemel olması şartıyla hesaplanmaktadır. BDDK'nın 8 Aralık 2004 tarihli BDDK.DZM.2/13/1-a-3 no'lu genelgesi çerçevesinde genel karşılık tutarı üzerinden ertelenmiş vergi aktifli ayrılmamaktadır.

Doğrudan özkaynaklar ile ilişkilendirilen varlıklarla ilgili ertelenmiş vergiler özkaynaklar hesap grubuyla ilişkilendirilmiş ve bu grupta yer alan ilgili hesaplarla netleştirilmiştir. Ayrıca BDDK'nın söz konusu genelgesi uyarınca ertelenmiş vergi varlığı ve borcunun netleştirilmesi neticesinde gelir bakiyesi kalması halinde, ertelenmiş vergi gelirleri kâr dağıtımına ve sermaye artırımına konu edilmemektedir.

c. Transfer fiyatlandırması:

5422 sayılı Kurumlar Vergisi Kanunu'nda yer alan "Örtülü kazanç" müessesesi 5520 sayılı Kurumlar Vergisi Kanunu'nun 13 üncü maddesi ile "Transfer fiyatlandırması yoluyla örtülü kazanç dağıtımı" adı altında yeniden düzenlenmiş olup, 1 Ocak 2007 tarihinde yürürlüğe giren söz konusu madde ile 5615 sayılı Kanunla Gelir Vergisi Kanunu'nun 41. maddesinde yapılan düzenlemelere ilişkin açıklamalar, 18 Kasım 2007/26704 tarih ve sayılı Resmî Gazetede yayımlanan Transfer Fiyatlandırması Yoluyla Örtülü Kazanç Dağıtımını Hakkında Genel Tebliğ'de belirtilmiştir.

Transfer fiyatlandırmasıyla ilgili düzenlemenin esasını teşkil eden "Emsallere uygunluk ilkesi"; ilişkili kişilerle yapılan mal veya hizmet alım ya da satımında uygulanan fiyat veya bedelin, aralarında böyle bir ilişkinin bulunmaması durumunda oluşacak fiyat veya bedele uygun olması anlamına gelmektedir. İlgili tebliğe göre, eğer vergi mükellefleri ilgili kuruluşlarla (kişilerle), fiyatlandırmaları emsallere uygunluk ilkesi çerçevesinde yapılmayan ürün, hizmet veya mal alım ve satım işlemlerine giriyorlarsa, ilgili kârlar transfer fiyatlaması yoluyla örtülü bir şekilde dağıtıldığı kanaatine varılacaktır. Bu tarz transfer fiyatlaması yoluyla örtülü kâr dağıtımları kurumlar vergisi açısından vergi matrahından indirilemeyecektir.

İlişkili kişilerle hesap dönemi içinde gerçekleştirilen işlemler ile ilgili "Transfer Fiyatlandırması, Kontrol Edilen Yabancı Kurum ve Örtülü Sermayeye İlişkin Form", ilgili döneme ilişkin Kurumlar Vergisi Beyannamesinin ekinde bağlı bulunan vergi dairesine tevdi edilmektedir.

XVII. BORÇLANMALARA İLİŞKİN İLAVE AÇIKLAMALAR

Banka kredi kullanımı yoluyla yurt dışı kuruluşlardan kaynak temin etmektedir. Borçlanmayı temsil eden araçlar, işlem tarihinde elde etme maliyeti ile kayda alınmakta, iç verim oranı ile hesaplanmaktadır. 31 Mart 2020 itibarıyla Banka yurtdışı kuruluşlardan 98.163 TL tutarında kredi kullanımı yoluyla kaynak temin etmiştir (31 Aralık 2019: 59.423 TL).

XVIII. İHRAÇ EDİLEN HİSSE SENETLERİNE İLİŞKİN AÇIKLAMALAR

31 Mart 2020 itibarıyla Banka'nın ihraç edilen hisse senedi bulunmamaktadır (31 Aralık 2019: Bulunmamaktadır).

XIX. AVAL VE KABULLERE İLİŞKİN AÇIKLAMALAR

Aval ve kabuller olası borç ve taahhütler olarak bilanço dışı işlemlerde gösterilmektedir. 31 Mart 2020 tarihi itibarıyla Banka'nın aval ve kabul işlemi bulunmamaktadır (31 Aralık 2019: Bulunmamaktadır).

XX. DEVLET TEŞVİKLERİNE İLİŞKİN AÇIKLAMALAR

Banka'nın bilanço tarihi itibarıyla yararlanmış olduğu devlet teşvikleri bulunmamaktadır (31 Aralık 2019: Bulunmamaktadır).

XXI. KAR YEDEKLERİ VE KARIN YENİDEN DAĞITILMASINA İLİŞKİN AÇIKLAMALAR

Kanuni finansal tablolarda yasal yedekler dışında, birikmiş kârlar ve genel kurul kararınca ayrılan yedek akçeler, aşağıda belirtilen yasal yedek şartına tabi olmak kaydıyla dağıtıma açıktır. Yasal yedekler, Türk Ticaret Kanunu ("TTK")'nda öngörüldüğü şekli ile birinci ve ikinci yedeklerden oluşur. TTK, birinci yasal yedeğin, toplam yedek ödenmiş sermayenin %20'sine erişene kadar kârdan %5 oranında ayrılmasını öngörür. İkinci yasal yedek ise, ödenmiş sermayenin %5'ini aşan tüm nakit kâr dağıtımları üzerinden %10 oranında ayrılır.

XXII. HİSSE BAŞINA KAZANCA İLİŞKİN AÇIKLAMALAR

Hisse başına kazanç, net kârın ilgili dönem içerisinde çıkarılmış bulunan hisse senetlerinin ağırlıklı ortalama adedine bölünmesiyle bulunmaktadır. Gelir tablosunda belirtilen hisse başına kazanç, net kârın ilgili dönem içerisindeki ağırlıklı ortalama ödenmiş sermaye tutarına bölünmesiyle bulunmaktadır.

Türkiye'de şirketler sermayelerini hâlihazırda bulunan hissedarlarına, geçmiş yıl kazançlarından dağıttıkları "bedelsiz hisse" yolu ile arttırabilmektedirler. Bu tip "bedelsiz hisse" dağıtımları, hisse başına kazanç hesaplamalarında, ihraç edilmiş hisse gibi değerlendirilir. Buna göre, bu hesaplamalarda kullanılan ağırlıklı ortalama hisse adedi, söz konusu hisse dağıtımlarının geçmişe dönük etkileri de dikkate alınarak bulunur. İhraç edilmiş hisse adedinin bilanço tarihinden sonra ancak finansal tabloların hazırlanmış olduğu tarihten önce bedelsiz hisse dağıtılması sebebiyle artması durumunda hisse başına kazanç hesaplaması toplam yeni hisse adedi dikkate alınarak yapılmaktadır.

XXIII. İLİŞKİLİ TARAFLARA İLİŞKİN AÇIKLAMALAR

5411 Sayılı Bankacılık Kanunu'nun 49'uncu maddesinde tanımlanan taraflar, Banka üst düzey yöneticileri ve yönetim kurulu üyeleri ilişkili taraflar olarak kabul edilmiştir. İlişkili taraflarla yapılan işlemler Beşinci Bölüm'de ilgili dipnotta gösterilmiştir.

XXIV. NAKİT VE NAKDE EŞDEĞER VARLIKLARA İLİŞKİN AÇIKLAMALAR

Nakit akış tablolarının hazırlanmasına esas olan "Nakit" kasa, efektif, yoldaki paralar ve satın alınan banka çekleri ile T.C. Merkez Bankası dahil bankalardaki vadesiz mevduat olarak, "Nakde eşdeğer varlık" ise orijinal vadesi üç aydan kısa olan bankalar arası para piyasası plasmanları ve bankalardaki vadeli depolar ile menkul kıymetlere yapılan yatırımlar olarak tanımlanmaktadır.

BANK OF CHINA TURKEY A.Ş.

31 Mart 2020 tarihi itibarıyla konsolide olmayan finansal tablolara ilişkin açıklama ve dipnotlar (Para birimi: Tutarlar Bin Türk Lirası olarak ifade edilmiştir.)

XXV. RAPORLAMANIN BÖLÜMLEMEYE GÖRE YAPILMASINA İLİŞKİN AÇIKLAMALAR

Bankacılık operasyonları Kurumsal Bankacılık ana iş kolu üzerinden yürütülmektedir. 31 Mart 2020 tarihi itibarıyla sona eren hesap dönemine ait faaliyet bölümlerine ilişkin bilgiler aşağıdaki tabloda sunulmuştur:

Cari Dönem 31.03.2020	Kurumsal Bankacılık	Fon Yönetimi	Dağıtılamayan	Toplam
Faaliyet gelirleri	19.172	39.915	3	59.090
Faaliyet giderleri	(4.822)	(465)	(11.525)	(16.812)
Vergi öncesi Kar/(Zarar)	14.350	39.450	(11.522)	42.278
Vergi Karşılığı (-)	-	-	(9.331)	(9.331)
Dönem Net Karı/ (Zararı)	14.350	39.450	(20.853)	32.947
Bölüm Varlıkları	542.367	1.212.420	52.929	1.807.716
Bölüm Yükümlülükleri	128.751	115.283	57.124	301.158
Özkaynaklar	-	1.506.558	-	1.506.558
Önceki Dönem- 31.03.2019	Kurumsal Bankacılık	Fon Yönetimi	Dağıtılamayan	Toplam
Faaliyet gelirleri	3.770	46.065	34	49.869
Faaliyet giderleri	1.028	(5.237)	(9.495)	(13.704)
Vergi öncesi Kar/(Zarar)	4.798	40.828	(9.461)	36.165
Vergi Karşılığı (-)	-	-	(9.420)	(9.420)
Dönem Net Karı/ (Zararı)	4.798	40.828	(18.881)	26.745
Bölüm Varlıkları	518.871	866.491	40.880	1.426.242
Bölüm Yükümlülükleri	63.879	35.934	47.638	147.451
Özkaynaklar	-	1.278.791	-	1.278.791

XXVI. SINIFLANDIRMALAR

Cari dönem finansal tabloların sunumu ile uygunluk sağlanması açısından karşılaştırmalı bilgiler gerekli görüldüğünde yeniden düzenlenir veya sınıflandırılır. TFRS 9 geçiş hükümleri uyarınca önceki dönem finansal tabloları yeniden düzenlenmemiştir. Bu sebeple Banka, önceki dönem finansal tablolarında herhangi bir sınıflandırma işlemi bulunmamıştır.

XXVII. DİĞER HUSUSLAR

11 Mart 2020'de Dünya Sağlık Örgütü tarafından küresel olarak ülkeleri etkileyen bir salgın olarak sınıflandırılmıştır. COVID-19 salgını ve salgına karşı alınan önlemlerin ekonomik koşullar, sektörler, işletmeler, tüketiciler ve bununla birlikte varlık ve emtia fiyatları, likidite, kurlar, faiz oranları, para ve sermaye piyasaları ve diğer pek çok konuda etkileri olmakta ve geleceğe ilişkin belirsizliğini korumaktadır. Bu etkilerin Banka'nın özkaynak yönetimi ve sermaye yeterliliği, varlık kalitesi, kredi riski, operasyonel risk, kur riski, faiz oranı riski, likidite riski, bankacılık hesaplarından kaynaklanan hisse senedi pozisyon riski, kaldıraç oranı ve diğer riskleri ve göstergeleri üzerindeki etkileri Banka Yönetimi tarafından düzenli olarak takip edilmektedir. Durumun etkilerinin, tam olarak bilinmemektedir. Banka ortaya çıkabilecek olumsuz etkileri kontrol altında tutabilmek ve en az düzeyde yaşamak için gerekli önlemlerini almaktadır.

BDDK tarafından salgının olumsuz etkilerini azaltmak amacıyla 8948, 8949 ve 8950 sayılı kararları yayımlanmıştır. BDDK bu kararlarında özetle, kredilerin donuk alacak sınıflandırılması için öngörülen gecikme sürelerini uzatmış ve yeniden yapılandırma nedeniyle canlı alacak olarak sınıflandırılan ve bir yıllık izleme süresi içinde anapara ve/veya faiz ödemesi 30 günden fazla geciken veya bu izleme süresi içinde bir kez daha yeniden yapılandırmaya tabi tutulan kredilerin üçüncü grupta sınıflandırılma zorunluluğunu ortadan kaldırmıştır.

Bu önlemlere ek olarak, 23 Mart 2020 tarihli duyuruda aşağıdaki tedbirlerin 31 Aralık 2020 tarihine kadar uygulanmasına karar verilmiştir:

- Bankaların Sermaye Yeterliliğinin Ölçülmesine ve Değerlendirilmesine İlişkin Yönetmelik uyarınca kredi riskine esas tutar hesaplamasında; parasal varlıklar ile parasal olmayan varlıklardan, tarihi maliyet cinsinden ölçülen yabancı para birimindeki kalemler dışında kalanların Türkiye Muhasebe Standartları uyarınca değerlendirilmiş tutarları ve ilgili karşılık tutarları hesaplanırken 31 Aralık 2019 tarihli finansal tablolarının hazırlanmasında esas alınan döviz alış kuru kullanılabilir.

XXVII. DİĞER HUSUSLAR(devamı)

- Bankaların sahip oldukları menkul kıymetlerden, 23 Mart 2020 tarihi itibarıyla "Gerçeğe Uygun Değer Farkı Diğer Kapsamlı Gelire Yansıtılan Menkul Değerler" portföyünde yer alanların net değerlendirme farklarının negatif olması durumunda, bu farklar Bankaların Özkaynaklarına İlişkin Yönetmelik uyarınca hesaplanacak ve sermaye yeterliliği oranı için kullanılacak özkaynak tutarında dikkate alınmayabilir. Ancak, 23 Mart 2020 tarihinden sonra edinilen "Gerçeğe Uygun Değer Farkı Diğer Kapsamlı Gelire Yansıtılan Menkul Değerler" için Yönetmeliğin mevcut hükümlerinin uygulanmasına devam edilir.
- Bankaların sahip oldukları menkul kıymetlerden, 23 Mart 2020 tarihi itibarıyla portföylerinde yer alanların değer düşüş karşılıkları Yabancı Para Net Genel Pozisyon / Özkaynak Standart Oranın Bankalarca Konsolide ve Konsolide Olmayan Bazda Hesaplanması ve Uygulanması Hakkında Yönetmelik kapsamında yabancı para net genel pozisyonu hesaplamasında dikkate alınmayabilir. Ancak, 23 Mart 2020 tarihinden sonra edinilen portföyler için bu Yönetmeliğin mevcut hükümlerinin uygulanmasına devam edilir.

31 Mart 2020 tarihi itibarıyla Banka'nın yukarıda anılan esneklikleri 31 Mart 2020 ve 31 Aralık 2019 finansal tablolarında uygulamamıştır.

XXVIII. TFRS9 FİNANSAL ARAÇLAR STANDARTINA İLİŞKİN AÇIKLAMALAR

Banka'nın, 1 Ocak 2018 tarihinde yürürlüğe girmiş olan "TFRS 9 Finansal Araçlar" standardının karşılık hesaplamaları kısmına yönelik geçiş için istisna talebi, BDDK tarafından 32521522-101.02.02[68]-E.4652 sayılı ve 3 Nisan 2018 tarihli yazısı ile olumlu karşılanmıştır. Bu doğrultuda Banka, "Kredilerin Sınıflandırılması ve Bunlar İçin Ayrılacak Karşılıklara İlişkin Usul ve Esaslar Hakkında Yönetmelik" in 10 uncu, 11 inci, 13 üncü ve 15 inci maddeleri kapsamında genel ve özel karşılık ayırmakta iken, ilişikteki konsolide olmayan finansal tablolarında, 22 Haziran 2016 tarih ve 29750 sayılı Resmi Gazete'de yayımlanan ve 1 Ocak 2018 tarihi itibarıyla yürürlüğe giren "Kredilerin Sınıflandırılması ve Bunlar İçin Ayrılacak Karşılıklara İlişkin Usul ve Esaslar Hakkında Yönetmelik" uyarınca, KGK tarafından yayınlanan "TFRS 9 Finansal Araçlar" (TFRS 9) standardını 1 Ocak 2020 tarihinden itibaren ilk kez uygulamaya başlamıştır.

TFRS 9 standardı, finansal araçların sınıflandırılması ve ölçümü, finansal varlıklar için hesaplanacak beklenen zarar karşılığı ve finansal riskten korunma muhasebesi için ilkeler ortaya koymaktadır.

Finansal araçların sınıflandırılması ve ölçümü

TFRS 9 standardına göre finansal varlıkların sınıflandırılması ve ölçümü, finansal varlığın yönetildiği iş modeline ve sadece anapara ve anapara bakiyesine ilişkin faiz ödemelerini içeren sözleşmeye dayalı nakit akışlarına bağlı olup olmadığına göre belirlenmektedir.

İş modeline ilişkin değerlendirmeler

Banka'nın iş modeli nakit akışlarını oluşturmak için finansal varlıklarını nasıl yönettiğini yansıtmaktadır. İş modeli, nakit akışların, sözleşmeden kaynaklanan nakit akışlarının toplanmasıyla veya finansal varlıkların satılmasıyla veya her ikisinin birden kaynaklanıp kaynaklanmadığını belirler. Bu değerlendirme, Banka'nın makul olarak gerçekleşmesini beklediği senaryolar temelinde gerçekleştirilir.

Sözleşmeye dayalı nakit akışların sadece anapara ve anapara bakiyesine ilişkin faiz ödemelerini içerip içermemesi durumuna ilişkin değerlendirmeler:

Bu değerlendirme kapsamında; "Anapara", finansal varlığın ilk defa finansal tablolara alınması sırasında gerçeğe uygun değeri olarak tanımlanır. "Faiz", paranın zaman değeri için, belirli bir süre zarfında anapara tutarı ile ilişkilendirilen kredi riski ve diğer temel kredi riskleri ve kar marjı için maliyetleri (örneğin likidite riski ve idari maliyetler) dikkate almaktadır.

BANK OF CHINA TURKEY A.Ş.**31 Mart 2020 tarihi itibarıyla konsolide olmayan finansal tablolara ilişkin açıklama ve dipnotlar***(Para birimi: Tutarlar Bin Türk Lirası olarak ifade edilmiştir.)***XXVIII. TFRS9 FİNANSAL ARAÇLAR STANDARTINA İLİŞKİN AÇIKLAMALAR (devamı)**

Sadece anapara ve anaparaya ilişkin faiz ödemelerini içeren sözleşmeye dayalı nakit akışlarının değerlendirilmesinde, Banka, finansal varlığın sözleşmeden doğan koşullarını dikkate almaktadır. Bu değerlendirme, finansal varlığın sözleşmeden doğan nakit akışlarının zamanlamasını veya miktarını değiştirebilecek bir sözleşme şartı içerip içermediğini değerlendirmeyi içermektedir. Değerlendirmeyi yaparken Banka, nakit akışlarının miktarını ve zamanlamasını değiştirebilecek durumları, nakit akışına erişimini sınırlayan şartları, ön ödeme ve uzatma şartlarını ve paranın zaman değerini ölçerken dikkate alınması gereken özellikleri de dikkate almaktadır. Söz konusu değerlendirmeler kısaca sözleşmeye bağlı nakit özellikleri testi olarak da tanımlanmaktadır.

Banka tüm finansal varlıklar için yukarıda anlatılan prosedürleri uygulayarak bilanço içi sınıflandırma ve ölçme kriterlerini yerine getirmektedir.

Aşağıda Banka'nın TFRS 9'u uygulamasının etkisine ilişkin açıklamalara yer verilmiştir.

VARLIKLAR	31 Aralık 2019	TFRS-9 Sınıflama Etkisi	TFRS-9 Değerlem e Etkisi	1 Ocak 2020
FİNANSAL VARLIKLAR (Net)	1.070.425	-	(753)	1.069.672
Nakit ve Nakit Benzerleri	720.560	-	-	720.560
<i>Nakit Değerler ve Merkez Bankası</i>	<i>42,859</i>	-	-	<i>42,859</i>
<i>Bankalar</i>	<i>677.701</i>	-	-	<i>677.701</i>
<i>Para Piyasalarından Alacaklar</i>	-	-	-	-
Gerçeğe Uygun Değer Farkı Kâr Zarara Yansıtılan Finansal Varlıklar	-	-	-	-
Gerçeğe Uygun Değer Farkı Diğer Kapsamlı Gelire Yansıtılan Finansal Varlıklar	-	-	-	-
İtfa Edilmiş Maliyeti ile Ölçülen Finansal Varlıklar	329.421	-	-	329.421
Türev Finansal Varlıklar	20.444	-	-	20.444
Donuk Finansal Varlıklar	-	-	-	-
Beklenen Zarar Karşılıkları (-)	-	-	(753)	(753)
KREDİLER (Net)	568.012	-	(4.602)	563.410
Krediler	568.012	-	-	-
İtfa Edilmiş Maliyetiyle Ölçülenler	568.012	-	-	-
Donuk Alacaklar	-	-	-	-
Beklenen Zarar Karşılıkları (-)	-	-	(4.602)	(4.602)
<i>12 Aylık Beklenen Zarar Karşılığı (Birinci Aşama)</i>	-	-	(4.602)	(4.602)
<i>Kredi Riskinde Önemli Artış (İkinci Aşama)</i>	-	-	-	-
<i>Temerrüt (Üçüncü Aşama/Özel Karşılık)</i>	-	-	-	-
MADDİ DURAN VARLIKLAR (Net)	24.746	-	-	24.746
MADDİ OLMAYAN DURAN VARLIKLAR (Net)	2.648	-	-	2.648
VERGİ VARLIĞI	5.228	-	2.373	7.601
DİĞER AKTİFLER	5.911	-	-	5.911
VARLIKLAR TOPLAMI	1.676.970	-	(2.982)	1.673.988

BANK OF CHINA TURKEY A.Ş.**31 Mart 2020 tarihi itibarıyla konsolide olmayan finansal tablolara ilişkin açıklama ve dipnotlar**
(Para birimi: Tutarlar Bin Türk Lirası olarak ifade edilmiştir.)**XXVIII. TFRS9 FİNANSAL ARAÇLAR STANDARTINA İLİŞKİN AÇIKLAMALAR (devamı)**

YÜKÜMLÜLÜKLER	31 Aralık 2019	TFRS-9 Sınıflama Etkisi	TFRS-9 Değerleme Etkisi	1 Ocak 2020
MEVDUAT	75.685	-	-	75.685
ALINAN KREDİLER	59.423	-	-	59.423
PARA PİYASALARINA BORÇLAR	-	-	-	-
İHRAÇ EDİLEN MENKUL KIYMETLER (Net)	-	-	-	-
FONLAR	-	-	-	-
GERÇEĞE UYGUN DEĞER FARKI KAR ZARARA YANSITILAN FİNANSAL YÜKÜMLÜLÜKLER	-	-	-	-
TÜREV FİNANSAL YÜKÜMLÜLÜKLER	-	-	-	-
KİRALAMA İŞLEMLERİNDEN YÜKÜMLÜLÜKLER	22.412	-	-	22.412
KARŞILIKLAR	40.626	(35.589)	5.431	10.468
<i>Genel Karşılıklar</i>	35.589	(35.589)	-	-
Çalışan Hakları Karşılığı	5.037	-	-	5.037
Diğer Karşılıklar	-	-	5.431	5.431
CARİ VERGİ BORCU	19.484	-	-	19.484
ERTELENMİŞ VERGİ BORCU	-	-	-	-
DİĞER YÜKÜMLÜLÜKLER	12.905	-	-	12.905
ÖZKAYNAKLAR	1.446.435	35.589	(8.413)	1.473.611
Ödenmiş Sermaye	1.051.230	-	-	1.051.230
Sermaye Yedekleri	-	-	-	-
Diğer Sermaye Yedekleri	-	-	-	-
Kâr veya Zararda Yeniden Sınıflandırılmayacak Birikmiş Diğer Kapsamlı Gelirler veya Giderler	(19)	-	-	(19)
Kâr veya Zararda Yeniden Sınıflandırılacak Birikmiş Diğer Kapsamlı Gelirler veya Giderler	-	-	-	-
Kâr Yedekleri	200.820	-	-	200.820
Yasal Yedekler	10.041	-	-	10.041
Statü Yedekleri	-	-	-	-
Olağanüstü Yedekler	190.779	-	-	-
Diğer Kâr Yedekleri	-	-	-	-
Kâr veya Zarar	194.404	-	27.176	222.265
Geçmiş Yıllar Kâr veya Zararı	-	-	27.176	27.176
Dönem Net Kâr veya Zararı	194.404	-	-	194.404
YÜKÜMLÜLÜKLER TOPLAMI	1.676.970	(35.589)	32.607	1.673.988

Karşılıklarının TFRS 9'a geçişte açılış bakiyesinin mutabakatı

Aşağıdaki tablo, Banka'nın 31 Aralık 2019 itibarıyla hesapladığı değer düşüş karşılığı ile 1 Ocak 2020 itibarıyla TFRS 9 öngörülen zarar modeline uygun olarak hesaplanan yeni beklenen zarar karşılığının mutabakatını göstermektedir:

	TFRS 9 Öncesi Defter Değeri 31 Aralık 2019	Yeniden Ölçümler	TFRS 9 Kapsamında Defter Değeri 1 Ocak 2020
Kredi Karşılıkları	18.745	(14.143)	4.602
1. Aşama (*)	18.745	(14.143)	4.602
2. Aşama	-	-	-
3. Aşama	-	-	-
Finansal Varlıklar (**)	-	753	753
Gayrinakdi Krediler	16.844	(11.413)	5.431
1. ve 2. Aşama	16.844	(11.413)	5.431
3. Aşama	-	-	-
Toplam	35.589	(24.803)	10.787

(*) TFRS 9 öncesinde 1. aşama krediler için ayrılan genel karşılıkları ifade etmektedir.

(**) TFRS 9 kapsamında İfta Edilmiş Maliyet Menkul Kıymetler, Bankalar ve Para Piyasalarından Alacaklar ve Diğer Aktifler için ayrılan karşılıkları içermektedir.

XXVIII. TFRS9 FİNANSAL ARAÇLAR STANDARTINA İLİŞKİN AÇIKLAMALAR (devamı)

TFRS 9 geçişinin özkaynak etkileri

19 Ocak 2017 tarihli 29953 sayılı Resmi Gazete’de yayımlanan TFRS 9 Finansal Araçlar Standardının 7. maddesinin 2. Fıkrasının 15. Bendine göre TFRS 9 kapsamında önceki dönem bilgilerinin yeniden düzenlenmesinin zorunlu olmadığı belirtilmekte, önceki dönem bilgilerinin yeniden düzenlenmemesi durumunda, önceki defter değeri ile ilk uygulama tarihi olan 1 Ocak 2020 itibarıyla oluşan yeni defter değeri arasındaki farkın özkaynakların açılış bakiyesine yansıtılması gerektiği ifade edilmektedir. Bu madde kapsamında özkaynak kalemlerinde gösterilen TFRS 9’a geçiş etkilerine ilişkin açıklamalar aşağıda yer almaktadır:

Bankanın önceki dönemin kapanış değer düşüklüğü karşılığı ile 1 Ocak 2020 itibarıyla TFRS 9 öngörülen zarar modeline uygun olarak ölçülen yeni beklenen zarar karşılığı arasındaki 24,803 TL gelir yönlü fark özkaynaklarda “Geçmiş Yıllar Kar veya Zararı” kalemi içinde sınıflandırılmıştır.

20 Eylül 2017 tarihinde yayımlanan “Tekdüzen Hesap Planı ve İzahnamesi Hakkında Tebliğ”inde belirtildiği üzere genel karşılıklar (birinci ve ikinci aşamadaki krediler için ayrılan TFRS 9 beklenen zarar karşılıkları) için 1 Ocak 2020 tarihinden itibaren ertelenmiş vergi varlığı hesaplanmaya başlanmıştır. Bu kapsamda 1 Ocak 2020 açılış finansallarına 2,373 TL ertelenmiş vergi yükümlülüğü yansıtılmış olup söz konusu tutar özkaynaklarda “Geçmiş Yıllar Kar veya Zararı” kalemi içinde sınıflandırılmıştır.

XXIV. CARİ DÖNEMDE GEÇERLİ OLMAYAN ÖNCEKİ DÖNEM MUHASEBE POLİTİKALARINA İLİŞKİN AÇIKLAMALAR

“TFRS 9 Finansal Araçlar” standardı, 1 Ocak 2018 tarihinden geçerli olmak üzere “TMS 39 Finansal Araçlar: Muhasebeleştirme ve Ölçme” Standardının yerine uygulanmaya başlanmıştır. TFRS 9 geçişi ile beraber geçerliliğini yitiren Muhasebe politikalarına aşağıda yer verilmektedir.

a. Krediler ve Alacaklar:

Krediler ve alacaklar, borçluya para, mal veya hizmet sağlama yoluyla yaratılan finansal varlıklardır. Söz konusu kredi ve alacaklar ilk olarak elde etme maliyeti üzerinden kayda alınmakta ve kayda alınmayı müteakiben “Etkin faiz (iç verim) oranı yöntemi” kullanılarak iskonto edilmiş bedelleri ile değerlendirilmektedir. Bunların teminatı olarak alınan varlıklarla ilgili olarak ödenen harçlar ve benzeri diğer masraflar işlem maliyetinin bir parçası olarak kabul edilmemekte ve gider hesaplarına yansıtılmaktadır. Herhangi bir kredinin veya alacağın tahsil imkanının sınırlı veya şüpheli hale gelmesi durumunda ve/veya zarar niteliğindeki krediler ve diğer alacaklar için 1 Kasım 2006 tarih 26333 sayılı Resmi Gazete’de yayımlanan “Bankalarca Kredilerin ve Diğer Alacakların Niteliklerinin Belirlenmesi ve Bunlar İçin Ayrılacak Karşılıklara İlişkin Usul ve Esaslar Hakkında Yönetmelik” çerçevesinde sınıflandırılan krediler için ayrılması gerekli özel karşılık ayrılmaktadır. Özel karşılıkların dışında, Banka belirtilen yönetmelik hükümleri çerçevesinde kredi ve diğer alacakları için genel kredi karşılığı ayırmaktadır. BDDK’nın 8 Aralık 2004 tarihli BDDK.DZM.2/13/1-a-3 no’lu genelgesi çerçevesinde genel karşılık tutarı üzerinden ertelenmiş vergi aktifli ayrılmamaktadır..

DÖRDÜNCÜ BÖLÜM
MALİ BÜNYEYE VE RİSK YÖNETİMİNE İLİŞKİN BİLGİLER

I. ÖZKAYNAK KALEMLERİNE İLİŞKİN AÇIKLAMALAR

Özkaynak tutarı ve sermaye yeterliliği standart oranı "Bankaların Özkaynaklarına İlişkin Yönetmelik" ile "Bankaların Sermaye Yeterliliğinin Ölçülmesine ve Değerlendirilmesine İlişkin Yönetmelik" çerçevesinde hesaplanmıştır.

Banka'nın 31 Mart 2020 tarihi itibarıyla hesaplanan cari dönem özkaynak tutarı 1.500.973 TL (31 Aralık 2019: 1.460.116 TL), sermaye yeterliliği standart oranı da %58,89'dur (31 Aralık 2019: %63,32). Söz konusu sermaye yeterlilik hesaplaması TFRS 9 uygulamasına geçiş sonrası oluşan özkaynak ve beklenen kredi karşılıkları tutarlarını içermektedir.

Özkaynak kalemlerine ilişkin bilgiler:

	Cari Dönem 31.03.2020	1/1/2014 öncesi uygulamaya ilişkin tutar (*)	Önceki Dönem 31.12.2019	1/1/2014 öncesi uygulamaya ilişkin tutar (*)
ÇEKİRDEK SERMAYE	1.489.797	-	1.436.830	-
Bankanın tasfiyesi halinde alacak hakkı açısından diğer tüm alacaklardan sonra gelen ödenmiş sermaye	1.051.230	-	1.051.230	-
Hisse senedi ihraç primleri	-	-	-	-
Yedek akçeler	200.801	-	200.820	-
Türkiye Muhasebe Standartları (TMS) uyarınca özkaynaklara yansıtılan kazançlar	-	-	-	-
Kâr	254.527	-	194.404	-
Net Dönem Kârı	32.947	-	194.404	-
Geçmiş Yıllar Kârı	221.580	-	-	-
İştirakler, bağlı ortaklıklar ve birlikte kontrol edilen ortaklıklardan bedelsiz olarak edinilen ve dönem kârı içerisinde muhasebeleştirilmeyen hisseler	-	-	-	-
İndirimler Öncesi Çekirdek Sermaye	1.506.557	-	1.446.454	-
Çekirdek Sermayeden Yapılacak İndirimler	-	-	-	-
Bankaların Özkaynaklarına İlişkin Yönetmeliğin 9 uncu maddesinin birinci fıkrasının (i) bendi uyarınca hesaplanan değerlendirme ayarlamaları	-	-	-	-
Net dönem zararı ile geçmiş yıllar zararı toplamının yedek akçelerle karşılanamayan kısmı ile TMS uyarınca özkaynaklara yansıtılan kayıplar	19	-	19	-
Faaliyet kiralaması geliştirme maliyetleri	1.662	-	1.730	-
İlgili ertelenmiş vergi yükümlülüğü ile mahsup edildikten sonra kalan şerhiye ve maddi olmayan duran varlıklar	-	-	-	-
İpotek hizmeti sunma hakları hariç olmak üzere ilgili ertelenmiş vergi yükümlülüğü ile mahsup edildikten sonra kalan diğer maddi olmayan duran varlıklar	2.077	-	2.420	-
Geçici farklara dayanan ertelenmiş vergi varlıkları hariç olmak üzere gelecek dönemlerde elde edilecek vergilendirilebilir gelirlere dayanan ertelenmiş vergi varlığının, ilgili ertelenmiş vergi yükümlülüğü ile mahsup edildikten sonra kalan kısmı	13.002	-	5.455	-
Gerçeğe uygun değeri üzerinden izlenmeyen varlık veya yükümlülüklerin nakit akış riskinden korunma işlemine konu edilmesi halinde ortaya çıkan farklar	-	-	-	-
Kredi Riskine Esas Tutarın İçsel Derecelendirmeye Dayalı Yaklaşımlar ile Hesaplanmasına İlişkin Tebliğ uyarınca hesaplanan toplam beklenen kayıp tutarının, toplam karşılık tutarını aşan kısmı	-	-	-	-
Menkul kıymetleştirme işlemlerinden kaynaklanan kazançlar	-	-	-	-
Bankanın yükümlülüklerinin gerçeğe uygun değerlerinde, kredi değerliliğindeki değişikliklere bağlı olarak oluşan farklar sonucu ortaya çıkan gerçekleşmemiş kazançlar ve kayıplar	-	-	-	-
Tanımlanmış fayda plan varlıklarının net tutarı	-	-	-	-
Bankanın kendi çekirdek sermayesine yapmış olduğu doğrudan veya dolaylı yatırımlar	-	-	-	-
Kanununun 56 ncı maddesinin dördüncü fıkrasına aykırı olarak edinilen paylar	-	-	-	-
Ortaklık paylarının %10 veya daha azına sahip olunan ve konsolide edilmeyen bankalar ve finansal kuruluşların özkaynak unsurlarına yapılan yatırımların net uzun pozisyonları toplamının, bankanın çekirdek sermayesinin %10'nunu aşan kısmı	-	-	-	-
Ortaklık paylarının %10'dan daha fazlasına sahip olunan ve konsolide edilmeyen bankalar ve finansal kuruluşların çekirdek sermaye unsurlarına yapılan yatırımların net uzun pozisyonlarının çekirdek sermayenin %10'nunu aşan kısmı	-	-	-	-
İpotek hizmeti sunma haklarının çekirdek sermayenin %10'nunu aşan kısmı	-	-	-	-
Geçici farklara dayanan ertelenmiş vergi varlıklarının çekirdek sermayenin %10'nunu aşan kısmı	-	-	-	-
Bankaların Özkaynaklarına İlişkin Yönetmeliğin Geçici 2 nci maddesinin ikinci fıkrası uyarınca çekirdek sermayenin %15'ini aşan tutarlar	-	-	-	-
Ortaklık paylarının %10'dan daha fazlasına sahip olunan ve konsolide edilmeyen bankalar ve finansal kuruluşların çekirdek sermaye unsurlarına yapılan yatırımların net uzun pozisyonlarından kaynaklanan aşım tutarı	-	-	-	-
İpotek hizmeti sunma haklarından kaynaklanan aşım tutarı	-	-	-	-
Geçici farklara dayanan ertelenmiş vergi varlıklarından kaynaklanan aşım tutarı	-	-	-	-
Kurulca belirlenecek diğer kalemler	-	-	-	-
Yeterli ilave ana sermaye veya katkı sermaye bulunmaması halinde çekirdek sermayeden indirim yapılacak tutar	-	-	-	-
Çekirdek Sermayeden Yapılan İndirimler Toplamı	16.760	-	9.624	-
Çekirdek Sermaye Toplamı	1.489.797	-	1.436.830	-

(*)Bu kolonda "Bankaların Özkaynaklarına İlişkin Yönetmelik" in Geçici Madde'leri kapsamında geçiş hükümlerine tabi olan kalemler için geçiş sürecinin sonunda dikkate alınacak tutarlar gösterilmektedir.

BANK OF CHINA TURKEY A.Ş.**31 Mart 2020 tarihi itibarıyla konsolide olmayan finansal tablolara ilişkin açıklama ve dipnotlar**
(Para birimi: Tutarlar Bin Türk Lirası olarak ifade edilmiştir.)**I. ÖZKAYNAK KALEMLERİNE İLİŞKİN AÇIKLAMALAR (devamı)**

	Cari Dönem 31.03.2020	1/1/2014 öncesi uygulamaya ilişkin tutar (*)	Önceki Dönem 31.12.2019	1/1/2014 öncesi uygulamaya ilişkin tutar (*)
İLAVE ANA SERMAYE				
Çekirdek sermayeye dahil edilmeyen imtiyazlı paylara tekabül eden sermaye ve bunlara ilişkin ihraç primleri	-	-	-	-
Kurumca uygun görülen borçlanma araçları ve bunlara ilişkin ihraç primleri	-	-	-	-
Kurumca uygun görülen borçlanma araçları ve bunlara ilişkin ihraç primleri (Geçici Madde 4 kapsamında olanlar)	-	-	-	-
Üçüncü kişilerin ilave ana sermayedeki payları	-	-	-	-
Üçüncü kişilerin ilave ana sermayedeki payları (Geçici Madde 3 kapsamında olanlar)	-	-	-	-
İndirimler Öncesi İlave Ana Sermaye	-	-	-	-
İlave Ana Sermayeden Yapılacak İndirimler	-	-	-	-
Bankanın kendi ilave ana sermayesine yapmış olduğu doğrudan veya dolaylı yatırımlar	-	-	-	-
Bankanın ilave ana sermaye kalemlerine yatırım yapan bankalar ile finansal kuruluşlar tarafından ihraç edilen ve Yönetmeliğin 7 nci maddesinde belirtilen şartları taşıyan özkaynak kalemlerine bankanın yaptığı yatırımlar	-	-	-	-
Ortaklık paylarının %10 veya daha azına sahip olunan ve konsolide edilmeyen bankalar ve finansal kuruluşların özkaynak unsurlarına yapılan yatırımların net uzun pozisyonları toplamının, bankanın çekirdek sermayesinin %10'nunu aşan kısmı	-	-	-	-
Ortaklık paylarının %10 veya daha fazlasına sahip olunan ve konsolide edilmeyen bankalar ve finansal kuruluşların ilave ana sermaye unsurlarına yapılan yatırımların net uzun pozisyonları toplamı	-	-	-	-
Kurulca belirlenecek diğer kalemler	-	-	-	-
Geçiş Sürecinde Ana Sermayeden İndirilmeye Devam Edecek Unsurlar	-	-	-	-
Şerhiye veya diğer maddi olmayan duran varlıklar ve bunlara ilişkin ertelenmiş vergi yükümlülüklerinin Bankaların Özkaynaklarına ilişkin Yönetmeliğin Geçici 2 nci maddesinin birinci fıkrası uyarınca çekirdek sermayeden indirilmeyen kısmı (-)	-	-	-	-
Net ertelenmiş vergi varlığı/vergi borcunun Bankaların Özkaynaklarına ilişkin Yönetmeliğin Geçici 2 nci maddesinin birinci fıkrası uyarınca çekirdek sermayeden indirilmeyen kısmı (-)	-	-	-	-
Yeterli katkı sermaye bulunmaması halinde ilave ana sermayeden indirim yapılacak tutar (-)	-	-	-	-
İlave Ana Sermayeden Yapılan İndirimler Toplamı	-	-	-	-
İlave Ana Sermaye Toplamı	-	-	-	-
Ana Sermaye Toplamı (Ana Sermaye= Çekirdek Sermaye + İlave Ana Sermaye)	1.489.797	-	1.436.830	-
KATKI SERMAYE				
Kurumca uygun görülen borçlanma araçları ve bunlara ilişkin ihraç primleri	-	-	-	-
Kurumca uygun görülen borçlanma araçları ve bunlara ilişkin ihraç primleri (Geçici Madde 4 kapsamında olanlar)	-	-	-	-
Karşılıklar (Bankaların Özkaynaklarına ilişkin Yönetmeliğin 8 inci maddesinin birinci fıkrasında belirtilen tutarlar)	11.176	-	23.286	-
İndirimler Öncesi Katkı Sermaye	11.176	-	23.286	-
Katkı Sermayeden Yapılacak İndirimler	-	-	-	-
Bankanın kendi katkı sermayesine yapmış olduğu doğrudan veya dolaylı yatırımlar (-)	-	-	-	-
Bankanın katkı sermaye kalemlerine yatırım yapan bankalar ile finansal kuruluşlar tarafından ihraç edilen ve Yönetmeliğin 8 inci maddesinde belirtilen şartları taşıyan özkaynak kalemlerine bankanın yaptığı yatırımlar	-	-	-	-
Ortaklık paylarının %10 veya daha azına sahip olunan ve konsolide edilmeyen bankalar ve finansal kuruluşların özkaynak unsurlarına yapılan yatırımların net uzun pozisyonları toplamının, bankanın çekirdek sermayesinin %10'nunu aşan kısmı (-)	-	-	-	-
Ortaklık paylarının %10 veya daha fazlasına sahip olunan ve konsolide edilmeyen bankalar ve finansal kuruluşların ilave ana sermaye ile katkı sermaye unsurlarına yapılan yatırımların net uzun pozisyonları toplamının, bankanın çekirdek sermayesinin %10'unu aşan kısmı (-)	-	-	-	-
Ortaklık paylarının %10 veya daha fazlasına sahip olunan ve konsolide edilmeyen bankalar ve finansal kuruluşların katkı sermaye unsurlarına yapılan yatırımların net uzun pozisyonları toplamı	-	-	-	-
Kurulca belirlenecek diğer kalemler (-)	-	-	-	-
Katkı Sermayeden Yapılan İndirimler Toplamı	-	-	-	-
Katkı Sermaye Toplamı	11.176	-	23.286	-
Toplam Özkaynak (Ana Sermaye ve Katkı Sermaye Toplamı)	1.500.973	-	1.460.116	-

BANK OF CHINA TURKEY A.Ş.**31 Mart 2020 tarihi itibarıyla konsolide olmayan finansal tablolara ilişkin açıklama ve dipnotlar**
(Para birimi: Tutarlar Bin Türk Lirası olarak ifade edilmiştir.)**I. ÖZKAYNAK KALEMLERİNE İLİŞKİN AÇIKLAMALAR (devamı)**

	Cari Dönem 31.03.2020	1/1/2014 öncesi uygulamaya ilişkin tutar (*)	Önceki Dönem 31.12.2019	1/1/2014 öncesi uygulamaya ilişkin tutar (*)
Ana Sermaye ve Katkı Sermaye Toplamı (Toplam Özkaynak)	1.500.973	-	1.460.116	-
Kanununun 50 ve 51 inci maddeleri hükümlerine aykırı olarak kullanılan krediler	-	-	-	-
Kanununun 57 nci maddesinin birinci fıkrasındaki sınırı aşan tutarlar ile bankaların alacaklarından dolayı edinmek zorunda kaldıkları ve aynı madde uyarınca elden çıkarmaları gereken emtia ve gayrimenkullerden edinim tarihinden itibaren beş yıl geçmesine rağmen elden çıkarılmayanların net defter değerleri	-	-	-	-
Kurulca belirlenecek diğer hesaplar	-	-	-	-
Geçiş Sürecinde Ana Sermaye ve Katkı Sermaye Toplamından (Sermayeden) İndirilmeye Devam Edecek Unsurlar	-	-	-	-
Ortaklık paylarının yüzde %10 veya daha azına sahip olunan ve konsolide edilmeyen bankalar ve finansal kuruluşların özkaynak unsurlarına yapılan yatırımların net uzun pozisyonları toplamının, bankanın çekirdek sermayesinin yüzde onunu aşan kısmının, Bankaların Özkaynaklarına İlişkin Yönetmeliğin Geçici 2 nci maddesinin birinci fıkrası uyarınca çekirdek sermayeden, ilave ana sermayeden ve katkı sermayeden indirilmeyen kısmı	-	-	-	-
Ortaklık paylarının %10'dan daha fazlasına sahip olunan ve konsolide edilmeyen bankalar ve finansal kuruluşların doğrudan ya da dolaylı olarak ilave ana sermaye ve katkı sermaye unsurlarına yapılan yatırımların net uzun pozisyonlarının toplam tutarının Bankaların Özkaynaklarına İlişkin Yönetmeliğin Geçici 2 nci maddesinin birinci fıkrası uyarınca, ilave ana sermayeden ve katkı sermayeden indirilmeyen kısmı	-	-	-	-
Ortaklık paylarının %10'dan daha fazlasına sahip olunan ve konsolide edilmeyen bankalar ve finansal kuruluşların çekirdek sermaye unsurlarına yapılan yatırımların net uzun pozisyonlarının, geçici farklara dayanan ertelenmiş vergi varlıklarının ve ipotek hizmeti sunma haklarının Bankaların Özkaynaklarına İlişkin Yönetmeliğin Geçici 2 nci maddesinin ikinci fıkrasının (1) ve (2) nci alt bentleri uyarınca çekirdek sermayeden indirilecek tutarlarının, Yönetmeliğin Geçici 2 nci maddesinin birinci fıkrası uyarınca çekirdek sermayeden indirilmeyen kısmı	-	-	-	-
ÖZKAYNAK	1.500.973	-	1.460.116	-
Toplam Özkaynak (Ana sermaye ve katkı sermaye toplamı)	1.500.973	-	1.460.116	-
Toplam Risk Ağırlıklı Tutarlar	2.549.151	-	2.305.921	-
SERMAYE YETERLİLİĞİ ORANLARI				
Çekirdek Sermaye Yeterliliği Oranı (%)	58,45	-	62,31	-
Ana Sermaye Yeterliliği Oranı (%)	58,45	-	62,31	-
Sermaye Yeterliliği Oranı (%)	58,89	-	63,32	-
TAMPONLAR				
Bankaya özgü toplam çekirdek sermaye oranı	0,22	-	0,24	-
Sermaye koruma tamponu oranı (%)	2,50	-	2,50	-
Sistemik önemli banka tamponu oranı (%) (*)	-	-	-	-
Sermaye Koruma ve Döngüsel Sermaye Tamponlarına İlişkin Yönetmeliğin 4 üncü maddesinin birinci fıkrası uyarınca hesaplanacak ilave çekirdek sermaye tutarının risk ağırlıklı varlıklar tutarına oranı (%)	54,82	-	58,61	-
Uygulanacak İndirim Esaslarında Aşım Tutarının Altında Kalan Tutarlar	-	-	-	-
Ortaklık paylarının %10 veya daha azına sahip olunan ve konsolide edilmeyen bankalar ve finansal kuruluşların özkaynak unsurlarına yapılan yatırımların net uzun pozisyonlarından kaynaklanan tutar	-	-	-	-
Ortaklık paylarının %10'dan daha fazlasına sahip olunan ve konsolide edilmeyen bankalar ve finansal kuruluşların çekirdek sermaye unsurlarına yapılan yatırımların net uzun pozisyonlarından kaynaklanan tutar	-	-	-	-
İpotek hizmeti sunma haklarından kaynaklanan tutar	-	-	-	-
Geçici farklara dayanan ertelenmiş vergi varlıklarından kaynaklanan tutar	-	-	-	-
Katkı Sermaye Hesaplamasında Dikkate Alınan Karşılıklara İlişkin Sınırlar	-	-	-	-
Standart yaklaşımın kullanıldığı alacaklar için ayrılan genel karşılıklar (Onbindeyüzyirmibeşlik sınır öncesi)	11.176	-	35.589	-
Standart yaklaşımın kullanıldığı alacaklar için ayrılan genel karşılıkların risk ağırlıklı tutarlar toplamının %1,25'ine kadar olan kısmı	25.099	-	23.286	-
Toplam karşılık tutarının, Kredi Riskine Esas Tutarın İçsel Derecelendirmeye Dayalı Yaklaşımlar ile Hesaplanmasına İlişkin Tebliğ uyarınca hesaplanan toplam beklenen kayıp tutarını aşan kısmı	-	-	-	-
Toplam karşılık tutarının, Kredi Riskine Esas Tutarın İçsel Derecelendirmeye Dayalı Yaklaşımlar ile Hesaplanmasına İlişkin Tebliğ uyarınca hesaplanan toplam beklenen kayıp tutarını aşan kısmının, alacakların risk ağırlıklı tutarları toplamının %0,6'sına kadar olan kısmı	-	-	-	-
Geçici Madde 4 hükümlerine tabi borçlanma araçları (1 Ocak 2019 ve 1 Ocak 2022 arasında uygulanmak üzere)	-	-	-	-
Geçici Madde 4 hükümlerine tabi ilave ana sermaye kalemlerine ilişkin üst sınır	-	-	-	-
Geçici Madde 4 hükümlerine tabi ilave ana sermaye kalemlerinin üst sınırı aşan kısmı	-	-	-	-
Geçici Madde 4 hükümlerine tabi katkı sermaye kalemlerine ilişkin üst sınır	-	-	-	-
Geçici Madde 4 hükümlerine tabi katkı sermaye kalemlerinin üst sınırı aşan kısmı	-	-	-	-

(*) Yalnızca Sistemik Önemli Bankalar Hakkında Yönetmeliğin 4. Maddesinin 4. Fıkrası kapsamında konsolide finansal tablo hazırlama yükümlülüğü bulunmayan sistemik önemli bankalarca doldurulacak, diğer bankalarca sıfır olarak raporlanacaktır.

31 Mart 2020 tarihi itibarıyla konsolide olmayan finansal tablolara ilişkin açıklama ve dipnotlar
(Para birimi: Tutarlar Bin Türk Lirası olarak ifade edilmiştir.)**I. ÖZKAYNAK KALEMLERİNE İLİŞKİN AÇIKLAMALAR (devamı)****Özkaynak kalemleri ile bilanço tutarlarının mutabakatına ilişkin açıklamalar:**

Özkaynak tablosunda verilen "Özkaynak" tutarı ile konsolide olmayan bilançodaki "Özkaynaklar" tutarı arasındaki esas fark genel karşılıklardan kaynaklanmaktadır. Genel karşılıkların kredi riskine esas tutarın %1,25'ine kadar olan kısmı, özkaynak tablosunda verilen "Özkaynak" tutarının hesaplanmasında Katkı Sermaye olarak dikkate alınmaktadır. Bilançoda Maddi Duran Varlıklar kaleminde izlenen faaliyet kiralaması geliştirme maliyetleri, maddi olmayan duran varlıklar ve bunlara ilişkin ertelenmiş vergi yükümlülükleri "Özkaynak" tutarının hesaplanmasında Sermayeden İndirilecek Değerler olarak hesaplamada dikkate alınmaktadır.

	Cari Dönem 31.03.2020	Önceki Dönem 31.12.2019
Ödenmiş Sermaye	1.051.230	1.051.230
Sermaye Yedekleri	200.801	200.820
Kar	254.526	194.404
İndirimler öncesi toplam özkaynak	1.506.557	1.446.454
Yönetmelik kapsamında yapılan indirimler	16.760	9.624
Çekirdek Sermaye	1.489.797	1.436.830
Ana sermaye	1.489.797	1.436.830
Genel karşılıklar (%1.25'ine kadar olan kısmı)	11.176	23.286
Özkaynak toplamı	1.500.973	1.460.116

II. KREDİ RİSKİNE İLİŞKİN AÇIKLAMALAR

Bankalarca Kamuya Açıklanan Finansal Tablolar ile Bunlara İlişkin Açıklama ve Dipnotlar Hakkında Tebliğ'in 25'inci maddesi uyarınca hazırlanmamıştır.

III. KUR RİSKİNE İLİŞKİN AÇIKLAMALAR

Banka'nın yabancı para cinsinden ve yabancı paraya endekli bilanço içi ve bilanço dışı varlıkları ile yabancı para cinsinden bilanço içi ve bilanço dışı yükümlülükleri arasındaki fark "YP Net Genel Pozisyon" olarak tanımlanmakta ve kur riskine baz teşkil etmektedir. Kur riskinin önemli bir boyutu da YP net genel pozisyon içindeki farklı cinsten yabancı paraların birbirleri karşısındaki değerlerinin değişmesinin doğurduğu risktir (çapraz kur riski).

Banka kur riskine maruz pozisyonunu yasal limitler içerisinde tutmakta döviz pozisyonunun takibini günlük/anlık olarak gerçekleştirmektedir. Bununla beraber, Banka'nın, dahili olarak belirlediği döviz pozisyon limiti yasal pozisyon limitlerinde dönem boyunca aşım gözlenmemiştir.

Banka'nın maruz kaldığı kur riskinin ölçülmesinde yasal raporlamalarda kullanılan standart metot kullanılmaktadır.

Banka'nın bilanço büyüklüğüne oranla önemli bir yabancı para pozisyon alınmamakta, herhangi bir kur riski doğar ise bunun karşı pozisyonu alınmakta, kur riski taşınmamaktadır.

Banka'nın 31 Mart 2020 ve 31 Aralık 2019 tarihleri ile bu tarihlerden geriye doğru son beş iş günü mali tablo değerlendirme kuru olarak kamuya duyurulan cari döviz alış kurları önemli döviz cinsleri için aşağıdaki tabloda gösterilmektedir.

III. KUR RİSKİNE İLİŞKİN AÇIKLAMALAR(devamı)

(Aşağıdaki tüm kurlar tam TL olarak sunulmuştur.)

31.03.2020	USD	EUR	GBP	CNY
Bilanço değerlendirme kuru :	6,5696	7,2107	8,0894	0,9207
1.Günün Cari Döviz Alış Kuru	6,4346	7,0896	7,8483	0,9025
2.Günün Cari Döviz Alış Kuru	6,4346	7,0896	7,8483	0,9025
3.Günün Cari Döviz Alış Kuru	6,4346	7,0896	7,8483	0,9025
4.Günün Cari Döviz Alış Kuru	6,4346	7,0896	7,8483	0,9132
5.Günün Cari Döviz Alış Kuru	6,5160	7,2150	8,0579	0,9207
Son 30 gün aritmetik ortalama:	6,3236	6,9945	7,8239	0,8958

31.12.2019	USD	EUR	GBP	CNY
Bilanço değerlendirme kuru :	5,2810	6,0422	6,7135	0,7635
1.Günün Cari Döviz Alış Kuru	5,2889	6,0245	6,6761	0,7651
2.Günün Cari Döviz Alış Kuru	5,2832	6,0185	6,6954	0,7631
3.Günün Cari Döviz Alış Kuru	5,3034	6,0419	6,7245	0,7661
4.Günün Cari Döviz Alış Kuru	5,2746	6,0291	6,6877	0,7629
5.Günün Cari Döviz Alış Kuru	5,2746	6,0342	6,6718	0,7599
Son 30 gün aritmetik ortalama:	5,2970	6,0280	6,6528	0,7642

Kur riskine duyarlılık analizi:

31 Mart 2020 ve 31 Aralık 2019 tarihleri itibarıyla Banka'nın sahip olduğu USD ve EUR döviz pozisyonunun, TL'nin yabancı paralar karşısında %10 değer kaybettiği/kazandığı ve diğer tüm değişkenler sabit olduğu varsayıldığında, Banka'nın maruz kalacağı kur riskinin vergi etkisi dikkate alınmadan Banka'nın net karında yaratacağı değişimler aşağıda belirtilmiştir.

Cari Dönem 31.03.2020	Döviz Kurundaki Değişim	Kar/Zarar Üzerindeki Etki (*)	Özkaynak Üzerindeki Etki
EUR	%10 Artış	1.485	1.485
	%10 Azalış	(1.485)	(1.485)
USD	%10 Artış	2.913	2.913
	%10 Azalış	(2.913)	(2.913)
Önceki Dönem 31.12.2019	Döviz Kurundaki Değişim	Kar/Zarar Üzerindeki Etki (*)	Özkaynak Üzerindeki Etki
EUR	%10 Artış	1.323	1.323
	%10 Azalış	(1.323)	(1.323)
USD	%10 Artış	1.620	1.620
	%10 Azalış	(1.620)	(1.620)

(*) Vergi öncesi rakamları ifade etmektedir.

BANK OF CHINA TURKEY A.Ş.**31 Mart 2020 tarihi itibarıyla konsolide olmayan finansal tablolara ilişkin açıklama ve dipnotlar***(Para birimi: Tutarlar Bin Türk Lirası olarak ifade edilmiştir.)***III. KUR RİSKİNE İLİŞKİN AÇIKLAMALAR (devamı)****Banka'nın kur riskine ilişkin bilgiler: yabancı paralar**

	EUR	USD	Diğer YP	Toplam
Cari Dönem 31.03.2020				
Varlıklar				
Nakit değerler (kasa, efektif deposu, yoldaki paralar, satın alınan çekler) ve T.C. Merkez Bnk.	50.475	22.994	-	73.469
Bankalar	4.179	13.856	-	18.035
Gerçeğe uygun değer farkı kar veya zarara yansıtılan finansal varlıklar	-	-	-	-
Para piyasalarından alacaklar	-	-	-	-
Satılmaya hazır finansal varlıklar	-	-	-	-
Krediler	282.394	65.734	-	348.128
İştirak, bağlı ortaklık ve birlikte kontrol edilen ortaklıklar (iş ortaklıkları)	-	-	-	-
İtfa edilmiş maliyeti ile ölçülen yatırımlar	-	-	-	-
Riskten korunma amaçlı türev finansal varlıklar	-	-	-	-
Maddi duran varlıklar	-	-	-	-
Maddi olmayan duran varlıklar	-	-	-	-
Diğer varlıklar	4.963	6.100	-	11.063
Toplam Varlıklar	342.011	108.684	-	450.695
Yükümlülükler				
Bankalar mevduatı	-	-	-	-
Döviz tevdiat hesabı	-	4.094	-	4.094
Para piyasalarına borçlar	-	-	-	-
Diğer mali kuruluşlardan sağlanan fonlar	32.467	65.696	-	98.163
İhraç edilen menkul değerler	-	-	-	-
Muhtelif borçlar	-	-	-	-
Riskten korunma amaçlı türev finansal borçlar	-	-	-	-
Diğer yükümlülükler	6	24.068	-	24.074
Toplam Yükümlülükler	32.473	93.858	-	126.331
Net bilanço pozisyonu	309.538	14.826	-	324.364
Net nazım hesap pozisyonu	(280.416)	-	-	(280.416)
Türev finansal araçlardan alacaklar	-	-	-	-
Türev finansal araçlardan borçlar	280.416	-	-	280.416
Gayrinakdi krediler (*)	757.603	348.972	-	1.106.575
Önceki dönem 31.12.2019				
Toplam varlıklar	317.937	94.750	-	412.687
Toplam yükümlülükler	127	83.295	-	83.422
Net bilanço pozisyonu	317.810	11.455	-	329.265
Net nazım hesap pozisyonu	(296.093)	-	-	(296.093)
Türev finansal araçlardan alacaklar	-	-	-	-
Türev finansal araçlardan borçlar	296.093	-	-	296.093
Gayrinakdi krediler (*)	700.856	299.027	-	999.883

(*)Net bilanço dışı pozisyona etkisi bulunmamaktadır.

31 Mart 2020 tarihi itibarıyla konsolide olmayan finansal tablolara ilişkin açıklama ve dipnotlar
(Para birimi: Tutarlar Bin Türk Lirası olarak ifade edilmiştir.)

IV. FAİZ ORANI RİSKİNE İLİŞKİN AÇIKLAMALAR

Banka'nın faize duyarlı aktif ve pasiflerinin takibi ve faiz oranlarındaki dalgalanmaların finansal tablolarda yaratacağı etkiye ilişkin duyarlılık analizleri yapılmaktadır. Sonuçlar düzenli olarak Risk Komitesine ve üst yönetime sunulmakta ve Duyarlılık ve senaryo analizleriyle Banka'nın, gelecek dönemlerde faiz dalgalanmalarından (volatilité) nasıl etkileneyeceği analiz edilmektedir. Bu analizlerde, faiz oranlarına şok uygulanarak, faize duyarlı ürünler üzerindeki rayiç değer değişimindeki muhtemel kayıplar hesaplanmaktadır.

Banka'nın maruz kaldığı faiz oranı riskinin ölçülmesinde, standart metot kullanılmaktadır.

Varlıkların, yükümlülüklerin ve bilanço dışı kalemlerin faize duyarlılığı (yeniden fiyatlandırmaya kalan süreler itibarıyla)

Cari Dönem- 31.03.2020	1 aya kadar	1-3 ay	3-12 ay	1-5 yıl	5 yıl ve üzeri	Faizsiz	Toplam
Varlıklar							
Nakit değerler (kasa, efektif deposu, yoldaki paralar, satın alınan çekler) ve T.C. Merkez Bnk.	14.047	-	-	-	-	64.495	78.542
Bankalar	839.253	-	-	-	-	23.200	862.453
Gerçeğe uygun değer farkı kar veya zarara yansıtılan finansal varlıklar	-	-	-	-	-	-	-
Para piyasalarından alacaklar	-	-	-	-	-	-	-
Gerçeğe uygun değer farkı diğer kapsamlı gelire yansıtılan finansal varlıklar	-	-	-	-	-	-	-
Verilen krediler	-	65.735	482.712	-	-	-	548.447
İtfa edilmiş maliyeti üzerinden değerlendirilen finansal varlıklar	-	73.046	199.316	-	-	-	272.362
Diğer varlıklar	-	-	-	-	-	45.912	45.912
Toplam Varlıklar	853.300	138.781	682.028	-	-	133.607	1.807.716
Yükümlülükler							
Bankalar mevduatı	-	-	-	-	-	-	-
Diğer mevduat	120.439	-	-	-	-	4.153	124.592
Para piyasalarına borçlar	-	-	-	-	-	-	-
İhraç edilen menkul değerler	-	-	-	-	-	-	-
Diğer mali kuruluşlardan sağlanan fonlar	-	65.716	32.447	-	-	-	98.163
Diğer yükümlülükler (*)	-	-	-	-	-	1.584.961	1.584.961
Toplam Yükümlülükler	120.439	65.716	32.447	-	-	1.589.114	1.807.716
Bilançodaki uzun pozisyon	732.861	73.065	649.581	-	-	-	1.455.507
Bilançodaki kısa pozisyon	-	-	-	-	-	(1.455.507)	(1.455.507)
Nazım hesaplardaki uzun pozisyon	-	-	67.114	167.783	-	-	234.897
Nazım hesaplardaki kısa pozisyon	-	-	(80.120)	(200.296)	-	-	(280.416)
Toplam Pozisyon	732.861	73.065	636.575	(32.513)	-	(1.455.507)	(45.519)

(*) 1.506.558 TL tutarında özkaynak rakamı içermektedir.

BANK OF CHINA TURKEY A.Ş.**31 Mart 2020 tarihi itibarıyla konsolide olmayan finansal tablolara ilişkin açıklama ve dipnotlar**
(Para birimi: Tutarlar Bin Türk Lirası olarak ifade edilmiştir.)**IV. FAİZ ORANI RİSKİNE İLİŞKİN AÇIKLAMALAR (devamı)**

Önceki Dönem- 31.03.2019	1 aya kadar	1-3 ay	3-12 ay	1-5 yıl	5 yıl ve üzeri	Faizsiz	Toplam
Varlıklar							
Nakit değerler (kasa, efektif deposu, yoldaki paralar, satın alınan çekler) ve T.C. Merkez Bnk.	5.025	-	-	-	-	37.834	42.859
Bankalar	668.667	-	-	-	-	9.034	677.701
Gerçeğe uygun değer farkı kar veya zarara yansıtılan finansal varlıklar	-	-	-	-	-	-	-
Para piyasalarından alacaklar	-	-	-	-	-	-	-
Gerçeğe uygun değer farkı diğer kapsamlı gelire yansıtılan finansal varlıklar	-	-	-	-	-	-	-
Verilen krediler	41.394	8.177	37.012	481.429	-	-	568.012
İtfa edilmiş maliyeti üzerinden değerlendirilen finansal varlıklar	51.129	5.103	273.189	-	-	-	329.421
Diğer varlıklar	-	-	-	-	-	58.977	58.977
Toplam Varlıklar	766.215	13.280	310.201	481.429	-	105.845	1.676.970
Yükümlülükler							
Bankalar mevduatı	-	-	-	-	-	-	-
Diğer mevduat	65.620	-	-	-	-	10.065	75.685
Para piyasalarına borçlar	-	-	-	-	-	-	-
İhraç edilen menkul değerler	-	-	-	-	-	-	-
Diğer mali kuruluşlardan sağlanan fonlar	-	-	23	59.400	-	-	59.423
Diğer yükümlülükler (*)	-	-	-	-	-	1.541.862	1.541.862
Toplam Yükümlülükler	65.620	-	23	59.400	-	1.551.927	1.676.970
Bilançodaki uzun pozisyon	700.595	13.240	310.178	422.069	-	-	1.446.082
Bilançodaki kısa pozisyon	-	-	-	-	-	(1.446.082)	(1.446.082)
Nazım hesaplardaki uzun pozisyon	-	33.557	33.557	201.339	-	-	268.453
Nazım hesaplardaki kısa pozisyon	-	(37.012)	(37.012)	(222.069)	-	-	(296.093)
Toplam Pozisyon	700.595	9.785	306.723	401.339	-	(1.446.082)	(27.640)

(*) 1.460.116 TL tutarında özkaynak rakamı içermektedir..

BANK OF CHINA TURKEY A.Ş.

31 Mart 2020 tarihi itibarıyla konsolide olmayan finansal tablolara ilişkin açıklama ve dipnotlar
(Para birimi: Tutarlar Bin Türk Lirası olarak ifade edilmiştir.)

IV. FAİZ ORANI RİSKİNE İLİŞKİN AÇIKLAMALAR (devamı)

Parasal finansal araçlara uygulanan ortalama faiz oranları (%)

	EUR	USD	Diğer YP	TL
Cari Dönem - 31.03.2020				
Varlıklar				
Nakit değerler (kasa, efektif deposu, yoldaki paralar, satın alınan çekler) ve T.C. Merkez B.	-	-	-	7,82
Bankalar ve Diğer Mali Kuruluşlardan Alacaklar	(0,005)	0,0005	-	10,19
Gerçeğe Uygun Değer Farkı Kar veya Zarara Yansıtılan Menkul Değer.	-	-	-	-
Para piyasalarından alacaklar	-	-	-	-
Gerçeğe Uygun Değer Farkı Diğer Kapsamlı Gelire Yansıtılan Finansal Varlıklar	-	-	-	-
Krediler	3,00	4,13	-	15,37
İtfa Edilmiş Maliyeti Üzerinden Ölçülen Diğer Finansal Varlıklar	-	-	-	16,66
Yükümlülükler				
Bankalar Mevduatı	-	-	-	-
Müşteri Mevduatı	-	-	-	10,34
Para piyasalarına borçlar	-	-	-	-
Sermaye Benzeri Krediler	-	-	-	-
İhraç edilen menkul değerler	-	-	-	-
Diğer mali kuruluşlardan sağlanan fonlar	(0,27)	2,12	-	-
<hr/>				
	EUR	USD	Diğer YP	TL
Önceki Dönem - 31.12.2019				
Varlıklar				
Nakit değerler (kasa, efektif deposu, yoldaki paralar, satın alınan çekler) ve T.C. Merkez B.	-	1,99	-	11,36
Bankalar ve Diğer Mali Kuruluşlardan Alacaklar	0,10	-	-	21,25
Gerçeğe Uygun Değer Farkı Kar veya Zarara Yansıtılan Menkul Değer.	-	-	-	-
Para piyasalarından alacaklar	-	-	-	-
Gerçeğe Uygun Değer Farkı Diğer Kapsamlı Gelire Yansıtılan Finansal Varlıklar	-	-	-	-
Krediler	3,00	4,86	-	15,37
İtfa Edilmiş Maliyeti Üzerinden Ölçülen Diğer Finansal Varlıklar	-	-	-	16,75
Yükümlülükler				
Bankalar mevduatı	-	-	-	19,10
Müşteri mevduatı	0,10	-	-	21,08
Para piyasalarına borçlar	-	-	-	-
Sermaye benzeri krediler	-	-	-	-
İhraç edilen menkul değerler	-	-	-	-
Diğer mali kuruluşlardan sağlanan fonlar	-	2,88	-	-

V. HİSSE SENEDİ POZİSYON RİSKİNE İLİŞKİN AÇIKLAMALAR**1. Hisse senedi yatırımlarının bilanço değeri, gerçeğe uygun değer ve piyasa değeri karşılaştırması**

Bulunmamaktadır (31 Aralık 2019: Bulunmamaktadır).

2. Hisse senedi yatırımlarının gerçekleşmiş kazanç veya kayıpları, yeniden değerlendirme değer artışlar ve gerçekleşmemiş kazanç veya kayıpları ile bunların ana ve katkı sermayeye dahil edilen tutarlarına ilişkin bilgiler

Bulunmamaktadır (31 Aralık 2019: Bulunmamaktadır).

BANK OF CHINA TURKEY A.Ş.**31 Mart 2020 tarihi itibarıyla konsolide olmayan finansal tablolara ilişkin açıklama ve dipnotlar**
(Para birimi: Tutarlar Bin Türk Lirası olarak ifade edilmiştir.)**VI. LİKİDİTE RİSKİ YÖNETİMİNE VE LİKİDİTE KARŞILAMA ORANINA İLİŞKİN AÇIKLAMALAR**

Bankanın genel likidite yönetiminin ana hedefi likidite riskini Banka'nın ödeme yükümlülüklerini kesintisiz olarak ve ayrıca kriz dönemlerinde marka adını veya değerini tehlikeye atmadan ödeyebilecek seviyede tutmaktır. Banka, içsel olarak belirlenmiş likidite sınırlamalarına uyum sağlamakla yükümlü olmakla birlikte, öncelikle yasal mevzuat ile belirlenmiş asgari likidite sınırlamalarına uyum sağlamakla yükümlüdür. Banka politikasına göre, likidite limitlerinde hiçbir zaman aşım olmamalıdır.

Banka likidite risk iştahı ve stratejisini Likidite Riski Politikası kapsamında yazılı olarak belirler. Bu kapsamda, Banka, likidite riskinden korunmak amacıyla varlık ve yükümlülükler arasında vade uyumsuzluğu olup olmadığını kontrol etmekte, piyasa dalgalanmaları neticesinde ortaya çıkabilecek likidite ihtiyacının eksiksiz bir şekilde sağlanabilmesi amacıyla likit değerler muhafaza etmektedir.

Aktif ve pasif kalemlerin vadeye göre dağılım tablosu

Cari Dönem- 31.03.2020								
Varlıklar	Vadesiz	1 aya kadar	1-3 ay	3-12 ay	1-5 yıl	5 yıl ve üzeri	Dağıtılamayan	Toplam
Nakit değerler (Kasa, Efektif depose, Yoldaki paralar, Satın alınan çekler) ve T.C. Merkez Bnk.	64.495	14.047	-	-	-	-	-	78.542
Bankalar	23.200	839.253	-	-	-	-	-	862.453
Gerçeğe uygun değer farkı kâr veya zarara yansıtılan finansal varlıklar	-	-	-	-	-	-	-	-
Para piyasalarından alacaklar	-	-	-	-	-	-	-	-
Gerçeğe uygun değer farkı diğer kapsamlı gelire yansıtılan finansal varlıklar	-	-	-	-	-	-	-	-
Verilen krediler	-	-	38	282.413	265.996	-	-	548.447
İtfa edilmiş maliyeti üzerinden değerlendirilen finansal varlıklar	-	-	73.046	199.316	-	-	-	272.362
Diğer varlıklar (*)	-	-	-	-	-	-	45.912	45.912
Toplam Varlıklar	87.695	853.300	73.084	481.729	265.996	-	45.912	1.807.716
Yükümlülükler								
Bankalar Mevduatı	-	-	-	-	-	-	-	-
Diğer mevduat	4.153	120.439	-	-	-	-	-	124.592
Diğer mali kuruluşlardan sağlanan fonlar	-	-	65.716	32.447	-	-	-	98.163
Para piyasalarına borçlar	-	-	-	-	-	-	-	-
İhraç edilen menkul değerler	-	-	-	-	-	-	-	-
Diğer yükümlülükler (**)	-	-	-	-	-	-	1.584.961	1.584.961
Toplam Yükümlülükler	4.153	120.439	65.716	32.447	-	-	1.584.961	1.807.716
Likidite Fazlası /(Açığı)	83.542	732.861	7.368	449.282	265.996	-	(1.539.049)	-
Net Bilanço Dışı Pozisyon	-	-	-	(13.006)	(32.513)	-	-	(45.519)
Türev finansal araçlardan alacaklar	-	-	-	67.114	167.783	-	-	234.897
Türev finansal araçlardan borçlar	-	-	-	80.120	200.296	-	-	280.416
Gayrinakdi Krediler	-	433.233	-	154.647	245.594	518.695	-	1.352.169

(*) Diğer varlıklar satırındaki dağıtılamayan sütunu esas itibarıyla sabit kıymetler, peşin ödenmiş giderler ve bankacılık faaliyetinin sürdürülmesi için gereksinim duyulan ancak kısa zamanda nakde dönüşme şansı bulunmayan diğer aktif nitelikli hesaplardan oluşmaktadır.

(**) Diğer yükümlülükler satırındaki dağıtılamayan sütunu esas itibarıyla karşılıklar ve muhtelif borçların dağıtılamayan kısmı ve özkaynaklardan oluşmaktadır.

BANK OF CHINA TURKEY A.Ş.**31 Mart 2020 tarihi itibarıyla konsolide olmayan finansal tablolara ilişkin açıklama ve dipnotlar**
(Para birimi: Tutarlar Bin Türk Lirası olarak ifade edilmiştir.)**VI. LİKİDİTE RİSKİ YÖNETİMİNE VE LİKİDİTE KARŞILAMA ORANINA İLİŞKİN AÇIKLAMALAR (devamı)**
Aktif ve pasif kalemlerin vadeye göre dağılım tablosu(devamı)Önceki Dönem-
31.12.2019

Varlıklar	Vadesiz	1 aya kadar	1-3 ay	3-12 ay	1-5 yıl	5 yıl ve üzeri	Dağıtılamayan	Toplam
Nakit değerler (Kasa, Efektif depose, Yoldaki paralar, Satın alınan çekler) ve T.C. Merkez Bnk.	37.834	5.025	-	-	-	-	-	42.859
Bankalar	9.033	668.668	-	-	-	-	-	677.701
Gerçeğe uygun değer farkı kâr veya zarara yansıtılan finansal varlıklar	-	-	-	-	-	-	-	-
Para piyasalarından alacaklar	-	-	-	-	-	-	-	-
Gerçeğe uygun değer farkı diğer kapsamlı gelire yansıtılan finansal varlıklar	-	-	-	-	-	-	-	-
Verilen krediler	-	41.355	8.177	37.012	464.498	16.971	-	568.013
İtfa edilmiş maliyeti üzerinden değerlendirilen finansal varlıklar	-	51.129	5.103	273.189	-	-	-	329.421
Diğer varlıklar (*)	-	-	-	26.279	-	32.512	185	58.976
Toplam Varlıklar	46.867	766.177	13.280	336.480	464.498	49.483	185	1.676.970
Yükümlülükler								
Bankalar Mevduatı	-	-	-	-	-	-	-	-
Diğer mevduat	10.065	65.620	-	-	-	-	-	75.685
Diğer mali kuruluşlardan sağlanan fonlar	-	-	-	23	42.429	16.971	-	59.423
Para piyasalarına borçlar	-	-	-	-	-	-	-	-
İhraç edilen menkul değerler	-	-	-	-	-	-	-	-
Diğer yükümlülükler (**)	-	1.746	465	2.155	12.935	6.857	1.517.704	1.541.862
Toplam Yükümlülükler	10.065	67.366	465	2.178	55.364	23.828	1.517.704	1.676.970
Likidite Fazlası /(Açığı)	36.802	698.811	12.815	334.302	409.134	25.655	(1.517.519)	-
Net Bilanço Dışı Pozisyon	-	(3.455)	-	(3.455)	(20.730)	-	-	(27.640)
Türev finansal araçlardan alacaklar	-	33.557	-	33.557	201.339	-	-	268.453
Türev finansal araçlardan borçlar	-	37.012	-	37.012	222.069	-	-	296.093
Gayrinakdi Krediler	16.322	-	535	535.867	252.128	440.625	-	1.245.477

(*) Diğer varlıklar satırındaki dağıtılamayan sütunu esas itibarıyla sabit kıymetler, peşin ödenmiş giderler ve bankacılık faaliyetinin sürdürülmesi için gereksinim duyulan ancak kısa zamanda nakde dönüşme şansı bulunmayan diğer aktif nitelikli hesaplardan oluşmaktadır.

(**) Diğer yükümlülükler satırındaki dağıtılamayan sütunu esas itibarıyla karşılıklar ve muhtelif borçların dağıtılamayan kısmı ve özkaynaklardan oluşmaktadır.

BANK OF CHINA TURKEY A.Ş.

31 Mart 2020 tarihi itibarıyla konsolide olmayan finansal tablolara ilişkin açıklama ve dipnotlar
(Para birimi: Tutarlar Bin Türk Lirası olarak ifade edilmiştir.)

VI. LİKİDİTE RİSKİ YÖNETİMİNE VE LİKİDİTE KARŞILAMA ORANINA İLİŞKİN AÇIKLAMALAR (devamı)**Likidite karşılama oranı:**

Likidite karşılama oranı, bankanın sahip olduğu yüksek kaliteli likit varlıkların, 30 günlük vadede net nakit çıkışlarına oranlanması ile hesaplanır. Oran üzerinde belirleyici olan önemli bilanço kalemleri; TCMB nezdinde tutulan zorunlu karşılıklar, kurumsal nitelikli mevduat, ve bankalardan alacaklar olarak sıralanabilir. Bu kalemlerin likit aktifler ve net nakit çıkışları içinde tutarsal olarak yüksek paya sahip olmaları, dikkate alınma oranlarının yüksek olması ve zaman içinde değişkenlik gösterebilmeleri nedeniyle likidite karşılama oranına etkileri diğer kalemlere oranla fazladır.

Cari Dönem- 31.03.2020	Dikkate Alınma Oranı Uygulanmamış Toplam Değer (*)		Dikkate Alınma Oranı Uygulanmış Toplam Değer (*)	
	TP+YP	YP	TP+YP	YP
YÜKSEK KALİTELİ LİKİT VARLIKLAR				
1	Yüksek kaliteli likit varlıklar		339.817	52.728
NAKİT ÇIKIŞLARI				
2	Gerçek kişi mevduat ve perakende mevduat	-	-	-
3	İstikrarlı mevduat	-	-	-
4	Düşük istikrarlı mevduat	-	-	-
5	Gerçek kişi mevduat ve perakende mevduat dışında kalan teminatsız borçlar	159.381	13.445	65.949
6	Operasyonel mevduat	-	-	-
7	Operasyonel olmayan mevduat	155.720	12.835	62.288
8	Diğer teminatsız borçlar	3.661	610	3.661
9	Teminatlı borçlar	-	-	-
10	Diğer nakit çıkışları	-	-	-
11	Türev yükümlülükler ve teminat tamamlama yükümlülükleri	-	-	-
12	Yapılandırılmış finansal araçlardan borçlar	-	-	-
13	Finansal piyasalara olan borçlar için verilen ödeme taahhütleri ile diğer bilanço dışı yükümlülükler	-	-	-
14	Herhangi bir şarta bağlı olmaksızın cayılabilir bilanço dışı diğer yükümlülükler ile sözleşmeye dayalı diğer yükümlülükler	-	-	-
15	Diğer cayılamaz veya şartı bağlı olarak cayılabilir bilanço dışı borçlar	-	-	-
16	TOPLAM NAKİT ÇIKIŞLARI		65.949	5.744
NAKİT GİRİŞLERİ				
17	Teminatlı alacaklar	-	-	-
18	Teminatsız alacaklar	855.194	13.439	855.194
19	Diğer nakit girişleri	4.796	336	4.796
20	TOPLAM NAKİT GİRİŞLERİ	859.991	13.775	859.991
			Üst Sınır Uygulanmış Değer	
21	TOPLAM YKLV STOKU		339.817	52.728
22	TOPLAM NET NAKİT ÇIKIŞLARI		22.264	15.413
23	LİKİDİTE KARŞILAMA ORANI (%) (*)		3.909	13.215

(*) Haftalık basit aritmetik ortalama alınmak suretiyle hesaplanan değerlerin son üç ay için hesaplanan basit aritmetik ortalamasıdır.

BANK OF CHINA TURKEY A.Ş.**31 Mart 2020 tarihi itibarıyla konsolide olmayan finansal tablolara ilişkin açıklama ve dipnotlar**
(Para birimi: Tutarlar Bin Türk Lirası olarak ifade edilmiştir.)**VI. LİKİDİTE RİSKİ YÖNETİMİNE VE LİKİDİTE KARŞILAMA ORANINA İLİŞKİN AÇIKLAMALAR (devamı)**

Önceki Dönem- 31.12.2019	Dikkate Alınma Oranı Uygulanmamış Toplam Değer (*)		Dikkate Alınma Oranı Uygulanmış Toplam Değer (*)		
	TP+YP	YP	TP+YP	YP	
YÜKSEK KALİTELİ LİKİT VARLIKLAR					
1	Yüksek kaliteli likit varlıklar		323.726	41.235	
NAKİT ÇIKIŞLARI					
2	Gerçek kişi mevduat ve perakende mevduat	-	-	-	
3	İstikrarlı mevduat	-	-	-	
4	Düşük istikrarlı mevduat	-	-	-	
5	Gerçek kişi mevduat ve perakende mevduat dışında kalan teminatsız borçlar	153.859	7.978	62.506	3.327
6	Operasyonel mevduat	-	-	-	-
7	Operasyonel olmayan mevduat	152.255	7.753	60.902	3.101
8	Diğer teminatsız borçlar	1.604	226	1.604	226
9	Teminatlı borçlar	-	-	-	-
10	Diğer nakit çıkışları	-	-	-	-
11	Türev yükümlülükler ve teminat tamamlama yükümlülükleri	-	-	-	-
12	Yapılandırılmış finansal araçlardan borçlar	-	-	-	-
13	Finansal piyasalara olan borçlar için verilen ödeme taahhütleri ile diğer bilanço dışı yükümlülükler	-	-	-	-
14	Herhangi bir şarta bağlı olmaksızın cayılabilir bilanço dışı diğer yükümlülükler ile sözleşmeye dayalı diğer yükümlülükler	-	-	-	-
15	Diğer cayılamaz veya şartı bağlı olarak cayılabilir bilanço dışı borçlar	-	-	-	-
16	TOPLAM NAKİT ÇIKIŞLARI		62.506	3.327	
NAKİT GİRİŞLERİ					
17	Teminatlı alacaklar	-	-	-	-
18	Teminatsız alacaklar	778.083	15.792	778.083	15.792
19	Diğer nakit girişleri	15.280	70	15.280	70
20	TOPLAM NAKİT GİRİŞLERİ	793.363	15.862	793.363	15.862
			Üst Sınır Uygulanmış Değer		
21	TOPLAM YKLV STOKU		323.726	41.235	
22	TOPLAM NET NAKİT ÇIKIŞLARI		18.478	2.556	
23	LİKİDİTE KARŞILAMA ORANI (%) (*)		1.833	19.430	

(*) Haftalık basit aritmetik ortalama alınmak suretiyle hesaplanan değerlerin son üç ay için hesaplanan basit aritmetik ortalamasıdır.

Likidite karşılama oranları, 21 Mart 2014 tarih ve 28948 sayılı Resmi Gazete'de yayımlanan "Bankaların Likidite Karşılama Oranı Hesaplamasına İlişkin Yönetmelik" uyarınca 31 Aralık 2015 tarihinden itibaren konsolide olmayan bazda haftalık olarak hesaplanmaktadır. Likidite karşılama oranlarının 31 Mart 2020 tarihinde yabancı para aktif ve pasiflerde en az %80 (31 Aralık 2019: %80), toplam aktif ve pasiflerde en az %100 (31 Aralık 2019: %100) olması gerekmektedir. Son üç aya ilişkin haftalık olarak hesaplanan en düşük ve en yüksek yabancı para ve toplam konsolide olmayan likidite karşılama oranlarının tarihleri ve değerleri aşağıdaki tabloda açıklanmıştır:

Cari Dönem - 31.03.2020

	En Yüksek	Tarih	En Düşük	Tarih	Ortalama
TP+YP	15.917	24 Ocak 2020	880	27 Mart 2020	3.909
YP	70.702	31 Ocak 2020	83	27 Mart 2020	13.215

Önceki Dönem - 31.12.2019

	En Yüksek	Tarih	En Düşük	Tarih	Ortalama
TP+YP	2.688	1 Kasım 2019	1.382	4 Ekim 2019	1.833
YP	70.702	1 Kasım 2019	422	13 Aralık 2019	19.430

31 Mart 2020 tarihi itibarıyla konsolide olmayan finansal tablolara ilişkin açıklama ve dipnotlar*(Para birimi: Tutarlar Bin Türk Lirası olarak ifade edilmiştir.)***VII. KALDIRAÇ ORANINA İLİŞKİN AÇIKLAMALAR**

Banka'nın "Bankaların Kaldıraç Düzeyinin Ölçülmesine ve Değerlendirilmesine İlişkin Yönetmelik" gereği hesaplamış olduğu kaldıraç oranı %47,31'dür (31 Aralık 2019: %49,19). Bu oran asgari oranın üzerinde olup, yönetmelik asgari kaldıraç oranını %3 olarak hükme bağlamıştır.

5 Kasım 2013 tarihli ve 28812 sayılı Resmî Gazete'de yayımlanan "Bankaların Kaldıraç Düzeyinin Ölçülmesine ve Değerlendirilmesine İlişkin Yönetmelik" uyarınca hesaplanan kaldıraç oranına ilişkin tablo aşağıda yer almaktadır.

		Cari Dönem (*) 31.03.2020	Önceki Dönem (*) 31.12.2019
1	Bilanço içi varlıklar (Türev finansal araçlar ile kredi türevleri hariç, teminatlar dahil)	1.807.096	1.699.746
2	(Ana sermayeden indirilen varlıklar)	(12.850)	(6.277)
3	Bilanço içi varlıklara ilişkin toplam risk tutarı (1 ve 2 nci satırların toplamı)	1.794.246	1.693.469
	Türev finansal araçlar ile kredi türevleri		
4	Türev finansal araçlar ile kredi türevlerinin yenileme maliyeti	-	-
5	Türev finansal araçlar ile kredi türevlerinin potansiyel kredi riski tutarı	15.818	42.896
6	Türev finansal araçlar ile kredi türevlerine ilişkin toplam risk tutarı (4 ve 5 inci satırların toplamı)	15.818	42.896
	Menkul kıymet ve emtia teminatlı finansman işlemleri		
7	Menkul kıymetleştirme ve emtia teminatlı finansman işlemlerinin menkul kıymet ve emtia teminatlı finansman işlemlerinin risk tutarı (Bilanço içi hariç)	-	-
8	Aracılık edilen işlemlerden kaynaklanan risk tutarı	-	-
9	Menkul kıymetleştirme ve emtia teminatlı finansman işlemlerine ilişkin toplam risk tutarı (7 ve 8 inci satırların toplamı)	-	-
	Bilanço dışı işlemler		
10	Bilanço dışı işlemlerin brüt nominal tutarı	1.302.209	1.172.070
11	(Krediye dönüştürme oranları ile çarpımından kaynaklanan düzeltme tutarı)	-	-
12	Bilanço dışı işlemlere ilişkin toplam risk tutarı (10 ve 11 inci satırların toplamı)	1.302.209	1.172.070
	Sermaye ve toplam risk		
13	Ana sermaye	1.471.913	1.429.777
14	Toplam risk tutarı (3, 6, 9 ve 12 inci satırların toplamı)	3.112.273	2.908.435
15	Kaldıraç oranı	47,31	49,19

(*) Tabloda yer alan tutarlar, ilgili dönemin son üç aylık aritmetik ortalamaları ifade etmektedir.

VIII. MENKUL KIYMETLEŞTİRME POZİSYONLARINA İLİŞKİN AÇIKLAMALAR

Bilanço tarihleri itibarıyla Banka'nın menkul kıymetleştirme pozisyonu bulunmamaktadır.

IX. RİSK YÖNETİMİNE İLİŞKİN AÇIKLAMALAR

23 Ekim 2015 tarihinde 29511 sayılı resmi Gazete'de yayımlanan ve 31 Aralık 2016 tarihi itibarıyla yürürlüğe giren "Bankalarca Risk Yönetimine İlişkin Kamuya Yapılacak Açıklamalar Hakkında Tebliğ" uyarınca hazırlanan dipnotlar ve ilgili açıklamalar bu bölümde verilmektedir. Banka'nın sermaye yeterliliği hesaplamasında kredi riski için standart yaklaşım kullanıldığından, İçsel Derecelendirmeye Dayalı Yaklaşım ("İDD") kapsamında hazırlanması gereken tablolar verilmemiştir.

1. Risk Yönetimi ve Risk Ağırlıklı Tutarlara İlişkin Açıklamalar**1.1. Banka'nın Risk Yönetimi Yaklaşımı**

Risk yönetimi, risklerin ölçülmesi, izlenmesi, risklerin, belirli limitler dahilinde kontrol edilmesi ve raporlanması süreçlerini kapsamaktadır. Söz konusu faaliyetler doğrudan Risk Yönetim Direktörü tarafından İç Sistemler Sorumlusuna rapor edilerek yerine getirilmektedir. Risk Yönetim Direktörü icrai birimlerden bağımsız faaliyet göstermekte olup, Yönetim Kurulu'na karşı sorumluluklarını da Denetim Komitesi ve Risk Komitesi aracılığıyla yerine getirmektedir.

Bankanın faaliyetleri nedeniyle maruz kalabileceği risklerin tespiti, ölçümü ve kontrolüne yönelik olarak Genel Risk Politikası ve Kredi Riski, Piyasa Riski, Likidite Riski, Operasyonel Risk gibi sayısallaştırılabilen risklerin her birine ilişkin politikalar ve prosedürler oluşturulmuş ve Yönetim Kurulu tarafından onaylanarak yürürlüğe girmiştir.

IX. RİSK YÖNETİMİNE İLİŞKİN AÇIKLAMALAR (devamı)**1. Risk Yönetimi ve Risk Ağırlıklı Tutarlara İlişkin Açıklamalar (devamı)****1.2. Banka'nın Risk Yönetimi Yaklaşımı (devamı)**

Banka'nın maruz kaldığı risk türleri açısından kredi ve operasyonel risk başlıca risk unsurlarını oluşturmaktadır.

Söz konusu riskler için yazılı limitler, erken uyarı eşikleri ve risk iştahı göstergeleri Genel Risk Limit Politikası ile belirlenerek Yönetim Kurulu tarafından onaylanmıştır.

Bankanın içsel sermaye gereksinimlerinin belirlenmesi ve yeterliliğinin değerlendirilmesine yönelik İçsel Sermaye Yeterliliği Değerlendirme Prosedürü Yönetim Kurulu tarafından onaylanmıştır.

Risk iştahı ve limitleri mevzuatta belirtilen yasal sınırları geçmeyecek şekilde, İç Sistemler Sorumlusu, Risk Yönetim Direktörü, Risk Komitesi ve banka üst yönetimi tarafından düzenli olarak gözden geçirilmekte ve gerekli görülmesi halinde Yönetim Kurulu onayıyla yeniden belirlenmektedir.

Riskler, uluslararası ve yerel düzenlemelere, Banka politika ve prosedürlerine uyumlu, Banka yapısına uygun uluslararası uygulamalarda kabul görmüş yöntemler kullanılarak ölçülmekte, stres testi ve senaryo analizleri gerçekleştirilerek düzenli aralıklarla üst yönetim, Risk Komitesi ve Yönetim Kurulu'na raporlanmaktadır. Risk ölçümleri Bankanın karar alma süreçlerine dahil edilmektedir.

Banka'nın risklerinin değerlendirilmesi amacıyla hazırlanan risk raporları düzenli aralıklarla yönetim kurulu ve üst yönetimle paylaşılmaktadır. Raporlar kapsamında; her bir risk türü bazında tanımlı limit ve risk iştahı göstergelerine uyum, sermaye yeterliliğine ilişkin sonuçlar ve stres testleri sonuçları hakkında bilgi verilir.

1.3. Risk ağırlıklı tutarlara genel bakış

		Risk Ağırlıklı Tutarlar		Asgari Sermaye Yükümlülüğü	
		Cari dönem 31.03.2020	Önceki Dönem 31.12.2019	Cari dönem 31.03.2020	Önceki Dönem 31.12.2019
1	Kredi riski (karşı taraf kredi riski hariç)	1.997.637	1.831.089	159.811	146.487
2	Standart yaklaşım	1.997.637	1.831.089	159.811	146.487
3	İçsel derecelendirmeye dayalı yaklaşım	-	-	-	-
4	Karşı taraf kredi riski	10.307	31.795	825	2.544
5	Karşı taraf kredi riski için standart yaklaşım	10.307	31.795	825	2.544
6	İçsel model yöntemi	-	-	-	-
7	Basit risk ağırlığı yaklaşımı veya içsel modeller yaklaşımında bankacılık hesabındaki hisse senedi pozisyonları	-	-	-	-
8	KYK'ya yapılan yatırımlar-içerik yöntemi	-	-	-	-
9	KYK'ya yapılan yatırımlar-izahname yöntemi	-	-	-	-
10	KYK'ya yapılan yatırımlar-%1250 risk ağırlığı yöntemi	-	-	-	-
11	Takas riski	-	-	-	-
12	Bankacılık hesaplarındaki menkul kıymetleştirme pozisyonları	-	-	-	-
13	İDD derecelendirmeye dayalı yaklaşım	-	-	-	-
14	İDD denetim otoritesi formülü yaklaşımı	-	-	-	-
15	Standart basitleştirilmiş denetim otoritesi formülü yaklaşımı	-	-	-	-
16	Piyasa riski	43.946	33.172	3.516	2.654
17	Standart yaklaşım	43.946	33.172	3.516	2.654
18	İçsel model yaklaşımları	-	-	-	-
19	Operasyonel risk	497.260	409.866	39.781	32.789
20	Temel gösterge yaklaşımı	497.260	409.866	39.781	32.789
21	Standart yaklaşım	-	-	-	-
22	İleri ölçüm yaklaşımı	-	-	-	-
23	Özkaynaklardan indirim eşiklerinin altındaki tutarlar (%250 risk ağırlığına tabi)	-	-	-	-
24	En düşük değer ayarlamaları	-	-	-	-
25	Toplam (1+4+7+8+9+10+11+12+16+19+23+24)	2.549.150	2.305.922	203.933	184.474

X. FİNANSAL VARLIK VE YÜKÜMLÜLÜKLERİN GERÇEĞE UYGUN DEĞERLERİ İLE GÖSTERİLMESİNE İLİŞKİN AÇIKLAMALAR

Bankalarca Kamuya Açıklanan Finansal Tablolar ile Bunlara İlişkin Açıklama ve Dipnotlar Hakkında Tebliğ'in 25'inci maddesi uyarınca hazırlanmamıştır.

XI. BAŞKALARININ NAM VE HESABINA YAPILAN İŞLEMLER, İNANCA DAYALI İŞLEMLERE İLİŞKİN AÇIKLAMALAR

Bankalarca Kamuya Açıklanan Finansal Tablolar ile Bunlara İlişkin Açıklama ve Dipnotlar Hakkında Tebliğ'in 25'inci maddesi uyarınca hazırlanmamıştır.

BEŞİNCİ BÖLÜM

KONSOLİDE OLMAYAN FİNANSAL TABLOLARA İLİŞKİN AÇIKLAMA VE DİPNOTLAR

I. BİLANÇONUN AKTİF HESAPLARINA İLİŞKİN AÇIKLAMA VE DİPNOTLAR

1. Nakit değerler ve T.C. Merkez Bankası hesabına ilişkin bilgiler

1.1. Nakit değerler hesabına ilişkin bilgiler

	Cari Dönem		Önceki Dönem	
	TP	YP	TP	YP
Kasa/efektif	-	-	-	-
T.C Merkez Bankası	5.073	73.469	2.805	40.054
Diğer	-	-	-	-
Toplam	5.073	73.469	2.805	40.054

1.2. T.C. Merkez Bankası hesabına ilişkin bilgiler

	Cari Dönem		Önceki Dönem	
	TP	YP	TP	YP
Vadesiz serbest hesap	5.073	59.576	2.805	35.179
Vadeli serbest hesap	-	-	-	-
Vadeli serbest olmayan hesap	-	13.893	-	4.875
Toplam	5.073	73.469	2.805	40.054

Türkiye'de faaliyet gösteren bankalar, TCMB'nin 2005/1 Sayılı "Zorunlu Karşılıklar Hakkında Tebliği"ne göre Türk parası yükümlülükleri için yükümlülüğün vadesine bağlı olarak %1-%7 arasında değişen oranlarda, yabancı para yükümlülükleri için başta ABD Doları ve Avro döviz cinslerinden olmak üzere yükümlülüğün vadesine bağlı olarak %5-%19 arasında değişen oranlarda TCMB nezdinde zorunlu karşılık tesis etmektedirler. TCMB'nin 21 Ekim 2014 tarihli 2014-72 nolu basın duyurusuna istinaden, 2014 yılı Kasım ayı itibarıyla zorunlu karşılıkların Türk Lirası olarak tutulan kısmına faiz ödenmeye başlanmıştır.

Türkiye Cumhuriyet Merkez Bankası 28 Aralık 2019 tarihinde zorunlu karşılıklarda değişikliğe gitmiş ve TL ve YP zorunlu karşılık oranları bankaların dövize endeksli kredileri ile mali kuruluşlara kullanılan krediler hariç, TL cinsi standart nitelikli ve yakın izlemedeki nakdi kredileri toplamının yıllık büyüme oranları ile ilişkilendirilmiştir.

Buna göre, dövize endeksli kredileri ile mali kuruluşlara kullanılan krediler hariç, TL cinsi standart nitelikli ve yakın izlemedeki nakdi kredileri üzerinden TCMB tarafından belirlenen usul ve esaslara göre Tüketici Fiyat Endeksiyle düzeltilmiş 3 aylık ortalama değerler kullanılarak hesaplanacak;

- Yıllık kredi büyüme oranı %15'in üzerinde olup, 5 yıl ve daha uzun vadeli konut kredilerindeki ve tüketici kredileri ile bireysel kredi kartları hariç 2 yıldan uzun vadeli kredilerdeki yıllık değişimin tamamı büyüme oranının pay kısmından düşülerek hesaplanacak uyarlanmış yıllık kredi büyüme oranı %15'ten küçük olan bankaların ve
- Yıllık kredi büyüme oranı %15'in altında olup, 5 yıl ve daha uzun vadeli konut kredileri hariç tüketici kredilerindeki ve bireysel kredi kartlarındaki yıllık değişimin %50'si büyüme oranının pay kısmından düşülerek hesaplanacak uyarlanmış yıllık kredi büyüme oranı %5'ten büyük olan bankaların

31 Mart 2020 tarihi itibarıyla konsolide olmayan finansal tablolara ilişkin açıklama ve dipnotlar*(Para birimi: Tutarlar Bin Türk Lirası olarak ifade edilmiştir.)***I. BİLANÇONUN AKTİF HESAPLARINA İLİŞKİN AÇIKLAMA VE DİPNOTLAR(devamı)**

Türk lirası zorunlu karşılık oranlarının, 1 yıl ve 1 yıldan uzun vadeli mevduat (yurt dışı bankalar mevduatı hariç) ve 3 yıldan uzun vadeli diğer yükümlülükler (yurt dışı bankalar mevduatı) hariç tüm vade dilimlerinde %1 yabancı para mevduat/katılım fonu (yurt dışı bankalar mevduatı hariç) yükümlülükleri için ise aşağıdaki oranların uygulanacağı belirtilmiştir.

- a) Vadesiz, ihbarlı, 1 aya kadar, 3 aya kadar, 6 aya kadar ve 1 yıla kadar vadeli %19
b) 1 yıl ve 1 yıldan uzun vadeli %15

Kredi büyüme oranlarında yukarıda belirtilen koşulları sağlayan bankalara, hesaplama dönemini izleyen ilk zorunlu karşılık tesis döneminden başlamak üzere altı zorunlu karşılık tesis dönemi boyunca yukarıda belirtilen zorunlu karşılık oranları uygulanacaktır. 04 Ekim 2019 tarihinden geçerli olmak üzere de kredi büyüme koşullarını sağlayan bankalara TL zorunlu karşılıklara ödenecek faiz %8, dışında olan bankalara ise %0 faiz ödeneceğini belirtilmiştir.

Bankacılık Düzenleme ve Denetleme Kurulunun izni ile faaliyete başlayan bankalar için, faaliyete başlama tarihinden itibaren iki yıl süresince farklılaştırılmış zorunlu karşılık oranları uygulanmaz. Banka, bankacılık faaliyetlerine 9 Mayıs 2018 tarihinde başladığından, ilgili kanundan muaf tutulmaktadır.

2. Gerçeğe uygun değer farkı kar/zarara yansıtılan finansal varlıklara ilişkin açıklamalar**2.1. Gerçeğe uygun değer farkı kar/zarara yansıtılan finansal varlıklardan repo işlemlerine konu olanlar ve teminata verilen/bloke edilenlere ilişkin bilgiler**

31 Mart 2020 tarihi itibarı ile gerçeğe uygun değer farkı kar/zarara yansıtılan finansal varlıklardan cari dönemde repo işlemine konu varlık bulunmamaktadır (31 Aralık 2019: Bulunmamaktadır).

31 Mart 2020 tarihi itibarıyla, Banka'nın Borsa İstanbul nezdinde teminata varlıkları bulunmamaktadır (31 Aralık 2019: Bulunmamaktadır).

2.2. Gerçeğe uygun değer farkı kar zarara yansıtılan finansal varlıklara ilişkin pozitif farklar tablosu

Bulunmamaktadır (31 Aralık 2019: Bulunmamaktadır).

3. Alım satım amaçlı türev finansal varlıklara ilişkin pozitif farklar tablosu

	Cari Dönem		Önceki Dönem	
	TP	YP	TP	YP
Vadeli İşlemler	-	-	-	-
Swap İşlemleri	-	-	20.444	-
Futures İşlemleri	-	-	-	-
Opsiyonlar	-	-	-	-
Diğer	-	-	-	-
Toplam	-	-	20.444	-

4. Bankalar ve yurt dışı bankalar hesabına ilişkin bilgiler**4.1. Bankalar ve diğer mali kuruluşlara ilişkin bilgiler**

	Cari Dönem		Önceki Dönem	
	TP	YP	TP	YP
Bankalar	844.418	18.035	668.860	8.841
Yurtiçi	844.418	1.827	668.860	73
Yurtdışı	-	16.208	-	8.768
Yurtdışı Merkez ve Şubeler	-	-	-	-
Toplam	844.418	18.035	668.860	8.841

I. BİLANÇONUN AKTİF HESAPLARINA İLİŞKİN AÇIKLAMA VE DİPNOTLAR(devamı)

4.2. Nakit ve Nakit Benzerleri Beklenen Zarar Karşılıklarına İlişkin Bilgiler

Cari Dönem	1.Aşama	2.Aşama	3.Aşama	Toplam
Dönem Başı Karşılık	729	-	-	729
Dönem içi İlave Karşılıklar	528	-	-	528
Dönem içi Çıkanlar	(335)	-	-	(335)
1.Aşamaya Transfer	-	-	-	-
2.Aşamaya Transfer	-	-	-	-
3.Aşamaya Transfer	-	-	-	-
Kur Farkı	-	-	-	-
Dönem Sonu Karşılık	922	-	-	922

5. Gerçeğe uygun değer farkı diğer kapsamlı gelire yansıtılan finansal varlıklara ilişkin bilgiler

5.1. Gerçeğe uygun değer farkı diğer kapsamlı gelire yansıtılan finansal varlıklardan repo işlemlerine konu olanlar ve teminata verilen bloke edilenlere ilişkin bilgiler

Bilanço tarihi itibarıyla Banka'nın repo işlemlerine konu olan gerçeğe uygun değer farkı diğer kapsamlı gelire yansıtılan finansal varlığı bulunmamaktadır (31 Aralık 2019: Bulunmamaktadır). Bilanço tarihi itibarıyla Banka'nın teminata verilen/bloke edilen gerçeğe uygun değer farkı diğer kapsamlı gelire yansıtılan finansal varlığı bulunmamaktadır (31 Aralık 2019: Bulunmamaktadır).

5.2. Gerçeğe uygun değer farkı diğer kapsamlı gelire yansıtılan finansal varlıklara ilişkin bilgiler

Bilanço tarihi itibarıyla Banka'nın gerçeğe uygun değer farkı diğer kapsamlı gelire yansıtılan finansal varlığı bulunmamaktadır (31 Aralık 2019: Bulunmamaktadır).

6. Kredilere ilişkin açıklamalar

6.1. Banka'nın ortaklarına ve mensuplarına verilen her çeşit kredi veya avansın bakiyesine ilişkin bilgiler

Bulunmamaktadır (31 Aralık 2019: Bulunmamaktadır).

6.2. Standart Nitelikli ve Yakın İzlemedeki krediler ile yeniden yapılandırılan Yakın İzlemedeki kredilere ilişkin bilgiler

Nakdi Krediler	Standart Nitelikli Krediler	Yakın İzlemedeki Krediler		
		Yeniden Yapılandırma Kapsamında Yer Almayanlar	Yeniden Yapılandırılanlar	Yeniden Finansman
İhtisas Dışı Krediler	548.447	-	-	-
İşletme Kredileri	-	-	-	-
İhracat Kredileri	200.319	-	-	-
İthalat Kredileri	-	-	-	-
Mali Kesime Verilen Krediler	-	-	-	-
Tüketici Kredileri	-	-	-	-
Kredi Kartları	-	-	-	-
Diğer	348.128	-	-	-
İhtisas Kredileri	-	-	-	-
Diğer Alacaklar	-	-	-	-
Toplam	548.447	-	-	-

Beklenen Zarar Karşılıkları	Standart Nitelikli Krediler	Yakın İzlemedeki Krediler
12 Ay Beklenen Zarar Karşılığı	-	6.080
Kredi Riskinde Önemli Artış	-	-
Toplam	6.080	-

I. BİLANÇONUN AKTİF HESAPLARINA İLİŞKİN AÇIKLAMA VE DİPNOTLAR(devamı)**6.3. Vade yapısına göre nakdi itfa edilmiş maliyetiyle ölçülen kredilerin ve diğer alacakların dağılımı**

	Standart Nitelikli Krediler	Yakın İzlemedeki Krediler	
		Yeniden Yapılandırma Kapsamında Yer Almayanlar	Yeniden Yapılandırılanlar
Kısa Vadeli Krediler	-	-	-
Orta ve Uzun Vadeli Krediler	548.447	-	-
Toplam	548.447	-	-

6.4. Tüketici kredileri, bireysel kredi kartları ve personel kredi kartlarına ilişkin bilgiler

Bulunmamaktadır (31 Aralık 2019: Bulunmamaktadır).

6.5. Taksitli ticari krediler ve kurumsal kredi kartlarına ilişkin bilgiler

Banka'nın 31 Mart 2020 tarihi itibarıyla taksitli ticari krediler ve kurumsal kredi kartları bulunmamaktadır (31 Aralık 2019: Bulunmamaktadır).

6.6. Kredilerin kullanıcılara göre dağılımı

	Cari Dönem	Önceki Dönem
Kamu	-	-
Özel	548.447	568.012
Toplam	548.447	568.012

6.7. Yurt içi ve yurt dışı kredilerin dağılımı

	Cari Dönem	Önceki Dönem
Yurt içi Krediler	548.447	568.012
Yurt dışı Krediler	-	-
Toplam	548.447	568.012

6.8. Bağlı ortaklık ve iştiraklere verilen krediler

Banka'nın 31 Mart 2020 tarihi itibarıyla bağlı ortaklık ve iştiraklere verilen kredisi bulunmamaktadır (31 Aralık 2019: Bulunmamaktadır).

6.9. Donuk Alacaklara İlişkin Bilgiler (net)

Banka'nın 31 Mart 2020 tarihi itibarıyla donuk alacakları bulunmamaktadır (31 Aralık 2019: Bulunmamaktadır).

6.10. Zarar niteliğindeki krediler ve diğer alacaklar için belirlenen tasfiye politikasının ana hatları

Kredi değerliliğini yitirdiği için sorunlu hale gelerek yasal takip talimatı verilen Banka alacaklarının tahsil ve tasfiyesini teminen kredinin niteliği, teminat durumu, borçlunun iyi niyeti ve takibin acilliği gibi hususlar değerlendirilerek mümkün olan en uygun hareket tarzı belirlenir. Esas olarak borçlular nezdindeki idari girişim ve görüşmelerle riskin tasfiyesi tercih edilmekle birlikte yapılan değerlendirmeler kapsamında doğrudan yasal takip işlemlerine başlanılarak da alacağın tasfiyesi yöntemine başvurulmaktadır. Bununla birlikte yasal takip işlemlerine başlanılmış olması, idari görüşmelerin sonlandığı anlamına gelmemektedir. Mutabık kalınması kaydıyla borçlu ile her aşamada Banka alacağının tasfiyesine yönelik anlaşma yapılabilir.

I. BİLANÇONUN AKTİF HESAPLARINA İLİŞKİN AÇIKLAMA VE DİPNOTLAR(devamı)**6.11. Krediler için ayrılan beklenen zarar karşılığına ilişkin bilgiler**

Cari Dönem	1.Aşama	2.Aşama	3.Aşama	Toplam
Dönem Başı Karşılık	4.602	-	-	4.602
Dönem içi İlave Karşılıklar	1.526	-	-	1.526
Dönem içi Çıkanlar	(48)	-	-	(48)
Satılan Kredi	-	-	-	-
Aktiften Silinen	-	-	-	-
1.Aşamaya Transfer	-	-	-	-
2.Aşamaya Transfer	-	-	-	-
3.Aşamaya Transfer	-	-	-	-
Kur Farkı	-	-	-	-
Dönem Sonu Karşılık	6.080	-	-	6.080

6.12. Aktiften silme politikasına ilişkin açıklamalar

Yürütülen yasal takip işlemleri neticesinde tahsil kabiliyeti kalmayan donuk alacaklar, ek kanuni takip masraflarına sebebiyet verilmemesi amacıyla, "Aktiflerden Değer Silinmesi ve Yasal Takip Kapsamında Kayıt Yaratılması Açısından Tahsili Gecikmiş Alacaklar İçin Prosedür"e uygun olarak aktiften silinebilir.

31 Mart 2020 itibarıyla Banka'nın aktiften sildiği varlığı bulunmamaktadır (31 Aralık 2019: Bulunmamaktadır).

6.12. TFRS 9'a göre beklenen kredi zararı ayıran bankalarca donuk alacaklar için hesaplanan faiz tahakkukları, reeskontları ve değerlendirme farkları ile bunların karşılıklarına ilişkin bilgiler

31 Mart 2020 itibarıyla Banka'nın aktiften sildiği varlığı bulunmamaktadır (31 Aralık 2019: Bulunmamaktadır).

7. İtfa edilmiş maliyeti ile ölçülen finansal varlıklar**7.1. Repo işlemlerine konu olan ve teminata verilen/bloke edilen itfa edilmiş maliyeti ile ölçülen finansal varlıklara ilişkin bilgiler**

Cari dönemde repo işlemine konu olan finansal varlık bulunmamaktadır (31 Aralık 2019: Bulunmamaktadır). 31 Mart 2020 tarihi itibarıyla Banka'nın teminata verilen menkul kıymeti bulunmamaktadır (31 Aralık 2019: Bulunmamaktadır).

7.2. İtfa edilmiş maliyeti ile ölçülen devlet borçlanma senetlerine ilişkin bilgiler

	Cari Dönem	Önceki Dönem
Devlet tahvili	272.362	329.421
Hazine Bonosu	-	-
Diğer Kamu Borçlanma Senetleri	-	-
Toplam	272.362	329.421

7.3. İtfa edilmiş maliyeti ile ölçülen yatırımlara ilişkin bilgiler

	Cari Dönem	Önceki Dönem
Borçlanma Senetleri	272.362	329.421
<i>Borsada İşlem Gören</i>	272.362	329.421
<i>Borsada İşlem Görmeyen</i>	-	-
Değer Azalma Karşılığı (-)	-	-
Toplam	272.362	329.421

BANK OF CHINA TURKEY A.Ş.

31 Mart 2020 tarihi itibarıyla konsolide olmayan finansal tablolara ilişkin açıklama ve dipnotlar
(Para birimi: Tutarlar Bin Türk Lirası olarak ifade edilmiştir.)

I. BİLANÇONUN AKTİF HESAPLARINA İLİŞKİN AÇIKLAMA VE DİPNOTLAR(devamı)

7.4. İtfa edilmiş maliyeti ile ölçülen yatırımların yıl içindeki hareketleri

	Cari Dönem	Önceki Dönem
Dönem Başındaki Değer	329.421	-
Parasal Varlıklarda Meydana Gelen Kur Farkları	-	-
Yıl İçindeki Alımlar	-	340.071
Satış ve İtfa Yoluyla Elden Çıkarılanlar	(57.059)	(10.650)
Değer Azalışı Karşılığı (-)	-	-
Dönem Sonu Toplamı	272.362	329.421

7.5. İtfa edilmiş maliyeti ile ölçülen finansal varlıklar için ayrılan beklenen zarar karşılıklarına ilişkin bilgiler

Cari Dönem	1.Aşama	2.Aşama	3.Aşama	Toplam
Dönem Başı Karşılık	24	-	-	24
Dönem içi İlave Karşılıklar	21	-	-	21
Dönem içi Çıkanlar	(30)	-	-	(30)
1.Aşamaya Transfer	-	-	-	-
2.Aşamaya Transfer	-	-	-	-
3.Aşamaya Transfer	-	-	-	-
Kur Farkı	-	-	-	-
Dönem Sonu Karşılık	15	-	-	15

8. İştiraklere ilişkin bilgiler (net)

Bilanço tarihi itibarıyla Banka'nın iştiraki bulunmamaktadır (31 Aralık 2019: Bulunmamaktadır).

9. Bağlı ortaklıklara ilişkin bilgiler (net)

Bilanço tarihi itibarıyla Banka'nın bağlı ortaklığı bulunmamaktadır (31 Aralık 2019: Bulunmamaktadır).

10. Birlikte kontrol edilen ortaklıklara ilişkin bilgiler

Birlikte kontrol edilen ortaklıklar bulunmamaktadır (31 Aralık 2019: Bulunmamaktadır).

11. Kiralama işlemlerinden alacaklara ilişkin bilgiler (net)

Kiralama işlemlerinden alacaklar bulunmamaktadır (31 Aralık 2019: Bulunmamaktadır).

12. Riskten korunma amaçlı türev finansal araçlara ilişkin bilgiler

Riskten korunma amaçlı türev finansal araçlar bulunmamaktadır (31 Aralık 2019: Bulunmamaktadır).

13. Maddi duran varlıklara ilişkin bilgiler

Bankalarca Kamuya Açıklanan Finansal Tablolar ile Bunlara İlişkin Açıklama ve Dipnotlar Hakkında Tebliğ'in 25'inci maddesi uyarınca hazırlanmamıştır.

14. Maddi olmayan duran varlıklara ilişkin bilgiler

Bankalarca Kamuya Açıklanan Finansal Tablolar ile Bunlara İlişkin Açıklama ve Dipnotlar Hakkında Tebliğ'in 25'inci maddesi uyarınca hazırlanmamıştır.

15. Yatırım amaçlı gayrimenkullere ilişkin açıklamalar (net)

Yatırım amaçlı gayrimenkul bulunmamaktadır (31 Aralık 2019: Bulunmamaktadır).

BANK OF CHINA TURKEY A.Ş.

31 Mart 2020 tarihi itibarıyla konsolide olmayan finansal tablolara ilişkin açıklama ve dipnotlar

(Para birimi: Tutarlar Bin Türk Lirası olarak ifade edilmiştir.)

I. BİLANÇONUN AKTİF HESAPLARINA İLİŞKİN AÇIKLAMA VE DİPNOTLAR(devamı)

16. Ertelenmiş vergi varlığına ilişkin açıklamalar

Banka TMS 12 "Gelir Vergileri" esasları ile BDDK'nın 8 Aralık 2004 tarihli ve DZM.2/13/1-a-3 sayılı genelgesi hükümleri uyarınca, vergi mevzuatına göre sonraki dönemlerde indirilebilecek mali kar elde edilmesi mümkün olduğu müddetçe, genel ve serbest karşılıklar dışında kalan indirilebilir geçici farklar üzerinden ertelenmiş vergi aktifi, vergilendirilebilir geçici farklar üzerinden ise ertelenmiş vergi varlığı hesaplanmaktadır.

Banka, 31 Mart 2020 tarihi itibarıyla 13.188 TL (31 Aralık 2019: 5.640 TL- TFRS 9 uygulaması öncesi) tutarındaki ertelenmiş vergi varlığını ve 344 TL (31 Aralık 2019: 412 TL- TFRS 9 uygulaması öncesi) tutarındaki vergi yükümlülüğünü netleştirdikten sonra 12.845 TL net ertelenmiş vergi varlığı (31 Aralık 2019: 5.228 TL net ertelenmiş vergi varlığı- TFRS 9 uygulaması öncesi) finansal tablolara yansıtılmıştır.

Cari dönem ve önceki dönem ertelenmiş vergi aktifi (pasifi) hareketleri aşağıdaki gibi gerçekleşmiştir.

	Cari Dönem	
	Ertelenmiş Vergi Matrahı	Ertelenmiş vergi aktifi/ (pasifi)
Çalışan hakları karşılıkları	625	133
İkramiye karşılığı	6.191	1.362
Sabit kıymet amortisman farkı	(1.564)	(344)
Türev finansal araçların piyasa değerlemesinden gelen farklar	27.220	5.988
Peşin tahsil edilen komisyon	9.983	2.196
Menkul değer VUK – TFRS farkı	2.998	660
TFRS9 standardına göre beklenen kredi zararları karşılıkları	11.176	2.459
TFRS16 - VUK farkı	1.674	368
Faiz Gelir/Gideri VUK – TFRS farkı	104	23
Toplam	58.407	12.845

	Önceki Dönem	
	Ertelenmiş Vergi Matrahı	Ertelenmiş vergi aktifi/ (pasifi)
Çalışan hakları karşılıkları	432	91
İkramiye karşılığı	4.605	1.013
Sabit kıymet amortisman farkı	(1.875)	(412)
Türev finansal araçların piyasa değerlemesinden gelen farklar	3.314	729
Peşin tahsil edilen komisyon	10.689	2.352
Menkul değer VUK – TFRS farkı	6.093	1.340
Diğer	523	115
Toplam	23.781	5.228

17. Satış amaçlı elde tutulan duran varlıklara ilişkin açıklamalar

Bulunmamaktadır (31 Aralık 2019: Bulunmamaktadır).

18. Bilançonun diğer aktifler kalemi, nazım hesaplarda yer alan taahhütler hariç bilanço toplamının %10'unu aşılıyor ise bunların en az %20'sini oluşturan alt hesapların isim ve tutarları

Bilançonun diğer aktifler kalemi nazım hesapta yer alan taahhütler hariç bilanço toplamının %10'unu aşmamaktadır (31 Aralık 2019: Aşmamaktadır).

BANK OF CHINA TURKEY A.Ş.**31 Mart 2020 tarihi itibarıyla konsolide olmayan finansal tablolara ilişkin açıklama ve dipnotlar**
(Para birimi: Tutarlar Bin Türk Lirası olarak ifade edilmiştir.)**II. BİLANÇONUN PASİF HESAPLARINA İLİŞKİN AÇIKLAMA VE DİPNOTLAR****1. Mevduata ilişkin bilgiler****1.1. Mevduatın vade yapısı**

Cari Dönem	Vadesiz	7 gün ihbarlı	1aya kadar	1-3 ay	3-6 ay	6 ay-1 yıl	1 yıl ve üstü	Birikimli mevduat	Toplam
Tasarruf mevduatı	-	-	-	-	-	-	-	-	-
Döviz tevdiat hesabı	4.094	-	-	-	-	-	-	-	4.094
Yurt içinde yer. k.	4.094	-	-	-	-	-	-	-	4.094
Yurt dışında yer.k	-	-	-	-	-	-	-	-	-
Resmi kur. Mevduatı	-	-	-	-	-	-	-	-	-
Tic. kur. Mevduatı	59	120.439	-	-	-	-	-	-	120.498
Diğ. kur. Mevduatı	-	-	-	-	-	-	-	-	-
Kıymetli maden dh	-	-	-	-	-	-	-	-	-
Bankalar mevduatı	-	-	-	-	-	-	-	-	-
TCMB	-	-	-	-	-	-	-	-	-
Yurt içi bankalar	-	-	-	-	-	-	-	-	-
Yurt dışı bankalar	-	-	-	-	-	-	-	-	-
Katılım bankaları	-	-	-	-	-	-	-	-	-
Diğer	-	-	-	-	-	-	-	-	-
Toplam	4.153	120.439	-	-	-	-	-	-	124.592

Önceki Dönem	Vadesiz	7 gün ihbarlı	1aya kadar	1-3 ay	3-6 ay	6 ay-1 yıl	1 yıl ve üstü	Birikimli mevduat	Toplam
Tasarruf mevduatı	-	-	-	-	-	-	-	-	-
Döviz tevdiat hesabı	8	-	-	-	-	-	-	-	8
Yurt içinde yer. k.	8	-	-	-	-	-	-	-	8
Yurt dışında yer.k	-	-	-	-	-	-	-	-	-
Resmi kur. Mevduatı	-	-	-	-	-	-	-	-	-
Tic. kur. Mevduatı	10.057	65.620	-	-	-	-	-	-	75.677
Diğ. kur. Mevduatı	-	-	-	-	-	-	-	-	-
Kıymetli maden dh	-	-	-	-	-	-	-	-	-
Bankalar mevduatı	-	-	-	-	-	-	-	-	-
TCMB	-	-	-	-	-	-	-	-	-
Yurt içi bankalar	-	-	-	-	-	-	-	-	-
Yurt dışı bankalar	-	-	-	-	-	-	-	-	-
Katılım bankaları	-	-	-	-	-	-	-	-	-
Diğer	-	-	-	-	-	-	-	-	-
Toplam	10.065	65.620	-	-	-	-	-	-	75.685

1.2. Sigorta kapsamında bulunan tasarruf mevduatına ilişkin bilgiler**1.2.1. Sigorta limitini aşan tutarlar**

Mevduat sigortası kapsamında bulunan ve mevduat sigortası limitini aşan tasarruf mevduatı bulunmamaktadır (31 Aralık 2019: Bulunmamaktadır).

1.3. Mevduat sigortası kapsamında bulunmayan tasarruf mevduatı

Bilanço tarihi itibarıyla mevduat sigortası kapsamında bulunmayan gerçek kişilerin mevduatı bulunmamaktadır (31 Aralık 2019: Bulunmamaktadır).

BANK OF CHINA TURKEY A.Ş.

31 Mart 2020 tarihi itibarıyla konsolide olmayan finansal tablolara ilişkin açıklama ve dipnotlar
(Para birimi: Tutarlar Bin Türk Lirası olarak ifade edilmiştir.)

II. BİLANÇONUN PASİF HESAPLARINA İLİŞKİN AÇIKLAMA VE DİPNOTLAR(devamı)

2. Alım Satım amaçlı türev finansal borçlara ilişkin bilgiler

2.1. Türev finansal yükümlülüklerle ilişkin negatif farklar tablosu

	Cari Dönem		Önceki Dönem	
	TP	YP	TP	YP
Vadeli İşlemler	-	-	-	-
Swap İşlemleri	17.120	-	-	-
Futures İşlemleri	-	-	-	-
Opsiyonlar	-	-	-	-
Diğer	-	-	-	-
Toplam	17.120	-	-	-

3. Alınan kredilere ilişkin bilgiler

3.1. Bankalar ve diğer mali kuruluşlara ilişkin bilgiler

	Cari Dönem		Önceki Dönem	
	TP	YP	TP	YP
T.C. Merkez Bankası Kredileri	-	-	-	-
Yurtiçi Banka ve Kuruluşlardan	-	-	-	-
Yurtdışı Banka, Kuruluş ve Fonlardan	-	98.163	-	59.423
Toplam	-	98.163	-	59.423

3.2. Alınan kredilerin vade ayırımına göre gösterilmesi

	Cari Dönem		Önceki Dönem	
	TP	YP	TP	YP
Kısa Vadeli	-	32.448	-	-
Orta ve Uzun Vadeli	-	65.715	-	59.423
Toplam	-	98.163	-	59.423

4. Bilançonun diğer yabancı kaynaklar kalemi, bilanço dışı taahhütler hariç bilanço toplamının %10'unu aşarsa, bunların en az %20'sini oluşturan alt hesapların isim ve tutarları

Diğer yabancı kaynaklar kalemi, bilanço toplamının %10'unu aşmamaktadır (31 Aralık 2019: Aşmamaktadır).

5. Kiralama işlemlerinden borçlara ilişkin bilgiler(net)

5.1. Finansal kiralama sözleşmelerinde kira taksitlerinin belirlenmesinde kullanılan kriterler, yenileme ve satın alma opsiyonları ile sözleşmede yer alan kısıtlamalar hususlarında Banka'ya önemli yükümlülükler getiren hükümlerle ilgili genel açıklamalar

Banka'nın finansal kiralama sözleşmesi bulunmamaktadır (31 Aralık 2019: Bulunmamaktadır).

5.2. Sözleşme değişikliklerine ve bu değişikliklerin Banka'ya getirdiği yeni yükümlülüklerle ilişkin detaylı açıklama

Banka'nın finansal kiralama sözleşmesi bulunmamaktadır (31 Aralık 2019: Bulunmamaktadır).

5.3. Kiralama işlemlerinden yükümlülüklerle ilişkin açıklamalar

Banka'nın 31 Mart 2020 tarihi itibarıyla kiralama işlemlerinden yükümlülükleri 24.188 TL'dir (31 Aralık 2019: 22.412 TL).

II. BİLANÇONUN PASİF HESAPLARINA İLİŞKİN AÇIKLAMA VE DİPNOTLAR(devamı)

5.4. Satış ve geri kiralama işlemlerinde kiracı ve kiralayanın, sözleşme koşullarını ve sözleşmenin özellikli maddelerine ilişkin açıklamalar

Cari dönemde gerçekleşen satış ve geri kiralama işlemi bulunmamaktadır (31 Aralık 2019: Bulunmamaktadır).

6. Riskten korunma amaçlı türev finansal borçlara ilişkin bilgiler

Riskten korunma amaçlı türev finansal borçlara ilişkin işlemler bulunmamaktadır (31 Aralık 2019: Bulunmamaktadır).

7. Karşılıklara ilişkin açıklamalar

7.1. Genel karşılıklara ilişkin bilgiler

Banka, 31 Mart 2020 tarihi itibarıyla TFRS 9'a göre beklenen zarar karşılığı hesaplamaktadır.

Banka'nın, 31 Aralık 2019 tarihi itibarıyla TFRS 9 uygulaması öncesi hesapladığı genel karşılıklara ilişkin bilgiler de aşağıda özetlenmiştir:

	Önceki Dönem
I. Grup Kredi ve Alacaklar İçin Ayrılanlar	18.745
-Ödeme Süresi Uzatılanlar için İlave Olarak Ayrılanlar	-
II. Grup Kredi ve Alacaklar İçin Ayrılanlar	-
-Ödeme Süresi Uzatılanlar için İlave Olarak Ayrılanlar	-
Gayrinakdi Krediler İçin Ayrılanlar	16.844
Diğer	-
Toplam	35.589

7.2. Diğer karşılıklara ilişkin bilgiler

	Cari Dönem	Önceki Dönem(*)
Gayrinakdi Kredi Karşılıkları	4.159	-
Toplam	4.159	-

* TFRS 9 ile birlikte gayri nakdi krediler için ayrılan beklenen zarar karşılıkları pasifte diğer karşılıklar kalemi içerisinde yer almaktadır.

7.2.1. Muhtemel riskler için ayrılan serbest karşılıklara ilişkin bilgiler

Banka'nın muhtemel riskler için ayrılan serbest karşılıkları bulunmamaktadır (31 Aralık 2019: Bulunmamaktadır).

7.2.2. Diğer karşılıkların, karşılıklar toplamının %10'unu aşması halinde aşımaya sebep olan alt hesapların isim ve tutarları

Diğer karşılıklar, karşılıklar toplamının %10'unu aşmamaktadır (31 Aralık 2019: Aşmamaktadır).

BANK OF CHINA TURKEY A.Ş.

31 Mart 2020 tarihi itibarıyla konsolide olmayan finansal tablolara ilişkin açıklama ve dipnotlar (Para birimi: Tutarlar Bin Türk Lirası olarak ifade edilmiştir.)

II. BİLANÇONUN PASİF HESAPLARINA İLİŞKİN AÇIKLAMA VE DİPNOTLAR(devamı)

7.2.3. Çalışan haklarına ilişkin bilgiler

Cari dönem ve önceki dönem kıdem tazminatı hareket tablosu aşağıdaki gibidir;

	Cari dönem	Önceki dönem
Açılış bakiyesi, 1 Ocak	201	92
Dönem gideri	22	90
Yapılan ödemeler	-	-
Aktüertal kayıp/(kazanç)	-	19
Kapanış bakiyesi, 31 Mart	223	201

Banka, Türkiye'de mevcut iş kanunu gereğince, emeklilik nedeniyle işten ayrılan veya istifa ve kötü davranış dışındaki nedenlerle işine son verilen personele hak ettiği miktarda kıdem tazminatı ödemekle yükümlüdür. Bu tazminatlar, işten ayrılma veya çıkarılma tarihindeki ücret esas alınarak çalışılan her yıl için 30 günlük brüt ücret tutarı kadardır. 31 Mart 2020 ve 31 Aralık 2019 tarihleri itibarıyla kıdem tazminatı ödemelerinin tavanı 6.730,15 TL (tam TL)'dir.

31 Mart 2020 ve 31 Aralık 2019 tarihli finansal tablolarda Banka, kıdem tazminatını öngörülen yıllık enflasyon ve faiz oranı kullanılarak iskonto etmek suretiyle hesaplamaktadır. Kullanılan enflasyon ve faiz oranı aşağıdaki gibidir:

	Cari Dönem	Önceki Dönem
Enflasyon oranı	% 5,90	% 5,90
Faiz oranı	% 9,39	% 9,39

6.816 TL (31 Aralık 2019: 5.037 TL) tutarındaki çalışan haklarına ilişkin karşılık tutarının 402 TL'si (31 Aralık 2019: 231 TL) izin ücretleri, 6.191 TL'si ikramiye karşılığı (31 Aralık 2019: 4.605 TL) ve 223 TL'si (31 Aralık 2019: 92 TL) kıdem tazminatı karşılığından oluşmaktadır.

8. Vergi borcuna ilişkin açıklamalar

Banka'nın 31 Mart 2020 tarihi itibarıyla 15.565 TL cari dönem vergi borcu bulunmaktadır (31 Aralık 2019: 19.484 TL).

Banka'nın 78.278 TL hesaplanan kurumlar vergisinden (31 Aralık 2019: 63.703 TL) 63.703 TL peşin ödenmiş kurumlar vergisinin (31 Aralık 2019: 45.828 TL) mahsuplaşmasından sonra ödenecek 14.575 TL kurumlar vergisi tutarı bulunmaktadır (31 Aralık 2019: 17.875 TL).

8.1. Ödenecek vergilere ilişkin bilgiler

	Cari Dönem	Önceki Dönem
Ödenecek kurumlar vergisi	14.575	17.875
Menkul sermaye iradı vergisi	145	344
Gayrimenkul sermaye iradı vergisi	11	11
Banka ve sigorta Muameleleri Vergisi (BSMV)	104	454
Kambiyo muameleleri vergisi	-	-
Ödenecek katma değer vergisi	45	124
Diğer	419	463
Toplam	15.299	19.271

BANK OF CHINA TURKEY A.Ş.

31 Mart 2020 tarihi itibarıyla konsolide olmayan finansal tablolara ilişkin açıklama ve dipnotlar
(Para birimi: Tutarlar Bin Türk Lirası olarak ifade edilmiştir.)

II. BİLANÇONUN PASİF HESAPLARINA İLİŞKİN AÇIKLAMA VE DİPNOTLAR(devamı)

8.2. Primlere ilişkin bilgiler

	Cari Dönem	Önceki Dönem
Sosyal sigorta primleri-personel	113	92
Sosyal sigorta primleri-işveren	129	101
İşsizlik sigortası-personel	8	7
İşsizlik sigortası-işveren	16	13
Diğer	-	-
Toplam	266	213

8.3. Bulunması halinde ertelenmiş vergi borcuna ilişkin açıklamalar

31 Mart 2020 tarihi itibarıyla Banka'nın ertelenmiş vergi borcu bulunmamaktadır (31 Aralık 2019: Bulunmamaktadır).

9. Satış amaçlı duran varlıklara ilişkin borçlara ilişkin açıklamalar

Satış amaçlı elde tutulan ve durdurulan faaliyete ilişkin duran varlık borçları bulunmamaktadır (31 Aralık 2019: Bulunmamaktadır).

10. Sermaye benzeri kredilere ilişkin bilgiler

Sermaye benzeri kredi bulunmamaktadır (31 Aralık 2019: Bulunmamaktadır).

11. Özkaynaklara ilişkin bilgiler

11.1. Ödenmiş sermayenin gösterimi

Banka'nın ödenmiş sermayesi 31 Mart 2020 itibarıyla 1.051.230 TL'dir (31 Aralık 2019:1.051.230 TL). Sermayenin hisse senedi karşılığı bulunmamaktadır.

11.2. Ödenmiş sermaye tutarı, Banka'da kayıtlı sermaye sisteminin uygulanıp uygulanmadığı hususunun açıklanması ve bu sistem uygulanıyor ise kayıtlı sermaye tavanı

Banka kayıtlı sermaye sistemine tabi değildir.

III. NAZIM HESAPLARA İLİŞKİN AÇIKLAMA VE DİPNOTLAR**1. Nazım hesaplarda yer alan yükümlülüklerle ilişkin açıklamalar****1.1. Gayri kabili rücu nitelikteki kredi taahhütlerinin türü ve miktarı**

Banka'nın 31 Mart 2020 tarihi itibarıyla gayri kabili rücu nitelikteki kredi taahhüdü bulunmamaktadır (31 Aralık 2019: Bulunmamaktadır).

1.2. Bilanço dışı hesaplardan kaynaklanan muhtemel zararların ve taahhütlerin yapısı ve tutarı**1.2.1. Garantiler, banka aval ve kabulleri ve mali garanti yerine geçen teminatlar ve diğer akreditifler dahil gayrinakdi krediler**

	Cari Dönem	Önceki Dönem
Garantiler	1.095.551	973.594
Banka aval ve kabulleri	-	-
Akreditifler	-	-
Toplam	1.095.551	973.594

1.2.2. Kesin teminatlar, geçici teminatlar, kefaletler ve benzeri işlemler

	Cari Dönem	Önceki Dönem
Geçici Teminat Mektupları	591	16.857
Kesin Teminat Mektupları	794	794
Avans Teminat Mektupları	252.027	251.333
Gümrüklere Verilen Teminat Mektupları	-	-
Diğer Teminat Mektupları	3.206	2.899
Toplam	256.618	271.883

1.3. Gayrinakdi kredilere ilişkin açıklamalar**1.3.1. Gayrinakdi kredilerin toplam tutarı**

	Cari Dönem	Önceki Dönem
Nakit kredi teminine yönelik olarak açılan gayrinakdi krediler	1.095.551	973.594
Bir yıl veya daha az süreli asıl vadeli	-	532.968
Bir yıldan daha uzun süreli asıl vadeli	1.095.551	440.626
Diğer gayrinakdi krediler	256.618	271.883
Toplam	1.352.169	1.245.477

1.4. Gayrinakdi krediler ve cayılamaz taahhütler için ayrılan beklenen zarar karşılıklarına ilişkin bilgiler

Cari Dönem	1.Aşama	2.Aşama	3.Aşama	Toplam
Dönem Başı Karşılık	5.431	-	-	5.431
Dönem içi İlave Karşılıklar	1.815	-	-	1.815
Dönem içi Çıkanlar	(3.087)	-	-	(3.087)
Satılan Kredi	-	-	-	-
Aktiften Silinen	-	-	-	-
1.Aşamaya Transfer	-	-	-	-
2.Aşamaya Transfer	-	-	-	-
3.Aşamaya Transfer	-	-	-	-
Kur Farkı	-	-	-	-
Dönem Sonu Karşılık	4.159	-	-	4.159

III. NAZIM HESAPLARA İLİŞKİN AÇIKLAMA VE DİPNOTLAR(devamı)

2. Türev işlemlere ilişkin bilgiler

Bankalarca Kamuya Açıklanan Finansal Tablolar ile Bunlara İlişkin Açıklama ve Dipnotlar Hakkında Tebliğ'in 25'inci maddesi uyarınca hazırlanmamıştır.

3. Kredi türevlerine ve bundan dolayı maruz kalınan risklere ilişkin açıklamalar

Bankalarca Kamuya Açıklanan Finansal Tablolar ile Bunlara İlişkin Açıklama ve Dipnotlar Hakkında Tebliğ'in 25'inci maddesi uyarınca hazırlanmamıştır.

4. Koşullu borçlar ve varlıklara ilişkin açıklamalar

Bankalarca Kamuya Açıklanan Finansal Tablolar ile Bunlara İlişkin Açıklama ve Dipnotlar Hakkında Tebliğ'in 25'inci maddesi uyarınca hazırlanmamıştır.

5. Satış amaçlı duran varlık ve durdurulan faaliyetlere ilişkin nazım hesap kalemleri

Bulunmamaktadır (31 Aralık 2019: Bulunmamaktadır).

BANK OF CHINA TURKEY A.Ş.

31 Mart 2020 tarihi itibarıyla konsolide olmayan finansal tablolara ilişkin açıklama ve dipnotlar
(Para birimi: Tutarlar Bin Türk Lirası olarak ifade edilmiştir.)

IV. GELİR TABLOSUNA İLİŞKİN AÇIKLAMA VE DİPNOTLAR**1. Faiz gelirlerine ilişkin bilgiler****1.1. Kredilerden alınan faiz gelirlerine ilişkin bilgiler**

	Cari Dönem		Önceki Dönem	
	TP	YP	TP	YP
Kredilerden Alınan Faizler				
Kısa Vadeli Kredilerden	-	-	-	-
Orta ve Uzun Vadeli Kredilerden	7.724	2.911	755	2.429
Takipteki Alacaklardan Alınan Faizler	-	-	-	-
Kaynak Kul.Destekleme Fonundan Alınan Primler	-	-	-	-
Toplam	7.724	2.911	755	2.429

1.2. Bankalardan alınan faiz gelirlerine ilişkin bilgiler

	Cari Dönem		Önceki Dönem	
	TP	YP	TP	YP
T.C. Merkez Bankasından	154	-	17	61
Yurt içi bankalardan	21.988	-	55.130	-
Yurt dışı bankalardan	-	8	-	2
Yurt dışı merkez ve şubelerden	-	-	-	-
Toplam	22.142	8	55.147	63

* 2 TL tutarındaki Zorunlu Karşılıklardan Alınan Faizler, Bankalardan alınan faiz gelirlerine dahil edilmemiştir (31 Mart 2019: Bulunmamaktadır).

1.3. Menkul değerlerden alınan faizlere ilişkin bilgiler

	Cari Dönem		Önceki Dönem	
	TP	YP	TP	YP
Gerçeğe uygun değer farkı kar veya zarara yansıtılan finansal varlıklar	-	-	-	-
Gerçeğe uygun değer farkı diğer kapsamlı gelire yansıtılan finansal varlıklar	-	-	-	-
İtfa edilmiş maaliyeti üzerinden değerlendirilen finansal varlıklar	10.408	-	-	-
Toplam	10.408	-	-	-

1.4. İştirak ve bağlı ortaklıklardan alınan faiz gelirlerine ilişkin bilgiler

Banka'nın iştirak ve bağlı ortaklıklarından alınan faiz gelirleri bulunmamaktadır (31 Mart 2019: Bulunmamaktadır).

2. Verilen faiz giderlerine ilişkin bilgiler**2.1. Kullanılan kredilere verilen faizlere ilişkin bilgiler**

	Cari Dönem		Önceki Dönem	
	TP	YP	TP	YP
Bankalara	-	453	-	-
T.C. Merkez Bankasına	-	-	-	-
Yurtiçi Bankalara	-	-	-	-
Yurtdışı Bankalara	-	453	-	-
Yurtdışı Merkez ve Şubelere	-	-	-	-
Diğer Kuruluşlara	-	-	-	-
Toplam	-	453	-	-

BANK OF CHINA TURKEY A.Ş.

31 Mart 2020 tarihi itibarıyla konsolide olmayan finansal tablolara ilişkin açıklama ve dipnotlar
(Para birimi: Tutarlar Bin Türk Lirası olarak ifade edilmiştir.)

IV. GELİR TABLOSUNA İLİŞKİN AÇIKLAMA VE DİPNOTLAR(devamı)**2. Verilen faiz giderlerine ilişkin bilgiler(devamı)****2.2. İştirakler ve bağlı ortaklıklara verilen faiz giderlerine ilişkin bilgiler**

Banka'nın iştirak ve bağlı ortaklıklara verilen faiz giderleri bulunmamaktadır (31 Mart 2019: Bulunmamaktadır).

2.3. İhraç edilen menkul kıymetlere verilen faizlere ilişkin bilgiler

Cari dönemde ihraç edilen menkul kıymet ve buna ilişkin verilen faiz bulunmamaktadır (31 Mart 2019: Bulunmamaktadır).

2.4. Mevduata ödenen faizin vade yapısına göre gösterimi

Cari Dönem - 31.03.2020								
Vadeli Mevduat								
Hesap Adı	Vadesiz Mevduat	1 Aya Kadar	3 Aya Kadar	6 Aya Kadar	1 Yıla Kadar	1 Yıldan Uzun	Birikimli Mevduat	Toplam
Türk Parası								
Bankalararası Mevduat	-	-	-	-	-	-	-	-
Tasarruf Mevduatı	-	-	-	-	-	-	-	-
Resmi Mevduat	-	-	-	-	-	-	-	-
Ticari Mevduat	-	3.425	1.008	-	-	-	-	4.433
Diğer Mevduat	-	-	-	-	-	-	-	-
7 Gün İhbarlı Mevduat	-	-	-	-	-	-	-	-
Kıymetli Maden Depo	-	-	-	-	-	-	-	-
Toplam	-	3.425	1.008	-	-	-	-	4.433
Yabancı Para								
Döviz tevdiat hesabı	-	-	-	-	-	-	-	-
Bankalararası Mevduat	-	-	-	-	-	-	-	-
7 Gün İhbarlı Mevduat	-	-	-	-	-	-	-	-
Kıymetli Maden	-	-	-	-	-	-	-	-
Toplam	-	3.425	1.008	-	-	-	-	4.433
Önceki dönem - 31.03.2019								
Vadeli Mevduat								
Hesap Adı	Vadesiz Mevduat	1 Aya Kadar	3 Aya Kadar	6 Aya Kadar	1 Yıla Kadar	1 Yıldan Uzun	Birikimli Mevduat	Toplam
Türk Parası								
Bankalararası Mevduat	-	-	-	-	-	-	-	-
Tasarruf Mevduatı	-	-	-	-	-	-	-	-
Resmi Mevduat	-	-	-	-	-	-	-	-
Ticari Mevduat	-	702	-	-	-	-	-	702
Diğer Mevduat	-	-	-	-	-	-	-	-
7 Gün İhbarlı Mevduat	-	-	-	-	-	-	-	-
Kıymetli Maden Depo	-	-	-	-	-	-	-	-
Toplam	-	702	-	-	-	-	-	702
Yabancı Para								
Döviz tevdiat hesabı	-	-	-	-	-	-	-	-
Bankalararası Mevduat	-	-	-	-	-	-	-	-
7 Gün İhbarlı Mevduat	-	-	-	-	-	-	-	-
Kıymetli Maden	-	-	-	-	-	-	-	-
Toplam	-	-	-	-	-	-	-	-

BANK OF CHINA TURKEY A.Ş.

31 Mart 2020 tarihi itibarıyla konsolide olmayan finansal tablolara ilişkin açıklama ve dipnotlar
(Para birimi: Tutarlar Bin Türk Lirası olarak ifade edilmiştir.)

IV. GELİR TABLOSUNA İLİŞKİN AÇIKLAMA VE DİPNOTLAR(devamı)**2.5. Kiralama giderlerine ilişkin bilgiler**

	Cari Dönem	Önceki Dönem
Kiralama Faiz Giderleri	251	256
Toplam	251	256

3. Temettü gelirine ilişkin açıklamalar

Banka'nın cari dönemde temettü geliri bulunmamaktadır (31 Mart 2019: Bulunmamaktadır).

4. Ticari kar/zarara ilişkin açıklamalar (net)

	Cari Dönem	Önceki Dönem
Kar	105.987	90.890
Sermaye piyasası işlemleri karı	-	-
Türev finansal işlemlerden	24.429	4.983
Kambiyo işlemlerinden kar	81.558	85.907
Zarar (-)	98.630	100.035
Sermaye piyasası işlemleri zararı	-	-
Türev finansal işlemlerden	40.931	29.070
Kambiyo işlemlerinden zarar	57.699	70.965
Toplam	7.357	(9.145)

5. Diğer faaliyet gelirlerine ilişkin bilgiler

	Cari Dönem	Önceki Dönem
Geçmiş yıllar giderlerine ait düzeltme hesabı	-	32
Diğer	3	2
Toplam	3	34

6. Bankaların kredi ve diğer alacaklarına ilişkin değer düşüş karşılıkları

	Cari Dönem
Beklenen Kredi Zararı Karşılıkları	389
12 Aylık Beklenen Zarar Karşılığı (Birinci Aşama)	389
Kredi Riskinde Önemli Artış (İkinci Aşama)	-
Temerrüt (Üçüncü Aşama)	-
Menkul Değerler Değer Düşüş Karşılıkları	-
Gerçeğe Uygun Değer Farkı Kâr veya Zarara Yansıtılan FV	-
Gerçeğe Uygun Değer Farkı Diğer Kapsamlı Gelire Yansıtılan Varlıklar	-
İştirakler, Bağlı Ortaklıklar ve BKEO Değ. Değer Düşüş Karşılıkları	-
İştirakler	-
Bağlı Ortaklıklar	-
Birlikte Kontrol Edilen Ortaklıklar (İş Ortaklıkları)	-
Diğer	-
Toplam	389

BANK OF CHINA TURKEY A.Ş.

31 Mart 2020 tarihi itibarıyla konsolide olmayan finansal tablolara ilişkin açıklama ve dipnotlar
(Para birimi: Tutarlar Bin Türk Lirası olarak ifade edilmiştir.)

IV. GELİR TABLOSUNA İLİŞKİN AÇIKLAMA VE DİPNOTLAR(devamı)**6. Bankaların kredi ve diğer alacaklarına ilişkin değer düşüş karşılıkları(devamı)**

	Önceki Dönem
Özel karşılıklar	-
Tahsil imkânı sınırlı krediler için ayrılanlar	-
Tahsili şüpheli krediler için ayrılanlar	-
Zarar niteliğindeki krediler için ayrılanlar	-
Genel karşılıklar	3.507
Menkul değerler değer düşüş karşılıkları	-
Gerçeğe uygun değer farkı kâr veya zarara yansıtılan finansal varlıklar	-
Gerçeğe uygun değer farkı diğer kapsamlı gelire yansıtılan varlıklar	-
İştirakler, bağlı ortaklıklar ve birlikte kontrol edilen ortaklıklar değer düşüş karşılıkları	-
İştirakler	-
Bağlı ortaklıklar	-
Birlikte kontrol edilen ortaklıklar	-
Diğer	-
Toplam	3.507

7. Diğer faaliyet giderlerine ilişkin bilgiler

	Cari Dönem	Önceki Dönem
Kıdem Tazminatı Karşılığı	22	14
Banka Sosyal Yardım Sandığı Varlık Açıkları Karşılığı	-	-
Maddi Duran Varlık Değer Düşüş Giderleri	-	-
Maddi Duran Varlık Amortisman Giderleri	1.204	1.088
Maddi Olmayan Duran Varlık Değer Düşüş Giderleri	-	-
Şerefiye Değer Düşüş Gideri	-	-
Maddi Olmayan Duran Varlık Amortisman Giderleri	625	639
Özkaynak Yöntemi Uygulanan Ortaklık Payları Değer Düşüş Gideri	-	-
Elden Çıkarılacak Kıymetler Değer Düşüş Giderleri	-	-
Elden Çıkarılacak Kıymetler Amortisman Giderleri	-	-
Satış Amaçlı Elde Tutulan ve Durdurulan Faaliyetlere İlişkin Duran Varlıklar Değer Düşüş Giderleri	-	-
Diğer İşletme Giderleri	2.005	1.796
-TFRS 16 İstisnalarına İlişkin Kiralama Giderleri	-	16
-Bakım ve Onarım Giderleri	26	20
-Reklam ve İlan Giderleri	-	-
-Diğer Giderler	1.979	1.760
-Aktiflerin Satışından Doğan Zararlar	-	-
Vergi ve Harçlar	425	669
Diğer(*)	2.069	1.196
Toplam	6.350	5.402

(*) Diğer başlığı altında yer alan 2.069 TL'lik bakiyenin 1.757 TL'si çalışan hakları yükümlülükleri karşılığında, 231 TL'si denetim ve danışmanlık hizmetlerinden, 81 TL'si operasyonel giderlerden oluşmaktadır.

8. Sürdürülen faaliyetler ile durdurulan faaliyetler vergi öncesi kar/zarara ilişkin açıklama

31 Mart 2020 tarihi itibarıyla sürdürülen faaliyetler vergi öncesi karı 42.278 TL olarak gerçekleşmiştir (31 Mart 2019: 36.165 TL).

9. Sürdürülen faaliyetler ile durdurulan faaliyetler vergi karşılığına ilişkin açıklama

31 Mart 2020 tarihi itibarıyla sona eren döneme ilişkin vergi gideri 9.331 TL olarak gerçekleşmiştir (31 Mart 2019: 9.420 TL).

10. Sürdürülen faaliyet vergi sonrası faaliyet kar/zararına ilişkin açıklamalar

31 Mart 2020 tarihi itibarıyla sona eren döneme ilişkin vergi sonrası faaliyet karı 32.947 TL olarak gerçekleşmiştir (31 Mart 2019: 26.745 TL).

IV. GELİR TABLOSUNA İLİŞKİN AÇIKLAMA VE DİPNOTLAR(devamı)

11. Net dönem kar/zararına ilişkin açıklama

Olağan bankacılık işlemlerinden kaynaklanan faiz gelirleri 43.193 TL olarak gerçekleşmiştir (31 Mart 2019: 58.394 TL). Olağan bankacılık işlemlerinden kaynaklanan faiz giderleri ise 4.898 TL'dir (31 Mart 2019: 702 TL) Bankanın dönem net karı 32.947 TL'dir (31 Mart 2019: 26.745 TL).

Banka tarafından finansal tablo kalemlerine ilişkin olarak yapılan tahminlerde herhangi bir değişiklik bulunmamaktadır.

Azınlık paylarına ait kar ya da zarar bulunmamaktadır.

12. Gelir tablosunda yer alan diğer kalemlerin gelir tablosu toplamının %10'unu aşması halinde bu kalemlerin en az %20'sini oluşturan alt hesaplara ilişkin açıklamalar

Gelir tablosunda yer alan diğer kalemler gelir tablosu toplamının %10'unu aşmamaktadır.

BANK OF CHINA TURKEY A.Ş.

31 Mart 2020 tarihi itibarıyla konsolide olmayan finansal tablolara ilişkin açıklama ve dipnotlar
(Para birimi: Tutarlar Bin Türk Lirası olarak ifade edilmiştir.)

V. BANKA’NIN DAHİL OLDUĞU RİSK GRUBU İLE İLGİLİ AÇIKLAMALAR

1. Banka’nın dahil olduğu risk grubuna ilişkin işlemlerin hacmi, dönem sonunda sonuçlanmamış kredi mevduat işlemleri, döneme ilişkin gelir ve giderler

a) Banka’nın dahil olduğu risk grubuna ait kredilere ilişkin bilgiler

31 Mart 2020:

Banka’nın dahil olduğu risk grubu(*)	İştirak ve bağlı ortaklıklar		Banka’nın doğrudan ve dolaylı ortakları		Risk grubuna dahil olan diğer unsurlar	
	Nakdi	G.nakdi	Nakdi (**)	G.nakdi	Nakdi (**)	G.nakdi
Cari Dönem						
Krediler ve diğer alacaklar						
Dönem başı bakiyesi	-	-	8.768	271.883	-	-
Dönem sonu bakiyesi	-	-	16.200	256.618	-	-
Alınan faiz ve komisyon gelirleri	-	-	1	8.334	-	-

(*) 5411 Sayılı Bankacılık Kanunu’nun 49. maddesinin 2. fıkrasında tanımlanmıştır.

(**) Yukarıdaki tablodaki bilgiler verilen kredilerin yanında bankalardan alacakları ve vadede alınacak komisyonları da içermektedir.

31 Aralık 2019:

Banka’nın dahil olduğu risk grubu(*)	İştirak ve bağlı ortaklıklar		Banka’nın doğrudan ve dolaylı ortakları		Risk grubuna dahil olan diğer unsurlar	
	Nakdi	G.nakdi	Nakdi (**)	G.nakdi	Nakdi (**)	G.nakdi
Cari Dönem						
Krediler ve diğer alacaklar	-	-	-	-	-	-
Dönem başı bakiyesi	-	-	-	-	-	-
Dönem sonu bakiyesi	-	-	8.768	271.883	-	-
Alınan faiz ve komisyon gelirleri	-	-	2	50	-	-

(*) 5411 Sayılı Bankacılık Kanunu’nun 49. maddesinin 2. fıkrasında tanımlanmıştır.

(**) Yukarıdaki tablodaki bilgiler verilen kredilerin yanında bankalardan alacakları ve vadede alınacak komisyonları da içermektedir.

BANK OF CHINA TURKEY A.Ş.

31 Mart 2020 tarihi itibarıyla konsolide olmayan finansal tablolara ilişkin açıklama ve dipnotlar
(Para birimi: Tutarlar Bin Türk Lirası olarak ifade edilmiştir.)

VI. BANKA'NIN DAHİL OLDUĞU RİSK GRUBU İLE İLGİLİ AÇIKLAMALAR (devamı)**b) Banka'nın dahil olduğu risk grubuna ait mevduata ilişkin bilgiler**

Banka'nın dahil olduğu risk grubu(*)	İştirak ve bağlı ortaklıklar		Banka'nın doğrudan ve dolaylı ortakları		Risk grubuna dahil olan diğer unsurlar	
	Cari Dönem	Önceki Dönem	Cari Dönem	Önceki Dönem	Cari Dönem	Önceki Dönem
Mevduat(**)						
Dönem başı bakiyesi	-	-	59.424	-	-	-
Dönem sonu bakiyesi	-	-	98.163	59.424	-	-
Mevduat faiz giderleri	-	-	453	-	-	-

(*) 5411 Sayılı Bankacılık Kanunu'nun 49. maddesinin 2. fıkrasında tanımlanmıştır.

(**) Banka'nın 31 Mart 2020 ve 31 Aralık 2019 tarihleri itibarıyla dahil olduğu risk grubundan kabul ettiği mevduat bulunmamaktadır. Yukarıdaki tablodaki bilgilerin tamamı alınan kredilerden ve bunlara ödenen faizlerden oluşmaktadır.

31 Mart 2020 tarihleri itibarıyla dahil olduğu risk grubundan kabul ettiği mevduat ve buna ilişkin faiz gideri bulunmamaktadır.

c) Banka'nın dahil olduğu risk grubu ile yaptığı vadeli işlemler ile opsiyon sözleşmeleri ile benzeri diğer sözleşmelere ilişkin bilgiler

Banka'nın dahil olduğu risk grubu	İştirak ve bağlı ortaklıklar		Banka'nın doğrudan ve dolaylı ortakları		Risk grubuna dahil olan diğer unsurlar	
	Cari Dönem	Önceki Dönem	Cari Dönem	Önceki Dönem	Cari Dönem	Önceki Dönem
Gerçeğe uygun değer farkı kar veya zarara yansıtılan işlemler						
Dönem başı	-	-	564.546	604.120	-	-
Dönem sonu	-	-	515.313	564.546	-	-
Toplam kar / (zarar)	-	-	(16.502)	(24.087)	-	-
Riskten korunma amaçlı işlemler						
Dönem başı	-	-	-	-	-	-
Dönem sonu	-	-	-	-	-	-
Toplam kar / zarar	-	-	-	-	-	-

d) Banka üst yönetimine sağlanan faydalara ilişkin bilgiler

Banka üst yönetimine 31 Mart 2020 itibarıyla 719 TL (31 Mart 2019: 1.237 TL) tutarında ödeme yapılmıştır.

e) Banka'nın dahil olduğu risk grubu ile yaptığı diğer işlemler

31 Mart 2020 itibarıyla, Banka'nın dahil olduğu risk grubuna bankacılık işlemlerinden kaynaklı diğer yükümlülüğü bulunmamaktadır (31 Aralık 2019: Bulunmamaktadır).

BANK OF CHINA TURKEY A.Ş.

31 Mart 2020 tarihi itibarıyla konsolide olmayan finansal tablolara ilişkin açıklama ve dipnotlar
(Para birimi: Tutarlar Bin Türk Lirası olarak ifade edilmiştir.)

VIII. BANKA’NIN YURT İÇİ, YURT DIŐI, KIYI BANKACILIĐI BÖLGELERİNDEKİ ŐUBE VEYA İŐTİRAKLER İLE YURT DIŐI TEMSİLCİLİKLERİNE İLİŐKİN AÇIKLAMALAR

	Sayı	Çalıőan Sayısı			
Yurt ii Őube	-	43			
			BulunduĐu Őlke		
Yurt dıŐı temsilcilikler			1-		
			2-		
				Aktif Toplamı	Yasal Sermaye
Yurt dıŐı Őube			1-		
			2-		
Kıyı Bnk. Blg. Őubeler			1-		
			2-		

ALTINCI BÖLÜM
DİĞER AÇIKLAMALAR

I. BANKA'NIN FAALİYETİNE İLİŞKİN DİĞER AÇIKLAMALAR

Banka'nın faaliyetiyle ilgili olan, ancak yukarıdaki bölümlerde belirtilmeyen önemli bir husus ve gerekli görülen açıklama ve dipnotlar bulunmamaktadır.

II. BİLANÇO SONRASI HUSUSLARA İLİŞKİN AÇIKLAMA VE DİPNOTLAR:

COVID-19 salgını nedeniyle küresel piyasalardaki dengesizlikler ve risklerin artmış olması nedeniyle, söz konusu risklerin yönetilmesi ve finansal istikrarın korunmasına yönelik olarak atılan adımların ve alınan tedbirlerin etkinliğini artırmak bakımından yapılan değerlendirme sonucunda BDDK'nın 12 Nisan 2020 tarihli ve 8989 sayılı Kararı ile bankaların, yurt dışı yerleşiklerle vadede TL alım yönünde gerçekleştirecekleri işlemler için:

- Özkaynakların %10'u nispetinde belirlenmiş olan sınırlamanın, %1 olarak yeniden belirlenmesine,
- Sınırlamaya dahil edilen işlemlerin hesaplamasında kullanılan vadeye göre farklı dikkate alınma oranları uygulamasının kaldırılmasına,
- Söz konusu işlemlerin anlaşılan vadeden önce her ne sebeple olursa olsun bozulmak istenmesi, veya vadesinin uzatılmasının istenmesi durumunda Kurumun yazılı onayının alınmasına karar verilmiştir. Diğer taraftan benzer şekilde COVID-19 salgınının yol açtığı finansal risk artışının ve ekonomiye yönelik diğer risklerin yönetilmesi için atılan adımları ve alınan tedbirleri desteklemek açısından yapılan değerlendirme sonucunda, bankaların, yurt dışı yerleşiklerle vadede TL satım yönünde gerçekleştirecekleri yukarıda belirtilen işlemler için:

- Söz konusu işlem tutarları toplamının, bankaların en son hesaplanan yasal özkaynaklarına oranının hiçbir takvim gününde o vadesine 7 gün kalan işlemler için %1'i, o vadesine 30 gün kalan işlemler için %2'yi o vadesine 1 yıl kalan işlemler için %10'u geçmemesine,

- Her ne sebeple olursa olsun söz konusu işlemlerin anlaşılan vadeden önce bozulmak istenmesi, veya vadesinin uzatılmasının istenmesi durumunda Kurumun yazılı onayının alınmasına karar verilmiştir.

BDDK'nın 18 Nisan 2020 tarihli ve 24049440-010.99-E.6681 sayılı yazının incelenmesi neticesinde, 5411 sayılı Bankacılık Kanununun (Kanun) 93 üncü maddesi ile 43 üncü maddesinin ikinci fıkrası uyarınca bankaların, 1 Mayıs 2020'den başlamak üzere, haftalık bazda Aktif Rasyosunu (AR) hesaplamalarına, AR'ın her ay sonu itibarıyla, o aya ilişkin aylık ortalamasının mevduat bankaları için %100'ün, katılım bankaları için %80'in altına düşmemesine, Kanunun 148 inci maddesinin birinci fıkrasının (a) bendi uyarınca baz alınacak aykırılık oluşturan aşım tutarının, ilgili ay sonu itibarıyla AR değeri %100'ün altında olan bankalar ve %80'in altında olan katılım bankaları için, rasyoyu sırasıyla %100 ve %80 düzeyine getirecek paydaki değişim tutarı olarak hesaplanmasına, karar verilmiştir.

YEDİNCİ BÖLÜM

BAĞIMSIZ DENETİM RAPORU

I. BAĞIMSIZ DENETİM RAPORUNA İLİŞKİN OLARAK AÇIKLANMASI GEREKEN HUSUSLAR


31 Mart 2020 tarihi itibarıyla ve aynı tarihte sona eren ara döneme ait düzenlenen finansal tablolar Güney Bağımsız Denetim ve Serbest Muhasebeci Mali Müşavirlik A.Ş. tarafından bağımsız sınırlı denetime tabi tutulmuştur. Bağımsız sınırlı denetim raporu finansal tablolar ile finansal tablolara ilişkin notların başında yer almaktadır.

II. BAĞIMSIZ DENETÇİ TARAFINDAN HAZIRLANAN AÇIKLAMA VE DİPNOTLAR

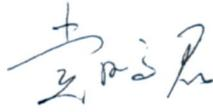
Bulunmamaktadır.

BANK OF CHINA TURKEY A.Ş.
31 Mart 2020 ARA DONEM FAALİYET RAPORUNA İLİŞKİN BEYAN

31 Mart 2020 dönemine ilişkin Bank of China Turkey A.Ş. Ara Dönem Faaliyet Raporu, Bankacılık Düzenleme ve Denetleme Kurumu tarafından yayımlanan "Bankaların Muhasebe Uygulamalarına ve Belgelerin Saklanması İlişkin Usul ve Esaslar Hakkında Yönetmelik" Madde 10, 13 ve 14 hükümleri kapsamında hazırlanmış ve ilişikte sunulmuştur.



Bin CHEN
Yönetim Kurulu
Başkanı



Pengjun DANG
Yönetim Kurulu Başkan
Yardımcısı ve
Denetim Komitesi Başkanı



Xiaoyu LIU
Yönetim Kurulu Üyesi



Ruojie LI
Yönetim Kurulu Üyesi ve
Genel Müdür



Özgür DALGIÇ
Yönetim Kurulu Üyesi ve
Denetim Komitesi Üyesi



Dalei DING
Genel Müdür
Yardımcısı



Fang LONG
Mali İşler ve Operasyonel
Kontrol Departmanı
Direktörü

SEKİZİNCİ BÖLÜM**ARA DÖNEM FAALİYET RAPORUNA İLİŞKİN AÇIKLAMALAR****I. BANKA YÖNETİM KURULU BAŞKANI VE GENEL MÜDÜRÜN ARA DÖNEM FAALİYETLERİNE İLİŞKİN DEĞERLENDİRMELERİNİ İÇEREN ARA DÖNEM FAALİYET RAPORU****A. Bank of China Turkey A.Ş. Hakkında Özet Bilgiler**

Bankanın Ticari Unvanı	Bank of China Turkey Anonim Şirketi
Ticaret Sicil Numarası	65510-5
Merkez Adresi	Esentepe Mahallesi Büyükdere Caddesi Tekfen Tower No: 209 Şişli-İstanbul
Merkez Telefon Numarası	(0 212) 260 88 88
Merkez Faks Numarası	(0 212) 279 88 66
İnternet Sitesi Adresi	www.bankofchina.com.tr
Elektronik posta adresi	contact@bankofchina.com.tr

B. Ortaklık Yapısı

5411 nolu Bankacılık Kanunu'nun nitelikli pay tanımı ve Bankaların İzne Tabi İşlemleri ile Dolaylı Pay Sahipliğine İlişkin Yönetmelik'in 13. Maddesi uyarınca Banka'nın sermayesinde söz konusu olan nitelikli pay sahipleri oranları aşağıda açıklanmıştır:

Ad Soyad/Ticari Unvanı	Pay Tutarları	Pay Oranları	Odenmiş Paylar	Odenmemiş Paylar
Bank of China Limited	1.051.229	%99,99	1.051.229	-

C. Yönetim Kurulu ve Denetim Komitesi Üyeleri

31 Mart 2020 tarihi itibarıyla Banka'nın yönetim kurulu üyeleri, denetim komitesi üyeleri ile genel müdür ve yardımcılarını aşağıda belirtilmiştir. Yönetim Kurulu üyelerinden (Genel Müdür dahil) hiçbirinin Banka'da pay sahipliği bulunmamaktadır.

Yönetim Kurulu Başkanı ve Üyeleri:

Adı Soyadı	Görevi	Göreve Atanma Tarihi	Tahsil
Bin CHEN	Yönetim Kurulu Başkanı	10 Ocak 2017	Doktora
Ruojie LI	Yönetim Kurulu Üyesi ve Genel Müdür	10 Ocak 2017	Yüksek Lisans
Xiaoyu LIU	Yönetim Kurulu Üyesi	10 Ocak 2017	Yüksek Lisans
Pengjun DANG	Yönetim Kurulu Başkan Yardımcısı ve Denetim Komitesi Üyesi	10 Ocak 2017	Yüksek Lisans
Özgür DALGIÇ	Yönetim Kurulu Üyesi	10 Ocak 2017	Yüksek Lisans

Denetim Komitesi Üyeleri:

Adı Soyadı	Görevi	Göreve Atanma Tarihi	Tahsil
Pengjun DANG	Denetim Komitesi Başkanı	4 Mayıs 2017	Yüksek Lisans
Özgür DALGIÇ	İç Sistemlerden Sorumlu Denetim Komitesi Üyesi	4 Mayıs 2017	Yüksek Lisans

Genel Müdür Yardımcıları:

Adı Soyadı	Görevi	Göreve Atanma Tarihi	Tahsil
Dalei DING	Genel Müdür Vekili ve Finansal Yönetim ve Operasyonel Kontrol, Bilgi Teknolojileri, Kredi	3 Haziran 2019	Lisans

Tahsis, İnsan Kaynakları ve İdari İşlerden
Sorumlu Genel Müdür Yardımcısı

D. Şube ve Personel Bilgisi

Bank of China Turkey A.Ş.'nin 31 Mart 2020 itibarıyla 43 adet çalışanı mevcut olup (31 Aralık 2019: 39), şubesi bulunmamaktadır. Banka Genel Müdürlük bünyesinde faaliyet göstermektedir.

E. Yönetim Kurulu Başkanı ve Genel Müdür'ün Değerlendirmeleri

Bank of China Limited ("Ana Ortak"), 2011 yılında açılan Bank of China Limited Türkiye Temsilciliği aracılığıyla Türkiye'de temsilcilik faaliyeti göstermeye başlamıştır. Bankacılık Düzenleme ve Denetleme Kurulu ("BDDK") 'nın 2 Mayıs 2016 tarih ve 6880 sayılı kararı ile birlikte Bank of China Turkey Anonim Şirketi'ne ("Banka") Türkiye'de mevduat bankası kurması için izin verilmiştir. Banka'nın BDDK'dan kuruluş iznini alarak kurulmasını müteakip BDDK'nın 1 Aralık 2017 tarih ve 7612 sayılı kararının 7 Aralık 2017 tarih ve 30263 sayılı Resmi Gazete'de yayımlanması ile Banka'ya resmi olarak faaliyet izni verilmiştir. Ana Ortağın %99,99 pay sahipliği ile Banka, 10 Ocak 2017 tarihinde İstanbul Ticaret Sicil Müdürlüğü nezdinde tescil edilerek kurulmuş ve bu husus, Banka'nın Esas Sözleşmesi ile birlikte, 17 Ocak 2017 tarihli ve 9243 sayılı Türkiye Ticaret Sicili Gazetesi'nde ilan olunmuştur.

Bankamız, 9 Mayıs 2018 tarihinde bankacılık faaliyetlerine başlamıştır.

Banka'nın toplam aktifleri 31 Mart 2020 tarihi itibarıyla 1.807.716 TL (31 Aralık 2019: 1.676.970 TL)'dir. Özkaynaklarımız 1.506.558 TL (31 Aralık 2019: 1.446.435 TL) olarak gerçekleşirken sermaye yeterlilik rasyomuz %58,89 (31 Aralık 2019:%63,32) seviyelerindedir. Banka'nın 31 Mart 2020 itibarıyla vergi sonrası dönem karı 32.947 TL (31 Mart 2019: 26.745)'dir. Bu karın büyük çoğunluğu bankalardan ve verilen kredilerden elde edilen faiz geliridir.

Hissedarlarımız ve yönetim kurulumuzun desteği ve kılavuzluğunda, Bankamızın gelecek hedeflerine müşteri memnuniyetini ön planda tutarak başarıyla ulaşacağına inanıyoruz.

I. Ekonomik gelişmeler ve bankacılık sektörüne genel bakış

2020 ilk çeyreğinde Corona virus kaygılarıyla tüm dünyada finansal piyasalarda çok ciddi dalgalanmalar görüldü. Tüm gelişen piyasa ekonomileri bu dalgalanmadan negatif anlamda etkilendi. Tüm dünya merkez bankaları mevcut durumun dünya ekonomileri üzerindeki etkilerini sınırlamak için bir dizi önlem paketi devreye aldı; olağanüstü toplantılarla faiz indirimlerine gitti. Mali tarafta ise, nerdeyse tüm ülke yönetimleri, önlem paketleriyle virüsün gerek macroekonomiye gerekse de hanehalkına olan etkilerini azaltmaya çalıştı.

Türk finansal varlıkları da bu çalkantıdan çok ciddi etkilendi. 3. Çeyrek itibarıyla Türk varlıklarından yabancı çıkışı 6 milyar doların üzerine geldi. Türk Lirası yaklaşık ABD Dolarına karşı 10% değer kaybıyla 6.70 seviyesine yükseldi. Merkez Bankası Mart ayında planlanan toplantı tarihini beklemeden olağanüstü toplantıyla politika faizini 100 baz puan indirdi. Bu karar, global büyüme kaygıları ve Türkiye de enflasyonun önümüzdeki süreçte izleyeceği patikaya atıfta bulunarak alındı.

Mart ayı itibarıyla Tüketici Enflasyonu 11.86% seviyesinde gerçekleşti. Aynı ay da Üretici Fiyatları Endeksi de yıllık bazda 8.50% seviyesinde gerçekleşti. Yeni Ekonomi Programı, 2020 yıl sonu enflasyon oranını %8.5 olarak tahmin etmektedir. Yeni Ekonomi Programı ayrıca 2020 yılı sene sonu cari dengenin gayrisafi milli hasıya oranının da -1.2% olacağını tahmin etmektedir.

Sektörün Kredi Mevduat oranı 2020 Mart ayı BDDK verilerine göre %109 seviyesindedir. Aynı ayda, Sektörün takipteki krediler rasyosu 5.2%; sermaye yeterlilik rasyosu ise 18% olarak gerçekleşmiştir. Toplam aktif büyüklüğü 4.71 trilyon Türk Lirası olurken, mevduat büyüklüğü 2.69 trilyon Türk Lirasıdır

BANK OF CHINA TURKEY A.Ş.**31 Mart 2020 tarihi itibarıyla konsolide olmayan finansal tablolara ilişkin açıklama ve dipnotlar**
(Para birimi: Tutarlar Bin Türk Lirası olarak ifade edilmiştir.)**II. Bank of China Turkey A.Ş. hakkında finansal bilgiler ve değerlendirmeler****Ara Döneme İlişkin Finansal Özet Bilgiler**

31 Mart 2020 tarihinde sona eren dönemde Bank of China Turkey A.Ş.'nin varlık toplamı 1.807.716 TL (31 Aralık 2019: 1.676.970) olarak gerçekleşmiştir. Dönem sonunda varlıkların %48'ini bankalar hesabı oluştururken %30'unu krediler hesabı oluşturmaktadır. Bilançonun en büyük fonlama kaynağı ise özkaynaktır.

	31.03.2020	31.12.2019
Toplam Aktifler	1.807.716	1.676.970
Nakit Değerler ve Merkez Bankası	78.542	42.859
Bankalar	862.453	677.701
Krediler	548.447	568.012
İtfa Edilmiş Maliyeti ile Ölçülen Finansal Varlıklar	272.362	329.421
Diğer Aktifler	45.912	58.977
Toplam Pasifler	1.807.716	1.676.970
Mevduat	124.592	75.685
Karşılıklar	10.975	40.626
Türev Finansal Yükümlülükler	17.120	-
Alınan krediler	98.163	59.423
Diğer Yükümlülükler	50.308	54.801
Özkaynaklar	1.506.558	1.446.435
Teminat Mektupları	256.618	271.883
Diğer Garantiler	1.095.551	973.594
Türev Finansal Araçlar	515.313	564.546
Sermaye Yeterlilik Rasyosu	58,89	63,32
Özkaynaklar/ Aktifler	83,53	86,25

	01.01.2020- 31.03.2020	01.01.2019- 31.03.2019
Net Faiz Geliri	38.044	57.436
Net Ücret ve Komisyon Gelirleri	8.537	586
Ticari Kar/Zarar	7.357	(9.145)
Faaliyet Gelirleri/ Giderleri Toplamı	53.938	48.877
Diğer Faaliyetleri Gelirleri/Giderleri Toplamı	(11.271)	(9.205)
Kredi Karşılıkları (-)	389	3.507
Net Faaliyet Karı/ (Zararı)	42.278	36.165
Vergi Karşılığı (-)	9.331	9.420
Net Dönem Karı/ (Zararı)	32.947	26.745

Kar Dağıtımına İlişkin Bilgiler

Banka'nın Olağan Genel Kurul toplantısı mücbir sebep nedeni ile yapılamadığından 2019 yılı mali tablolarına göre vergilerden sonra kalan 194.404 TL safi karı geçmiş yıllar karı hesabında beklemektedir. Olağan Genel Kurul Toplantısı yapıldıktan sonra verilecek kararlara uygun olarak dağıtılmamış karlar ve genel kanuni yedek akçeler ilgili hesaplara aktarılacaktır.